





LEXIQUE	
TERME ANGLAIS	TERME FRANÇAIS
Balance	Solde
Bet	Mise
Win	Gain
Line [x] pays [y]	Ligne [x] paie [y]
Auto spins	Parties automatiques
Quick spin	Jeu rapide
Bet settings	Réglages de la mise
Denom	Valeur d'un crédit
Bet multiplier	Multiplicateur de mise
Recall Date Bet Win Balance	Historique Date Mise Gain Solde

Ice Opals

Table de paiement

- Consultez les écrans d'aide pour voir une représentation graphique de la table de paiement.
- Dans cette représentation graphique :
[x] X BET MULTIPLIER = [x] FOIS LE MULTIPLICATEUR DE MISE
IN SEQUENCE = EN SÉQUENCE
REEL [x] = CYLINDRE [x]
ANY PURPLE = TOUT SYMBOLE MAUVE
ANY BLUE = TOUT SYMBOLE BLEU
ANY GREEN = TOUT SYMBOLE VERT
ANY 7 = TOUT SYMBOLE 7
ANY BAR = TOUT SYMBOLE BAR
ANY SYMBOL = TOUT SYMBOLE
- Tous les lots sont affichés en crédits.

Symbole 2x Wild Ice Opals

- Le symbole  est frimé et remplace les symboles 7 et Bar qui apparaissent également sur la ligne de paiement.
- Un symbole  apparaissant dans une combinaison gagnante double le lot de cette combinaison.
- Deux symboles  apparaissant dans une combinaison gagnante quadruplent le lot de cette combinaison.
- Trois symboles  apparaissant sur une ligne de paiement ne multiplient pas le lot de cette combinaison.
- Seul le lot le plus élevé de chaque combinaison gagnante est accordé.

Lots mauves-bleus-verts

- Pour accorder un lot, les combinaisons de symboles mauves, bleus et verts doivent apparaître dans l'ordre mauve-bleu-vert sur la ligne de paiement, à partir du cylindre à l'extrême gauche.







Ligne de paiement

- Consultez les écrans d'aide pour voir une représentation graphique de la ligne de paiement.

Renseignements supplémentaires

Boutons du jeu principal

 Menu	Appuyez sur ce bouton pour ouvrir ou fermer le menu de réglages et pour voir les informations sur le jeu.
 Mise	Appuyez sur ce bouton pour accéder au réglage de la mise sans ouvrir le menu.
 Jeu automatique	Appuyez sur ce bouton pour accéder aux paramètres de jeu automatique sans ouvrir le menu.
 Jouer	<p>Appuyez sur ce bouton pour commencer une partie avec la mise en vigueur.</p> <p>Vous pouvez également appuyer sur la barre d'espace, le cas échéant, pour commencer une partie avec la mise actuelle.</p> <p>Arrêt rapide : appuyez de nouveau pour arrêter rapidement les cylindres.</p>

 Accueil	Appuyez sur ce bouton pour retourner à l'accueil.
 Son	Appuyez sur ces boutons pour activer ou désactiver la sourdine.
 Réglages	Appuyez sur ce bouton pour accéder aux réglages du jeu.
 Mise	Appuyez sur ce bouton pour accéder aux réglages de la mise.
 Table de paiement/aide	Appuyez sur ce bouton pour accéder à la table de paiement et aux informations sur le jeu.
 Historique	Appuyez sur ce bouton pour consulter l'historique du jeu.

- Les symboles des combinaisons gagnantes doivent apparaître sur des cylindres adjacents, à partir du cylindre à l'extrême gauche.
- Tous les symboles des combinaisons gagnantes doivent apparaître sur des lignes actives.
- Les gains obtenus sur des lignes actives différentes sont additionnés.
- Seul le lot le plus élevé de chaque combinaison gagnante est accordé.
- Toute utilisation inappropriée et toute défectuosité annulent jeux et paiements.
- Les lots sont payés conformément à la table de paiement disponible à l'interface de jeu.
- Toute partie en cours depuis plus de 24 heures sera complétée et le lot correspondant, s'il y a lieu, sera déposé dans le compte.