




Lightning Box Keno

LEXIQUE	
TERME ANGLAIS	TERME FRANÇAIS
Continue	Continuer
Balance	Solde
Total bet	Mise totale
Bet multiplier	Multiplicateur de mise
Win	Gain
Playing [x] lines	[x] lignes en jeu
Settings	Réglages
Sound	Son
Volume	Volume
Ambient	Son d’ambiance
Autoplay	Jeu automatique
Number of Spins	Nombre de parties
Start Spins	Commencer les parties

* Certains boutons, afficheurs ou fonctionnalités pourraient ne pas apparaître.

Le jeu Lightning Box Keno est un jeu Keno avec une mise de 50 crédits. Le jeu principal comprend 80 numéros et le jeu boni comprend cinq cylindres de trois positions.
Le taux de retour théorique moyen de ce jeu varie de 96,00 % à 96,19 %.

Règles du Keno

- Engagez une mise de 50 crédits pour jouer au Keno et être admissible au jeu boni Lightning Respin.
- Sélectionnez de 3 à 10 numéros pour courir la chance de gagner des lots Keno et des gros lots.
- Vingt numéros Keno sont tirés aléatoirement et sont affichés au tableau.
- Lorsque les numéros tirés correspondent à ceux que vous avez choisis, vous gagnez des lots, selon la table de paiement Keno.
- Les lots Keno sont multipliés par la mise totale.
- Le compteur  affiche le nombre de sélections que vous avez effectuées.
- Le compteur  affiche le nombre total de numéros tirés identiques à un de vos numéros sélectionnés.
- Le compteur  affiche le nombre total de boules Éclair tirées.
- Les boules Éclair peuvent être tirées aléatoirement.
- Le tirage se termine lorsque vingt numéros ont été tirés et qu’ils sont affichés au tableau.
- Toute défectuosité annule jeux et paiements.
- Les gains sont payés conformément à la table de paiement, disponible dans les écrans d’aide du jeu.
- Toute partie en cours depuis plus de 24 heures sera annulée, et la mise correspondante sera remboursée

Symbole dispersé Boule Éclair



- Obtenez de 6 à 12 boules Éclair pour déclencher le jeu boni Lightning Respin.
- Les boules Éclair se transforment en lots et sont amassées au début du jeu boni Lightning Respin.

Symboles colossaux

- Des symboles de deux positions par deux positions ou de trois positions par trois positions se divisent en plusieurs lots et gros lots.
- Les symboles colossaux Jackpot et Éclair peuvent apparaître aléatoirement et se diviser. Par exemple, les symboles ci-dessous peuvent apparaître durant le jeu boni Lightning Respin.



Cylindres actifs

- Durant les relances, les cylindres actifs sont encadrés d'un courant électrique. Les cylindres non encadrés sont inactifs.



Jeu boni Lightning Respin

- Obtenez de six à douze boules Éclair pour déclencher le jeu boni Lightning Respin.
- Lorsque le jeu boni est déclenché, les boules Éclair se transforment en lots et sont amassées au début du jeu boni Lightning Respin.
- Un lot de 25, 50, 100, 150, 200, 250, 300, 400, 600, 800, 1 200, 2 000 ou 4 000 crédits peut être accordé avec la mise minimale.
- Tous les lots obtenus pour des combinaisons de symboles dispersés qui sont affichés correspondent à une mise d'un crédit et ont été multipliés par le multiplicateur de mise.
- Trois relances initiales sont accordées.
- D'un à cinq cylindres actifs sont sélectionnés aléatoirement pour chaque relance.
- Les symboles Éclair sont amassés uniquement s'ils apparaissent sur des cylindres actifs.
- Lorsqu'il ne reste aucune relance, les gros lots Lightning Bolt et les lots sont ajoutés au compteur de gains.
- Lorsque vous obtenez un symbole Éclair ou plus, le nombre de relances est remis à trois.
- Les symboles Éclair apparaissant sur les cylindres inactifs ne sont pas amassés et ne remettent pas le nombre de relances à trois.
- Les symboles Éclair colossaux peuvent apparaître au cours de n'importe quelle partie et se divisent en petits symboles Éclair.
- Si un symbole Éclair colossal apparaît en partie sur un cylindre actif, seuls les lots apparaissant sur les cylindres actifs sont amassés.
- Les lots de la table de paiement ne sont pas accordés durant le jeu boni Lightning Respin.
- Le jeu boni Lightning Respin se joue avec la même mise que la partie ayant déclenché le jeu boni.

Gros lot Lightning

- La valeur des gros lots est fixe. Elle n'est pas progressive et n'est pas multipliée par le multiplicateur de mise.
- Les multiplicateurs de mise les plus élevés peuvent faire augmenter vos chances de gagner un gros lot ou ils peuvent augmenter la valeur du gros lot.
- Un gros lot est accordé lorsqu'un symbole Éclair Mini, Minor, Major ou Grand apparaît au cours d'une partie qui déclenche le jeu boni Lightning Respin ou sur un cylindre actif durant le jeu boni Lightning Respin.
- Le symbole colossal Jackpot se divise en plusieurs petits symboles Éclair.
- Les gros lots Mini, Minor, Major et Grand peuvent être gagnés plus d'une fois durant chaque jeu boni Lightning Respin.









Comment jouer




- Étape 1 : Choisissez votre mise
- Étape 2 : Jouer
- Les lots de la table de paiement sont fixes et sont multipliés par le multiplicateur de mise.

Tous les détails de votre partie sont affichés dans les champs suivants.



Balance (Solde)	Affiche votre solde actuel.
Win (Gain)	Affiche le montant gagné durant la partie.
Total Bet (Mise totale)	Affiche votre mise totale.
Total Win (Gain total)	Affiche le gain total accumulé durant les parties gratuites.
Lightning Respin (Relances Lightning Respin)	Ce compteur affiche le nombre de relances restantes.

Boutons du jeu principal

<div></div> <div>Mise</div>	Appuyez sur ce bouton pour ouvrir le menu de mise totale et ajuster votre mise.
<div></div> <div>Rondes</div>	Appuyez sur ce bouton pour consulter et modifier vos options de jeu automatique. La prochaine partie de Keno commencera à la fin de la partie de Keno en cours.
<div></div> <div>Arrêter la séquence de jeu automatique</div>	Appuyez sur ce bouton pour arrêter le jeu automatique et retourner au mode de jeu régulier.
<div></div> <div>Vitesse</div>	Appuyez sur ce bouton pour réduire l’intervalle de temps entre la sélection des numéros. Augmentez la vitesse pour diminuer l’intervalle de temps.
<div></div> <div>Sélection rapide</div>	Appuyez sur ce bouton pour modifier vos sélections Keno de façon aléatoire, en conservant le même nombre de sélections. Si aucune sélection n’est effectuée, dix sélections sont effectuées par défaut.
<div></div> <div>Annuler les sélections</div>	Appuyez sur ce bouton pour annuler toutes les sélections du tableau Keno.
<div></div> <div>Jouer</div>	Appuyez sur ce bouton pour commencer une partie Keno et lancer le tirage de 20 numéros.
<div></div> <div>Arrêter/Sauter</div>	Appuyez sur ce bouton durant le jeu principal pour arrêter les cylindres. Appuyez sur ce bouton durant les parties gratuites pour arrêter les cylindres ou sauter à la partie suivante.

<div></div> <div>Menu</div>	Appuyez sur ce bouton pour consulter le menu et accéder aux onglets de la table de paiement, des options de mise, du jeu automatique, des réglages, de l'accueil et de l'encaissement.
<div></div> <div>Activer la sourdine</div>	Appuyez sur ce bouton pour mettre en sourdine les sons et les effets sonores.
<div></div> <div>Désactiver la sourdine</div>	Appuyez sur ce bouton pour désactiver la sourdine pour les sons et les effets sonores.

Boutons des paramètres

<div></div> <div>Table de paiement</div>	Appuyez sur ce bouton pour consulter les règles du jeu et la table de paiement.
<div></div> <div>Jeu automatique</div>	Appuyez sur ce bouton pour consulter les options du jeu automatique. Le jeu automatique vous permet de jouer plusieurs parties régulières consécutives.
<div></div> <div>Mise totale</div>	Appuyez sur ce bouton pour voir les options de mise offertes. La mise totale correspond au produit du multiplicateur de mise et de la valeur d'un crédit.
<div></div> <div>Réglages</div>	Appuyez sur ce bouton pour voir les différentes options sonores offertes.
<div></div> <div>Accueil</div>	Appuyez sur ce bouton pour fermer les écrans d'aide et retourner au jeu.
<div></div> <div>Encaisser</div>	Appuyez sur ce bouton pour mettre fin à la partie et retourner au menu du casino.