




LEXIQUE	
TERME ANGLAIS	TERME FRANÇAIS
Wild	Symbole frimé
Balance	Solde
Bet	Mise
Win	Gain
Quick spin	Jeu rapide
Denom	Valeur d'un crédit
Bet multiplier	Multiplicateur de mise
(History) Date, Bet, Win, Balance	(Historique) Date, Mise, Gain, Solde

El Dorado

Table de paiement

- Consultez les écrans d'aide pour voir une représentation graphique de la table de paiement.
- Dans cette représentation graphique :
IN FREE SPINS = DURANT LES PARTIES GRATUITES
WILD = SYMBOLE FRIMÉ
BONUS = SYMBOLE BONI
- Tous les lots sont affichés en crédits.
- Les gains sont multipliés par le multiplicateur de mise.
- Les symboles  et  sont frimés et remplacent tous les symboles, à l'exception du symbole .

Règles du jeu

Boni Reel Match^{MC}

- Durant des parties du jeu principal choisies aléatoirement, de deux à cinq cylindres sont sélectionnés au hasard pour se synchroniser et afficher des symboles identiques lorsqu'ils s'immobilisent.
- Le jeu boni Free Spin peut être déclenché durant le boni Reel Match.

Jeu boni Free Spin








- Le symbole Bonus est un symbole dispersé.
- Trois, quatre ou cinq symboles dispersés Bonus apparaissant sur les cylindres accordent un lot correspondant respectivement à deux, cinq ou vingt fois la mise totale en crédits en plus de six parties gratuites.
- Le lot en crédits du symbole Bonus est ajouté aux gains sur ligne.
- Le boni Reel Match est actif et se déclenche à toutes les parties gratuites.
- Les parties gratuites peuvent être redéclenchées de la même façon dont elles ont été déclenchées et accordent des lots comme décrit ci-dessus.
- Le nombre maximal de parties gratuites est de 90.
- Un ensemble de cylindres différent est utilisé durant les parties gratuites.




Lignes de paiement

- Consultez les écrans d'aide pour voir une représentation graphique des lignes de paiement.

Renseignements supplémentaires

Boutons du jeu principal

 Menu	Appuyez sur ce bouton pour ouvrir ou fermer le menu de réglages et pour voir les informations sur le jeu.
 Mise	Appuyez sur ce bouton pour accéder au réglage de la mise sans ouvrir le menu.
 Jeu automatique	Appuyez sur ce bouton pour accéder aux paramètres de jeu automatique sans ouvrir le menu.
 Jouer	Appuyez sur ce bouton pour commencer une partie avec la mise en vigueur. Vous pouvez également appuyer sur la barre d'espace, le cas échéant, pour commencer une partie avec la mise actuelle. Arrêt rapide : appuyez de nouveau pour arrêter rapidement les cylindres.
 Accueil	Appuyez sur ce bouton pour retourner à l'accueil.
 Son	Appuyez sur ces boutons pour activer ou désactiver la sourdine.
 Réglages	Appuyez sur ce bouton pour accéder aux réglages du jeu.

 <p>Mise</p>	<p>Appuyez sur ce bouton pour accéder aux réglages de la mise.</p>
 <p>Table de paiement/aide</p>	<p>Appuyez sur ce bouton pour accéder à la table de paiement et aux informations sur le jeu.</p>
 <p>Historique</p>	<p>Appuyez sur ce bouton pour consulter l'historique du jeu.</p>

- Les gains sur ligne doivent apparaître sur des cylindres adjacents, à partir du cylindre à l'extrême gauche.
- Tous les gains doivent apparaître sur des lignes actives.
- Les gains obtenus sur des lignes actives différentes sont additionnés.
- Seul le lot le plus élevé de chaque combinaison gagnante est accordé.
- Les lots sont payés conformément à la table de paiement disponible à l'interface de jeu.
- Toute partie en cours depuis plus de 24 heures sera complétée et le lot correspondant, s'il y a lieu, sera déposé dans le compte.
- Toute utilisation inappropriée et toute défectuosité annulent jeux et paiements.