





Burning Wild

LEXIQUE	
TERME ANGLAIS	TERME FRANÇAIS
Continue	Continuer
Do not show these messages	Ne plus afficher ces messages.
Menu	Menu
Lines	Lignes
Bet/Total bet/Max bet	Mise/Mise totale/Mise maximale
Auto	Jeu automatique
Bet/line	Mise sur ligne
Start	Jouer
Exit	Quitter le jeu
Full screen/Windowed	Mode fenêtre/Mode plein écran
Feature win	Gain du jeu boni
Congratulations You’ve won \${x}	Félicitations Vous avez gagné [x] \$
Credits	Solde
Please place your bet	Veuillez engager une mise
Good Luck!	Bonne chance!
Please press Start	Veuillez appuyer sur Start
Win/Winner paid \${x}	Vous gagnez [x] \$
Gamble Gamble amount [x] Gamble to win [y] Previous cards Red Black Choose Red or Black to gamble, or take the win!	Jeu boni Gamble Montant en jeu [x] Mettez le montant en jeu pour gagner [y] Cartes précédentes Rouge Noir Choisissez Rouge ou Noir pour mettre votre gain en jeu, ou encaissez votre gain!
Collect	Encaisser
Select a number of rounds Select a loss limit Stop autoplay when a single win exceeds or is equal to Please select a value	Choisissez le nombre de parties Choisissez une limite de perte Arrêter le jeu automatique lors d’un gain unique supérieur ou égal à Veuillez choisir une valeur
Press ESC to exit full screen	Appuyez sur Échap pour quitter le mode plein écran.
Paytable and Info	Table de paiement et renseignements
Deposit How much would you like to pay in? Pay in Not enough funds? Deposit now Exit	Dépôt Combien voulez-vous déposer? Déposer Fonds insuffisants? Déposer de l’argent maintenant Quitter
Settings Gambling On/Off	Réglages Jeu boni Gamble Activé/Désactivé
Replay/Replay mode	Reprise/Mode reprise
Help	Aide
Exit Game	Quitter le jeu
Connection to server lost! Reconnect Leave Waiting for server to respond	Connexion au serveur perdue. Se reconnecter Quitter En attente d’une réponse du serveur.
Sorry, there are no more funds left in your account. Please make a deposit to carry on playing. Leave	Désolé, votre solde est insuffisant. Veuillez déposer des fonds afin de continuer à jouer. Quitter



* Certains boutons, afficheurs ou fonctionnalités pourraient ne pas apparaître.

Table de paiement


- Consultez les écrans d’aide pour voir une représentation graphique de la table de paiement.
- Dans cette représentation graphique :
SCATTER = SYMBOLE DISPERSÉ
WILD = SIMBOLE FRIMÉ

- Le symbole dispersé  apparaît uniquement sur les cylindres 1, 3 et 5.
- Le symbole frimé  remplace tous les symboles, à l’exception des symboles  et .

Symboles dispersés

- Les symboles dispersés  et  accordent un lot, peu importe leur position sur les cylindres.

Symbole frimé

- Le symbole frimé  apparaît uniquement sur les cylindres 2, 3 et 4 et prend de l’expansion pour couvrir toutes les positions du cylindre où il apparaît à chaque gain.

Lignes de paiement

- Consultez les écrans d’aide pour voir une représentation graphique des lignes de paiement.

Pour commencer

- Entrez dans le lobby et choisissez une machine pour jouer.
- Cliquez sur Play Now ou sur une machine libre pour commencer à jouer.
- Ce jeu est un jeu de casino à un joueur. Les résultats des autres joueurs n’ont aucune incidence sur les vôtres.
- Les parties commencent lorsque vous engagez une mise et prennent fin lorsque vous quittez l’application.
- Dans le lobby, vous pouvez voir d’autres joueurs assis à une machine. En cliquant sur l’une de ces machines, vous assisterez au jeu en tant que spectateur et verrez les autres joueurs jouer.
- Vous ne pouvez pas influencer une partie lorsque vous êtes un spectateur.
- Veuillez choisir votre montant à ajouter à votre solde immédiatement après avoir joint un jeu.

Pour jouer

- Appuyez sur Total Bet pour choisir votre mise par partie.
- La mise minimale est de 0,05 \$ par partie.
- La mise maximale est de 100 \$ par partie.
- Appuyez sur Start pour commencer une partie.
- Chaque partie est indépendante des autres.
- Tous les résultats sont indépendants et déterminés aléatoirement.
- Lorsque vous commencez une partie, le montant de la mise est déduit de votre solde.
- À la fin d’une partie, votre gain est affiché, le cas échéant.

Lignes de paiement

- Le jeu Burning Wild comporte 5 cylindres et 5 lignes de paiement.
- Appuyez sur le bouton Paytable and Info du menu pour voir une représentation graphique des lignes de paiement.

Jeu automatique

- Appuyez sur Auto pour commencer les parties automatiques.
- Si le jeu automatique est activé, le bouton devient vert. Appuyez de nouveau sur ce bouton pour arrêter les parties automatiques.
- Le jeu automatique prend fin automatiquement lorsque votre mise totale est plus élevée que votre solde.

Gains

- Les combinaisons gagnantes et les lots sont affichés dans la table de paiement.
- La valeur des symboles affichés dans la table de paiement est dynamique et varie en fonction de la mise sélectionnée.
- Des lots sont accordés pour des combinaisons de symboles identiques, qui s’alignent de gauche à droite, sur des cylindres adjacents et sur des lignes actives.
- Seul le lot le plus élevé de chaque ligne active est accordé.
- Les symboles dispersés accordent un lot, peu importe leur position.
- Le symbole dispersé doré peut apparaître sur tous les cylindres.
- Le symbole dispersé mauve peut apparaître uniquement sur les cylindres 1, 3 et 5 (de gauche à droite, où le cylindre à l’extrême gauche est le cylindre 1 et où le cylindre à l’extrême droite est le cylindre 5).
- Seul le lot le plus élevé de chaque ligne active et de chaque combinaison de symboles dispersés est accordé.
- Les gains obtenus pour des combinaisons de symboles dispersés sont ajoutés aux gains sur ligne.
- Le symbole frimé peut apparaître uniquement sur les cylindres 2, 3 et 4 (de gauche à droite, où le cylindre à l’extrême gauche est le cylindre 1 et où le cylindre à l’extrême droite est le cylindre 5).
- Le symbole frimé prend de l’expansion uniquement lorsqu’il y a une combinaison gagnante.

Symbole boni

- Le symbole frimé remplace tous les symboles, à l’exception des symboles frimés

Taux de retour théorique

- Le taux de retour théorique de ce jeu est de 95,18 %.
- Le taux de retour au joueur réel correspond au gain total divisé par la mise totale, sur un grand nombre de parties jouées et correspond au ratio des gains accordés sur les montants misés, exprimé sous forme de pourcentage.
- Le taux de retour au joueur peut varier grandement à la hausse ou à la baisse lorsque peu de parties sont jouées, dû à la variance statistique.

Interruption de connexion

- Dans le cas d’une interruption de connexion au réseau, le jeu reprendra au dernier état enregistré.
- Si cette partie comporte plusieurs parties (par exemple, des parties gratuites), le jeu déterminera vos gains en fonction des gains attendus.
- Toute défectuosité annule jeux et paiements.
- Les gains sont payés conformément à la table de paiement, disponible dans les écrans d’aide du jeu.
- Toute partie en cours depuis plus de 2 heures sera complétée et le lot correspondant, s’il y a lieu, sera déposé dans le compte.

Jeu boni Gamble












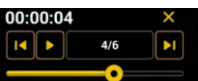
- Avec votre mise actuelle, vous pouvez mettre vos gains en jeu jusqu’à [x] fois et vous pouvez miser un montant maximal de [y] \$ durant le jeu boni Gamble.
- Le jeu boni Gamble n’est pas offert lorsque le gain est supérieur à cette somme, ni durant une séquence de jeu automatique.

Symboles

Le tableau ci-dessous décrit les symboles gagnants du jeu.

	Orange		Raisins
	Prune		Sept
	Citron		Symbole dispersé mauve
	Cerises		Symbole dispersé doré
	Cloche		Symbole frimé
	Melon		

Boutons du jeu

	Jouer – appuyez sur ce bouton pour commencer la partie avec la mise en vigueur.
	Mise totale – appuyez sur ce bouton pour consulter les options de mise offertes ou appuyez sur le + ou sur le – pour augmenter ou diminuer votre mise.
	Mise maximale – appuyez sur ce bouton pour engager la mise maximale.
	Jeu automatique – appuyez sur ce bouton pour commencer le jeu automatique. Consultez la section Game Rules pour obtenir plus de détails sur le jeu automatique.
	Nombre de lignes actives – appuyez sur ce bouton pour modifier le nombre de lignes actives. Si ce bouton est grisé, vous ne pouvez pas modifier le nombre de lignes.
	Menu – appuyez sur ce bouton pour ouvrir le menu et accéder à la table de paiement, aux options de dépôt, aux réglages, au mode reprise ou aux écrans d’aide. Voir ci-dessous pour plus de détails.
	Jeu boni Gambling Activé/Désactivé Dans les paramètres, activez ou désactivez l’option de jeu boni Gamble. Lorsqu’elle est activée, le jeu boni Gamble est déclenché lorsque vous obtenez un gain; il vous offre une chance sur deux de doubler votre gain. Obtenez plus de détails dans la section Jeu boni Gamble.
	Dans la table de paiement, appuyez sur une flèche pour naviguer d’une page à l’autre. Appuyez sur le X pour quitter les écrans d’aide.
	Quitter – Appuyez sur ce bouton pour quitter le jeu.
	Appuyez sur ces boutons pour modifier le réglage du son (son et musique, son uniquement ou son désactivé).
	Mode plein écran/Mode fenêtre
	En mode Rejouer, appuyez sur les flèches de gauche ou de droite pour sauter d’une reprise à une autre. Appuyez sur le bouton Jouer pour revoir la partie entière.

* Lorsque vous jouez sur un appareil mobile ou sur une tablette, vous pouvez changer la position des boutons en effectuant un glisser-déposer à l’endroit où vous le souhaitez.

Boutons du clavier





Barre d’espacement 	Appuyez sur la barre d’espacement pour commencer une partie, pour encaisser vos gains ou pour activer l’arrêt rapide des cylindres.
	Appuyez sur la flèche de gauche pour diminuer la mise jusqu’à la limite minimale, pour commencer le jeu boni Gamble lorsque vos gains peuvent être engagés dans un quitte ou double ou pour choisir la carte rouge durant le jeu boni Gamble.
	Appuyez sur la flèche de droite pour augmenter la mise jusqu’à la limite maximale, pour commencer le jeu boni Gamble lorsque vos gains peuvent être engagés dans un quitte ou double ou pour choisir la carte noire durant le jeu boni Gamble.
	Appuyez sur Alt pour ouvrir la table de paiement, pour naviguer d’une page à l’autre de la table de paiement ou pour fermer la table de paiement lorsque vous êtes à la dernière page.

Table de paiement et renseignements

- La table de paiement affiche la liste des symboles, des combinaisons gagnantes et des lots du jeu.
- La table de paiement est affichée sur plusieurs pages auxquelles vous pouvez accéder en utilisant les boutons Flèches.

Dépôt

- Vous pouvez renflouer votre compte en appuyant sur le bouton Deposit du Menu pour effectuer un dépôt.
- Vous pouvez utiliser le curseur pour choisir la valeur à ajouter à votre session en cours.
- Si votre solde n’est pas suffisant pour ajouter des fonds à votre session en cours, vous pouvez renflouer votre compte à partir du site Web.

Mode Rejouer

- Le mode Rejouer vous permet de revoir vos parties précédentes.
- Pour obtenir une vue d’ensemble du panneau de boutons du mode Rejouer, consultez le tableau ci-dessus.

Aide

- Appuyez sur le bouton Help pour consulter les écrans d’aide.

Quitter le jeu

- Vous pouvez quitter le jeu à la fin de chaque partie.