



LEXIQUE	
TERME ANGLAIS	TERME FRANÇAIS
Wild	Symbole frimé
Balance	Solde
Bet	Mise
Win	Gain
Settings	Réglages
Auto Spins	Jeu automatique
Quick spin	Jeu rapide
Denom	Valeur d'un crédit
Bet multiplier	Multiplicateur de mise
(History) Date, Bet, Win, Balance	(Historique) Date, Mise, Gain, Solde













Fox Trot

Table de paiement






- Consultez les écrans d'aide pour voir une représentation graphique de la table de paiement.
- Tous les lots sont affichés en crédits.
- Les gains sont multipliés par le multiplicateur de mise.
- Le symbole  est frimé et remplace tous les symboles, à l'exception du symbole .

Règles du jeu

Empilements

- Les symboles , , , , , , , , ,  et  apparaissent en empilements, couvrant jusqu'à 50 positions sur chaque cylindre.
- Les symboles des empilements sont sélectionnés aléatoirement à chaque partie.
- Les symboles frimés remplacent tous les symboles des combinaisons gagnantes, à l'exception du symbole .

Jeu boni Free Spin








- Trois symboles dispersés  ou plus apparaissant sur les cylindres accordent des parties gratuites.
- Trois symboles  accordent sept parties gratuites.
- Quatre symboles  accordent quinze parties gratuites.
- Cinq symboles  accordent vingt-cinq parties gratuites.
- Les empilements de symboles frimés  apparaissent plus souvent durant le jeu boni Free Spin.
- Le jeu boni Free Spin peut être redéclenché et accorder des parties gratuites, comme décrit plus haut.
- Le nombre maximal de parties gratuites est 93.




Lignes de paiement

- Consultez les écrans d'aide pour voir une représentation graphique des lignes de paiement.

Renseignements supplémentaires

Boutons du jeu principal

 Menu	Appuyez sur ce bouton pour ouvrir ou fermer le menu de réglages et pour voir les informations sur le jeu.
 Mise	Appuyez sur ce bouton pour accéder au réglage de la mise sans ouvrir le menu.
 Jeu automatique	Appuyez sur ce bouton pour accéder aux paramètres de jeu automatique sans ouvrir le menu.
 Jouer	Appuyez sur ce bouton pour commencer une partie avec la mise en vigueur. Vous pouvez également appuyer sur la barre d'espace, le cas échéant, pour commencer une partie avec la mise actuelle. Arrêt rapide : appuyez de nouveau pour arrêter rapidement les cylindres.
 Accueil	Appuyez sur ce bouton pour retourner à l'accueil.
 Son	Appuyez sur ces boutons pour activer ou désactiver la sourdine.
 Réglages	Appuyez sur ce bouton pour accéder aux réglages du jeu.

 <p>Mise</p>	<p>Appuyez sur ce bouton pour accéder aux réglages de la mise.</p>
 <p>Table de paiement/aide</p>	<p>Appuyez sur ce bouton pour accéder à la table de paiement et aux informations sur le jeu.</p>
 <p>Historique</p>	<p>Appuyez sur ce bouton pour consulter l'historique du jeu.</p>

- Les symboles des combinaisons gagnantes doivent apparaître sur des cylindres adjacents, à partir du cylindre à l'extrême gauche.
- Tous les gains doivent apparaître sur des lignes actives.
- Les gains obtenus sur des lignes actives différentes sont additionnés.
- Seul le lot le plus élevé de chaque combinaison gagnante est accordé.
- Les lots sont payés conformément à la table de paiement disponible à l'interface de jeu.
- Toute partie en cours depuis plus de 24 heures sera complétée et le lot correspondant, s'il y a lieu, sera déposé dans le compte.
- Toute utilisation inappropriée et toute défectuosité annulent jeux et paiements.