

# Blazin Gems

LEXIQUE	
TERME ANGLAIS	TERME FRANÇAIS
Balance	Solde
Bet	Mise
Win	Gain
Settings	Réglages
Auto spins	Parties automatiques
Quick spin	Jeu rapide
Bet settings	Réglages de la mise
Bet	Mise
Bet multiplier	Multiplicateur de mise
Denom	Valeur d’un crédit
Lines	Nombre de lignes
Recall	Historique
Date	Date
Bet	Mise
Win	Gain
Balance	Solde
Line [x] pays \$[y]	La ligne [x] rapporte [y] \$


\* Certains boutons, afficheurs ou fonctionnalités pourraient ne pas être présents.

## Table de paiement

- Consultez les écrans d’aide pour voir une représentation graphique de la table de paiement.
- Dans cette représentation graphique :  
ON PAY LINE [x] = SUR LA LIGNE DE PAIEMENT [x]  
ON PAY LINES [x] - [y] = SUR LES LIGNES DE PAIEMENT [x] À [y]  
TIER [x] = NIVEAU [x]  
MAX VALUE = VALEUR MAXIMALE  
ANY THREE MIXED = COMBINAISON DE TROIS SYMBOLES VARIÉS
- Engagez la mise maximale pour courir la chance de gagner des gros lots!
- Tous les lots sont affichés en crédits, à l’exception des lots progressifs.

## Règles du jeu

### Symboles frimés

- Les symboles  sont frimés et remplacent les symboles 7, 77, 777, Bar simple et Bar double, à l’exception des multiplicateurs, pour former des combinaisons gagnantes.

### Multiplicateurs bonis

- Les multiplicateurs multiplient les gains des combinaisons gagnantes, à l’exception des lots progressifs.
- Deux multiplicateurs ou plus apparaissant sur une ligne de paiement se multiplient entre eux et le produit multiplie le gain de la combinaison gagnante.
- Le multiplicateur total maximal est de 40.
- Le multiplicateur de 2 peut s’appliquer aux symboles 7 et Bar double.
- Le multiplicateur de 3 peut s’appliquer aux symboles 77 et Bar simple.
- Le multiplicateur de 4 peut s’appliquer au symbole Bar double.
- Le multiplicateur de 5 peut s’appliquer aux symboles 777 et Bar simple.

### Gros lots progressifs











- Les lots progressifs sont offerts uniquement lorsque la mise maximale est engagée.
- Pour accorder un gros lot, les symboles déclencheurs doivent apparaître sur une ligne active.
- Lorsque la mise maximale est engagée :
  - Trois symboles Diamant sur la ligne de paiement 9 accordent le gros lot de niveau 1.
  - Trois symboles Diamant sur les lignes de paiement 1 à 8 accordent le gros lot de niveau 2.
  - Trois symboles Rubis apparaissant sur n’importe quelle ligne de paiement accordent le gros lot de niveau 3.
  - Trois symboles Citrine apparaissant sur n’importe quelle ligne de paiement accordent le gros lot de niveau 4.
  - Trois symboles Gemme variés apparaissant sur n’importe quelle ligne de paiement accordent le gros lot de niveau 5.
- Lorsque la mise maximale n’est pas engagée, les symboles de gros lots accordent des lots fixes qui sont multipliés par le multiplicateur de mise.
  - Trois symboles Diamant sur la ligne de paiement 9 accordent un lot de 10 000 crédits.
  - Trois symboles Diamant sur les lignes de paiement 1 à 8 accordent un lot de 3 500 crédits.
  - Trois symboles Rubis apparaissant sur n’importe quelle ligne de paiement accordent un lot de 1 500 crédits.
  - Trois symboles Citrine apparaissant sur n’importe quelle ligne de paiement accordent un lot de 700 crédits.
  - Trois symboles Gemme variés apparaissant sur n’importe quelle ligne de paiement accordent un lot de 300 crédits.
- Les lots progressifs sont constitués d’un pourcentage de toutes les mises.

### Lignes de paiement

- Consultez les écrans d’aide pour voir une représentation graphique des lignes de paiement.

Renseignements supplémentaires

Boutons du jeu principal

 Menu	Appuyez sur ce bouton pour ouvrir ou fermer le menu de réglages et pour voir les informations sur le jeu.
 Mise	Appuyez sur ce bouton pour accéder au réglage de la mise sans ouvrir le menu.
 Jeu automatique	Appuyez sur ce bouton pour accéder aux paramètres de jeu automatique sans ouvrir le menu.
 Jouer	Appuyez sur ce bouton pour commencer une partie avec la mise en vigueur.  Vous pouvez également appuyer sur la barre d’espace, le cas échéant, pour commencer une partie avec la mise actuelle.  Arrêt rapide : appuyez de nouveau pour arrêter rapidement les cylindres.
 Accueil	Appuyez sur ce bouton pour retourner à l’accueil.
 Son	Appuyez sur ces boutons pour activer ou désactiver la sourdine.
 Réglages	Appuyez sur ce bouton pour accéder aux réglages du jeu.
 Mise	Appuyez sur ce bouton pour accéder aux réglages de la mise.
 Table de paiement/aide	Appuyez sur ce bouton pour accéder à la table de paiement et aux informations sur le jeu.
 Historique	Appuyez sur ce bouton pour consulter l’historique du jeu.

- Les symboles des combinaisons gagnantes doivent s’aligner sur des cylindres adjacents, à partir du cylindre à l’extrême gauche.
- Tous les symboles des combinaisons gagnantes doivent apparaître sur des lignes actives.
- Les gains obtenus sur des lignes actives différentes sont additionnés.
- Seul le lot le plus élevé de chaque combinaison gagnante est accordé.
- Les gains sont payés conformément à la table de paiement, disponible dans les écrans d’aide du jeu.
- Toute utilisation inappropriée et toute défectuosité annulent jeux et paiements.
- Toute partie en cours depuis plus de 24 heures sera complétée et le lot correspondant, s’il y a lieu, sera déposé dans le compte.