





High Seas Jackpots



LEXIQUE	
TERME ANGLAIS	TERME FRANÇAIS
Bonus Spins	Parties gratuites
Giant symbols	Symboles géants
Do not show these messages	Ne plus afficher ces messages.
Tap to continue	Touchez pour continuer
Start	Commencer
Menu	Menu
Lines	Lignes
Bet/Total bet/Max bet	Mise/Mise totale/Mise maximale
Please place your bet	Veuillez engager votre mise
Congratulations	Félicitations
Credits	Solde
Auto	Jeu automatique
Start	Jouer
Exit	Quitter le jeu
Full screen/Windowed	Mode plein écran/Mode fenêtre
Press ESC to exit full screen	Appuyez sur Échap pour quitter le mode plein écran.
Win/Winner paid [x]	Gain [x]
Congratulations, you’ve won [x] free spin	Félicitations, vous avez gagné [x] parties gratuites
Free game [x] of [y]	Partie gratuite [x] de [y]
[x] Bonus Spins remaining	[x] parties gratuites restantes
Good luck	Bonne chance
Evaluating	Évaluation du gain en cours
Mega win	Gain Mega
Epic win	Gain épique
Feature credit [x]	Le jeu boni rapporte [x]
Game Rules	Règles du jeu
Paytable and Info	Table de paiement et renseignements
Deposit	Dépôt
How much would you like to pay in?	Combien voulez-vous déposer?
Pay in	Déposer
Not enough funds?	Fonds insuffisants?
Deposit now	Déposer de l’argent maintenant
Exit	Quitter
Settings	Réglages
Gambling On/Off	Jeu boni Gamble Activé/Désactivé
Replay/Replay mode	Reprise/Mode reprise
Help	Aide
Exit Game	Quitter le jeu
Gamble	Jeu boni Gamble
Gamble amount [x]	Montant en jeu [x]
Gamble to win [y]	Mettez le montant en jeu pour gagner [y]
Previous cards	Cartes précédentes
Red	Rouge
Black	Noir
Choose Red or Black to gamble, or take the win!	Choisissez Rouge ou Noir pour mettre votre gain en jeu, ou encaissez votre gain!
Collect	Encaisser
Congratulations!	Félicitations!
You have achieved the highest possible gamble win!	Vous avez obtenu le plus haut gain possible au jeu boni Gamble!
Press Collect to take the win!	Appuyez sur Collect pour encaisser votre gain!
Select a number of rounds	Choisissez le nombre de parties
Select a loss limit	Choisissez une limite de perte
Stop autoplay when a single win exceeds or is equal to	Arrêter le jeu automatique lors d’un gain unique supérieur ou égal à
Please select a value	Veuillez choisir une valeur
Connection to server lost!	Connexion au serveur perdue.
Reconnect	Se reconnecter
Leave	Quitter
Waiting for server to respond	En attente d’une réponse du serveur.
Sorry, there are no more funds left in your account.	Désolé, votre solde est insuffisant. Veuillez déposer des fonds afin de continuer à jouer.
Please make a deposit to carry on playing.	
Leave	Quitter

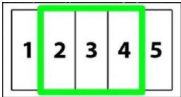
* Certains boutons, afficheurs ou fonctionnalités pourraient ne pas apparaître.

Table de paiement






- Consultez les écrans d’aide pour voir une représentation graphique de la table de paiement.
- Dans cette représentation graphique :
SCATTERED = SYMBOLE DISPERSÉ
- Le symbole  apparaît sur les cylindres 2, 3 et 4. Il prend de l’expansion et remplace tous les symboles, à l’exception des symboles  et .
- Trois, quatre ou cinq symboles dispersés  accordent cinq parties gratuites.

Jeu boni Free Games

- Trois symboles bonis ou plus déclenchent le jeu boni Free Games.
- Les parties gratuites sont jouées avec des symboles géants.
- Les parties gratuites sont jouées avec la même mise que la partie ayant déclenché le jeu boni.
- Un symbole géant  déclenche le jeu boni High Seas Jackpots.
- Un symbole géant  accorde trois parties gratuites supplémentaires.
- Un symbole géant est un gros symbole, apparaissant en entier et couvrant toutes les positions des cylindres 2, 3 et 4, comme indiqué dans le graphique ci-dessous :



Jeu boni High Seas Jackpots

- Cinq symboles  ou plus apparaissant au cours de n’importe quelle partie achetée accordent trois parties gratuites.
- Les parties gratuites sont jouées avec la même mise et le même nombre de lignes que la partie ayant déclenché le jeu boni.
- Une pièce supplémentaire ou plus apparaissant au cours d’une partie gratuite réinitialisent le nombre de parties gratuites à trois.
- Tous les lots des pièces affichées à l’écran sont payés à la fin des parties gratuites.
- Chaque pièce affiche un lot parmi les suivants : , ,  ou un lot pouvant atteindre 15 fois la mise totale.
- Les symboles Pièce apparaissant à l’écran se verrouillent jusqu’à la fin du jeu boni.
- Le gros lot  est accordé lorsque toutes les positions à l’écran comprennent un symbole Pièce.

Lignes de paiement

- Consultez les écrans d’aide pour voir une représentation graphique des lignes de paiement.

Pour commencer

- Entrez dans le lobby et choisissez un appareil pour jouer.
- Cliquez sur Play Now ou sur un appareil libre pour commencer à jouer.
- Ce jeu est un jeu de casino à un joueur. Les résultats des autres joueurs n’ont aucune incidence sur les vôtres.
- Le jeu commence lorsque vous engagez une mise et prend fin lorsque vous quittez l’application.
- Dans le lobby, vous pouvez voir d’autres joueurs assis à un appareil. En cliquant sur l’un de ces appareils, vous assisterez au jeu en tant que spectateur et verrez les autres joueurs jouer.
- Vous ne pouvez pas influencer une partie lorsque vous êtes un spectateur.
- Veuillez choisir le montant à ajouter à votre solde immédiatement après avoir joint un jeu.

Pour jouer

- Appuyez sur Total Bet pour choisir votre mise par partie.
- La mise minimale est de [x] \$ par partie.
- La mise maximale est de [x] \$ par partie.
- Appuyez sur Start pour commencer une partie.
- Chaque partie est indépendante des autres.
- Tous les résultats sont indépendants et déterminés aléatoirement.
- Lorsque vous commencez une partie, le montant de la mise est déduit de votre solde.
- Si vous avez gagné un lot, il est affiché à la fin de la partie.

Lignes de paiement

- Ce jeu comporte 5 cylindres et 20 lignes de paiement.
- Consultez les lignes de paiement dans la section Paytable & Info des écrans d’aide.

Jeu automatique

- Appuyez sur Auto pour commencer les parties automatiques.
- Si le jeu automatique est activé, le bouton devient vert. Appuyez de nouveau sur ce bouton pour arrêter les parties automatiques.
- Le jeu automatique prend fin automatiquement lorsque votre mise totale est plus élevée que votre solde.
- Le jeu automatique prend fin automatiquement lorsqu'un jeu boni est déclenché.

Gains

- Les combinaisons gagnantes et les lots sont affichés dans la table de paiement.
- Les valeurs des symboles affichées dans la table de paiement sont dynamiques et varient en fonction de la mise sélectionnée.
- Tous les symboles des combinaisons gagnantes doivent être identiques, s'aligner de gauche à droite, sur des cylindres adjacents et des lignes de paiement actives, sur des cylindres adjacents, à l'exception des symboles dispersés.
- Seul le lot le plus élevé de chaque ligne gagnante est accordé.
- Les symboles bonis et les symboles Pièce faisant partie d'une combinaison gagnante peuvent apparaître à n'importe quelle position.
- Le cylindre 1 est celui à l'extrême gauche et le 5, à l'extrême droite.
- Les gains obtenus pour des combinaisons de symboles dispersés et les gains sur ligne sont additionnés.

Symboles bonis et symboles frimés

- Les symboles frimés peuvent apparaître uniquement sur les cylindres 2, 3 et 4, où le cylindre 1 est celui à l'extrême gauche et le 5, à l'extrême droite.
- Le symbole frimé prend de l'expansion pour couvrir toutes les positions du cylindre.
- Le symbole frimé remplace tous les symboles, à l'exception du symbole boni et du symbole Pièce, pour former des combinaisons gagnantes.
- Trois symboles bonis ou plus déclenchent le jeu boni Free Games.

Taux de retour théorique

- Le taux de retour théorique de ce jeu est de 95,19 %.
- Le taux de retour au joueur réel correspond au gain total divisé par la mise totale, sur un grand nombre de parties jouées et correspond au ratio des gains accordés sur les montants misés, exprimé sous forme de pourcentage.
- Le taux de retour au joueur peut varier grandement à la hausse ou à la baisse lorsque peu de parties sont jouées, dû à la variance statistique.

Interruption de connexion

- Dans le cas d'une interruption de connexion au réseau, la partie en cours sera complétée automatiquement après un délai d'absence de deux heures, et le lot correspondant, s'il y a lieu, sera déposé dans le compte.
- Si la reconnexion est établie, vous pouvez continuer votre partie en cours.
- Cela inclut tous les paramètres, comme le nombre de lignes actives et la mise.
- Si cette partie comporte plusieurs lancers des cylindres (par exemple, des parties gratuites), le jeu déterminera vos gains en fonction des gains attendus.
- Toute défectuosité annule jeux et paiements.
- Les gains sont payés conformément à la table de paiement, disponible dans les écrans d'aide du jeu.
- Toute partie en cours depuis plus de 2 heures sera complétée et le lot correspondant, s'il y a lieu, sera déposé dans le compte.

Jeu boni Gamble

- Les gains du jeu boni Hight Seas Jackpot ne peuvent pas être mis en jeu dans le jeu boni Gamble.
- Avec votre mise actuelle, vous pouvez mettre en jeu jusqu'à [x] \$ durant le jeu boni Gamble.
- Le jeu boni Gamble n'est pas offert lorsque le gain possible est supérieur à cette somme ni durant une séquence de jeu automatique.












Symboles

- Les symboles gagnants de ce jeu sont affichés dans le tableau ci-dessous.

	Symbole boni		Symbole Pièce
	Symbole Pièce Gros lot Minor		Symbole Pièce Gros lot Major
	Symbole Pirate (frimé)		Symbole Pièce Gros lot Mini
	Symbole Cloche		Symbole Sept
	Symbole Raisins		Symbole Melon d’eau
	Symbole Orange		Symbole Prune
	Symbole Cerises		Symbole Citron

Boutons du jeu

Le tableau ci-dessous liste les boutons du jeu et décrit leurs fonctions.

 Jouer	Appuyez sur l’un de ces boutons pour commencer la partie avec la mise en vigueur.
 Mise totale	Appuyez sur ce bouton pour consulter les options de mise offertes ou appuyez sur le + ou sur le – pour augmenter ou diminuer votre mise.
 Mise maximale	Appuyez sur ce bouton pour engager la mise maximale.
 Jeu automatique	Appuyez sur ce bouton pour commencer le jeu automatique. Consultez la section Game Rules pour obtenir plus de détails sur le jeu automatique.
 Menu	Appuyez sur ce bouton pour ouvrir le menu et accéder à la table de paiement, aux options de dépôt, aux réglages, au mode Rejouer ou aux écrans d’aide. Voir ci-dessous pour plus de détails.
 Jeu boni Gambling Activé/Désactivé	Dans les réglages, activez ou désactivez l’option de jeu boni Gamble. Lorsque l’option est activée, le jeu boni Gamble est déclenché lorsque vous obtenez un gain; il vous offre une chance sur deux de doubler votre gain. Obtenez plus de détails dans la section Jeu boni Gamble.
	Dans la table de paiement, appuyez sur une flèche pour naviguer d’une page à l’autre. Appuyez sur le X pour quitter les écrans d’aide.
 Quitter	Appuyez sur ce bouton pour quitter le jeu.
	Appuyez sur ces boutons pour modifier le réglage du son (son et musique, son uniquement ou son désactivé).
	Mode plein écran/Mode fenêtre
	En mode Rejouer, appuyez sur les flèches de gauche ou de droite pour sauter d’une reprise à une autre. Appuyez sur le bouton Jouer pour revoir la partie entière.

Lorsque vous jouez sur un appareil mobile ou sur une tablette, vous pouvez changer la position des boutons en effectuant un glisser-déposer à l’endroit où vous le souhaitez.

Boutons du clavier

- Le tableau ci-dessous liste les raccourcis-clavier supportés par le jeu et décrit leurs fonctions.





	Appuyez sur la barre d’espace pour commencer une partie ou pour encaisser vos gains.
	Appuyez sur la flèche de gauche pour diminuer la mise jusqu’à la limite minimale, pour commencer le jeu boni Gamble lorsque vos gains peuvent être mis en jeu, ou pour choisir la carte rouge durant le jeu boni Gamble.
	Appuyez sur la flèche de droite pour augmenter la mise jusqu’à la limite maximale, pour commencer le jeu boni Gamble lorsque vos gains peuvent être mis en jeu, ou pour choisir la carte noire durant le jeu boni Gamble.
	Appuyez sur la touche de tabulation pour ouvrir la table de paiement, pour naviguer d’une page à l’autre de la table de paiement ou pour fermer la table de paiement lorsque vous êtes à la dernière page.

Table de paiement et renseignements

- La table de paiement affiche la liste des symboles, des combinaisons gagnantes et des lots du jeu.
- La valeur des lots affichés dans la table de paiement correspond toujours à la mise et au nombre de lignes actives en vigueur.
- La table de paiement est affichée sur plusieurs pages auxquelles vous pouvez accéder en utilisant les boutons Flèches.

Dépôt

- Vous pouvez renflouer votre solde en appuyant sur le bouton Deposit du Menu pour effectuer un dépôt.
- Vous pouvez utiliser le curseur pour choisir la valeur à ajouter à votre session en cours.
- Si votre solde n’est pas suffisant pour ajouter des fonds à votre session en cours, vous pouvez renflouer votre compte à partir du site Web.

Mode Rejouer

- Le mode Rejouer vous permet de revoir vos parties précédentes.
- Pour obtenir une vue d’ensemble du panneau de boutons du mode Rejouer, consultez le tableau ci-dessus.

Aide

- Appuyez sur le bouton Help pour consulter les écrans d’aide.

Quitter le jeu

- Vous pouvez quitter le jeu à la fin de chaque partie.