



Top O’The Money – Pots of Wealth

LEXIQUE	
TERME ANGLAIS	TERME FRANÇAIS
Wild pot	Symbole Wild Pot
Pot Luck	Symboles Pot Luck
Random Wilds	Symboles frimés aléatoires
Rainbow Pots	Symboles Rainbow Pots
Free Spins Boost	Amélioration de parties gratuites
Free Spins	Parties gratuites
Special symbols	Symboles spéciaux
Expanding reels	Cylindres qui prennent de l’expansion
Tap to continue	Touchez pour continuer
Start	Commencer
Menu	Menu
Bet/Total bet/Max bet	Mise/Mise totale/Mise maximale
Please place your bet	Veuillez engager votre mise
Credits	Solde
Info	Informations
Auto	Jeu automatique
Exit	Quitter le jeu
Full screen/Windowed	Mode plein écran/Mode fenêtre
Win/Winner paid [x]	Gain [x]
Congratulations, you’ve won [x] free spins	Félicitations, vous avez gagné [x] parties gratuites
Free game [x] of [y]	Partie gratuite [x] de [y]
Big win	Gain important
Free Spins Winnings [x]	Les parties gratuites rapportent [x]
Game Rules	Règles du jeu
Press ESC to exit full screen	Appuyez sur Échap pour quitter le mode plein écran.
Paytable and Info	Table de paiement et renseignements
Deposit	Dépôt
How much would you like to pay in?	Combien voulez-vous déposer?
Pay in	Déposer
Not enough funds?	Fonds insuffisants?
Deposit now	Déposer de l’argent maintenant
Exit	Quitter
Settings	Réglages
Gambling On/Off	Jeu boni Gamble Activé/Désactivé
Replay/Replay mode	Reprise/Mode reprise
Help	Aide
Exit Game	Quitter le jeu
Gamble	Jeu boni Gamble
Gamble amount [x]	Montant en jeu [x]
Gamble to win [y]	Mettez le montant en jeu pour gagner [y]
Previous cards	Cartes précédentes
Red	Rouge
Black	Noir
Choose Red or Black to gamble, or take the win!	Choisissez Rouge ou Noir pour mettre votre gain en jeu, ou encaissez votre gain!
Collect	Encaisser
Congratulations!	Félicitations!
You have achieved the highest possible gamble win!	Vous avez obtenu le plus haut gain possible au jeu boni Gamble!
Press Collect to take the win!	Appuyez sur Collect pour encaisser votre gain!
Connection to server lost!	Connexion au serveur perdue.
Reconnect	Se reconnecter
Leave	Quitter
Waiting for server to respond	En attente d’une réponse du serveur.
Sorry, there are no more funds left in your account.	Désolé, votre solde est insuffisant. Veuillez déposer des fonds afin de continuer à jouer.
Please make a deposit to carry on playing.	
Leave	Quitter



* Certains boutons, afficheurs ou fonctionnalités pourraient ne pas apparaître.

Table de paiement


- Consultez les écrans d’aide pour voir une représentation graphique de la table de paiement.
- Dans cette représentation graphique :
WILD SYMBOL = SYMBOLE FRIMÉ
OTHER SYMBOLS = AUTRES SYMBOLES
 HORSESHOE = SYMBOLE FER À CHEVAL
- Les symboles des combinaisons gagnantes doivent s’aligner à partir du cylindre à l’extrême gauche ou à partir du cylindre à l’extrême droite, sur des cylindres adjacents.
- Des lots sont accordés pour des combinaisons de symboles identiques.
- Tous les lots sont accordés pour des combinaisons de symboles apparaissant de gauche à droite.
- Le symbole frimé  remplace tous les symboles.

Bonis et jeux bonis


Cascades

	Toute nouvelle combinaison gagnante accorde un lot, puis les symboles gagnants explosent et de nouveaux symboles prennent leur place gratuitement. Cela se poursuit jusqu’à ce qu’aucune nouvelle combinaison gagnante ne soit formée.
	Chaque cascade allume la flèche suivante du parcours. Une cascade qui ne provoque aucun gain réinitialise le parcours.



Cylindres qui prennent de l’expansion

	Les symboles spéciaux font augmenter la taille des cylindres à une hauteur de huit positions. Quarante lignes de paiement sont actives.
---	---


Symboles Wild Pot

	Les symboles Wild Pot peuvent apparaître lorsque les cylindres ont atteint leur pleine hauteur de huit symboles. Lorsque les symboles Wild Pot peuvent apparaître, tout symbole spécial déclenche le boni Wild Pot, ce qui ajoute un empilement de symboles frimés au cylindre correspondant. Tous les gains sont payés.
---	---


Symboles Pot Luck

	À la fin d’une partie, des symboles Fer à cheval peuvent être ajoutés.
	Lorsque les symboles Fer à cheval sont ajoutés, ils se transforment en un même type de symbole régulier ou de symbole frimé. Tous les gains sont payés.








Symbole Random Wilds

	À la fin d’une partie, des symboles frimés peuvent être ajoutés. Tous les gains sont payés.
---	--

Symbole Rainbow Pots

	À la fin d’une partie, le parcours de parties gratuites peut être amélioré pour accorder des parties gratuites.
---	---

Parties gratuites

Les parties gratuites sont jouées avec la même mise et le même nombre de lignes actives que la partie ayant déclenché le jeu boni.	
	Ce symbole accorde cinq parties gratuites.
	Ce symbole accorde sept parties gratuites.
	Ce symbole accorde dix parties gratuites.
Les cylindres sont à leur pleine hauteur durant le jeu boni Free Spins.	
	Tout symbole frimé déclenche le boni Wild Pot et ajoute un empilement de symboles frimés au cylindre correspondant.
  	Les parties gratuites peuvent être redéclenchées lorsqu’une position Free Spins est allumée sur le parcours.
Les bonis Pot Luck, Random Wild et Rainbow Pot ne sont pas offerts durant le jeu boni Free Spins.	

Lignes de paiement

- Consultez les écrans d’aide pour voir une représentation graphique des lignes de paiement.

Règles du jeu

- Tous les symboles des combinaisons gagnantes doivent s’aligner de gauche à droite sur des lignes de paiement actives.
- Seul le lot le plus élevé de chaque ligne active est accordé.
- Les gains sur ligne sont additionnés.
- La table de paiement affiche toujours les lots correspondants à la mise en vigueur et au nombre de lignes actives.
- Le jeu boni Free Spins peut être redéclenché durant le jeu boni Free Spins.
- Les parties gratuites sont jouées avec la même mise et le même nombre de lignes que la partie ayant déclenché le jeu boni.
- Le symbole frimé peut apparaître sur tous les cylindres.
- Avec votre mise actuelle, vous pouvez gagner un montant maximal de [x] \$ durant le jeu boni Gamble.
- Le jeu boni Gamble n’est pas offert lorsque le gain possible est supérieur à cette somme ni durant une séquence de jeu automatique.
- La mise minimale est de 0,20 \$.
- Le taux de retour théorique est de 95,16 %.
- Tous les résultats sont indépendants et déterminés aléatoirement.
- Le taux de retour au joueur réel correspond au gain total divisé par la mise totale, sur un grand nombre de parties jouées et correspond au ratio des gains accordés sur les montants misés, exprimé sous forme de pourcentage.
- Le taux de retour au joueur peut varier grandement à la hausse ou à la baisse lorsque peu de parties sont jouées, dû à la variance statistique.
- Les choix que vous effectuez au cours d’une partie n’ont aucune incidence sur le résultat de la partie.

Pour commencer

- Entrez dans le lobby et choisissez un appareil pour jouer.
- Cliquez sur Play Now ou sur un appareil libre pour commencer à jouer.
- Ce jeu est un jeu de casino à un joueur. Les résultats des autres joueurs n’ont aucune incidence sur les vôtres.
- Les parties commencent lorsque vous engagez une mise et prennent fin lorsque vous quittez l’application.
- Dans le lobby, vous pouvez voir d’autres joueurs assis à un appareil. En cliquant sur l’un de ces appareils, vous assisterez au jeu en tant que spectateur et verrez les autres joueurs jouer.
- Vous ne pouvez pas influencer une partie lorsque vous êtes un spectateur.
- Veuillez choisir le montant à ajouter à votre solde immédiatement après avoir joint un jeu.

Pour jouer

- Appuyez sur Total Bet pour choisir votre mise par partie.
- La mise minimale est de 0,20 \$ par partie.
- La mise maximale est de 200 \$ par partie.
- Appuyez sur Start pour commencer une partie.
- Chaque partie est indépendante des autres.
- Tous les résultats sont indépendants et déterminés aléatoirement.
- Lorsque vous commencez une partie, le montant de la mise est déduit de votre solde.
- À la fin d'une partie, votre gain est affiché, le cas échéant.

Gains sur ligne

- Ce jeu comporte 5 cylindres et 40 lignes de paiement.
- Consultez la section Paytable & Info pour voir une représentation graphique des lignes de paiement.

Jeu automatique

- Appuyez sur Auto pour commencer les parties automatiques.
- Si le jeu automatique est activé, le bouton devient vert. Appuyez de nouveau sur ce bouton pour arrêter les parties automatiques.
- Le jeu automatique prend fin automatiquement lorsque votre mise totale est plus élevée que votre solde.
- Le jeu automatique prend fin automatiquement lorsqu'un jeu boni est déclenché.

Gains

- Les combinaisons gagnantes et les lots sont affichés dans la table de paiement.
- Les valeurs des symboles affichées dans la table de paiement sont dynamiques et varient en fonction de la mise sélectionnée.
- Les lots sont accordés pour des combinaisons de symboles identiques alignés de gauche à droite, sur des cylindres adjacents et sur des lignes actives.
- Seul le lot le plus élevé de chaque combinaison gagnante est accordé.
- Tous les gains sur lignes sont additionnés.

Taux de retour théorique

- Le taux de retour théorique de ce jeu est de 95,16 %.
- Le taux de retour au joueur réel correspond au gain total divisé par la mise totale, sur un grand nombre de parties jouées et correspond au ratio des gains accordés sur les montants misés, exprimé sous forme de pourcentage.
- Le taux de retour au joueur peut varier grandement à la hausse ou à la baisse lorsque peu de parties sont jouées, dû à la variance statistique.

Interruption de connexion

- Dans le cas d'une interruption de connexion au réseau, la partie en cours sera complétée automatiquement.
- Si cette partie comporte plusieurs lancers des cylindres (par exemple, des parties gratuites), le jeu déterminera vos gains en fonction des gains attendus.
- Toute défectuosité annule jeux et paiements.
- Les gains sont payés conformément à la table de paiement, disponible dans les écrans d'aide du jeu.
- Toute partie en cours depuis plus de 2 heures sera complétée et le lot correspondant, s'il y a lieu, sera déposé dans le compte.

Jeu boni Gamble

- Avec votre mise actuelle, vous pouvez gagner un montant maximal de [x] \$ durant le jeu boni Gamble.
- Le jeu boni Gamble n'est pas offert lorsque le gain possible est supérieur à cette somme ni durant une séquence de jeu automatique.

Symboles

- Les symboles gagnants de ce jeu sont affichés dans le tableau ci-dessous.

	Harpe		As
	Roi		Dame
	Valet		Dix

- Tous les symboles des combinaisons gagnantes doivent s’aligner à partir du cylindre à l’extrême gauche, sur des cylindres adjacents.
- Tous les lots sont accordés pour des combinaisons de symboles identiques.
- Tous les lots sont accordés pour des combinaisons de symboles apparaissant de gauche à droite.

Boutons du jeu

Le tableau ci-dessous liste les boutons du jeu et décrit leurs fonctions.

 Jouer	Appuyez sur ce bouton pour commencer la partie avec la mise en vigueur.
 Mise totale	Appuyez sur ce bouton pour consulter les options de mise offertes ou appuyez sur le + ou sur le – pour augmenter ou diminuer votre mise.
 Jeu automatique	Appuyez sur ce bouton pour commencer le jeu automatique. Consultez la section Game Rules pour obtenir plus de détails sur le jeu automatique.
 Menu	Appuyez sur ce bouton pour ouvrir le menu et accéder à la table de paiement, aux options de dépôt, aux réglages, au mode Rejouer ou aux écrans d’aide. Voir ci-dessous pour plus de détails.
 Jeu boni Gambling	Dans les réglages, activez ou désactivez l’option de jeu boni Gamble. Lorsque l’option est activée, le jeu boni Gamble est déclenché lorsque vous obtenez un gain; il vous offre une chance sur deux de doubler votre gain. Obtenez plus de détails dans la section Jeu boni Gamble.
	Dans la table de paiement, appuyez sur une flèche pour naviguer d’une page à l’autre. Appuyez sur le X pour quitter les écrans d’aide.
 Quitter	Appuyez sur ce bouton pour quitter le jeu.
	Appuyez sur ces boutons pour modifier le réglage du son (son et musique, son uniquement ou son désactivé).
	Mode plein écran/Mode fenêtre
	En mode Rejouer, appuyez sur les flèches de gauche ou de droite pour sauter d’une reprise à une autre. Appuyez sur le bouton Jouer pour revoir la partie entière.

Boutons du clavier

- Le tableau ci-dessous liste les raccourcis-clavier supportés par le jeu et décrit leurs fonctions.





	Appuyez sur la barre d’espace pour commencer une partie, pour encaisser vos gains ou pour activer l’arrêt rapide des cylindres.
	Appuyez sur la flèche de gauche pour diminuer la mise jusqu’à la limite minimale, pour commencer le jeu boni Gamble lorsque votre gain peut être mis en jeu, ou pour choisir la carte rouge durant le jeu boni Gamble.
	Appuyez sur la flèche de droite pour augmenter la mise jusqu’à la limite maximale, pour commencer le jeu boni Gamble lorsque votre gain peut être mis en jeu, ou pour choisir la carte noire durant le jeu boni Gamble.
	Appuyez sur la touche de tabulation pour ouvrir la table de paiement, pour naviguer d’une page à l’autre de la table de paiement ou pour fermer la table de paiement lorsque vous êtes à la dernière page.

Table de paiement et renseignements

- La table de paiement affiche la liste des symboles, des combinaisons gagnantes et des lots du jeu.
- La valeur des lots affichés dans la table de paiement correspond toujours à la mise et au nombre de lignes actives en vigueur.
- La table de paiement est affichée sur plusieurs pages auxquelles vous pouvez accéder en utilisant les boutons Flèches.

Dépôt

- Vous pouvez renflouer votre solde en appuyant sur le bouton Deposit du Menu pour effectuer un dépôt.
- Vous pouvez utiliser le curseur pour choisir la valeur à ajouter à votre session en cours.
- Si votre solde n'est pas suffisant pour ajouter des fonds à votre session en cours, vous pouvez renflouer votre compte à partir du site Web.

Mode Rejouer

- Le mode Rejouer vous permet de revoir vos parties précédentes.
- Pour obtenir une vue d'ensemble du panneau de boutons du mode Rejouer, consultez le tableau ci-dessus.

Aide

- Appuyez sur le bouton Help pour consulter les écrans d'aide.

Quitter le jeu

- Vous pouvez quitter le jeu à la fin de chaque partie.