

Toshi Video Club

| LEXIQUE | |
|--|---|
| TERME ANGLAIS | TERME FRANÇAIS |
| Multipliers Mystery multipliers of up to 100x! | Multiplicateurs Des multiplicateurs mystères pouvant atteindre 100! |
| Free Spins Multipliers are added progressively between rounds! | Parties gratuites Les multiplicateurs sont additionnés progressivement entre les parties. |
| Max win Win up to 10,000x! | Gain maximal Gagnez un lot pouvant atteindre 10 000 fois votre mise! |
| Click to continue | Cliquez pour continuer |
| Balance | Solde |
| Bet/Bet max | Mise/Mise maximale |
| Buy Bonus Free Spins \${x} Buy \${y} will be subtracted from your balance Back Ok | Achat de jeu boni Parties gratuites [x] \$ Acheter [y] \$ seront déduits de votre solde Retour Ok |
| Congratulations, you won [x] free spins. Add multipliers progressively between rounds! All wins will be multiplied by the current total in the logo. Click to continue | Félicitations, vous gagnez [x] parties gratuites. Additionnez les multiplicateurs entre les parties! Tous les gains seront multipliés par la valeur affichée au compteur. Cliquez pour continuer |
| Win/Total win | Gain/Gain total |
| Free Spins [x] | Parties gratuites [x] |
| Total win [x] [y] free spins played Click to continue | Gain total [x] [y] parties gratuites jouées Cliquez pour continuer |
| Autoplay Number of rounds Stop on special feature win Loss limit Single win limit [x]x bet No limit Custom Basic Advanced | Jeu automatique Nombre de parties Arrêter après un gain d’un jeu boni Limite de perte Limite pour un gain unique [x] fois la mise Aucune limite Personnaliser Options de base Options avancées |
| Sound Music Super Turbo Turbo History Info Home | Son Musique Mode super turbo Mode turbo Historique Info Accueil |
| Bet history If you want to see your history for a different time period please contact the operator’s customer support. Date Bet Win ID | Historique de mise Si vous souhaitez voir votre historique pour une période différente, veuillez contacter le soutien technique de votre opérateur de jeu. Date Mise Gain ID |
| Game round replay Game round details Date Currency Round ID Bet amount Win amount Result Balance before bet Balance after bet Balance after round Win multiplier Game name | Reprise de la partie Détails de la partie Date Devise ID de la partie Valeur de la mise Valeur du gain Résultat Solde avant la mise Solde après la mise Solde après la partie Multiplicateur de gain Titre du jeu |
| Big win Mega win Super mega win Epic win | Gain important Méga gain Gain super important Gain épique |
| Limit reached Max win on a single round has been reached | Limite atteinte La limite pour un gain unique a été atteinte |

* Certains boutons, afficheurs ou fonctionnalités pourraient ne pas apparaître.

Aperçu

Le jeu Toshi Video Club est le plus récent jeu de la série Pocketz, la série format de poche de Hacksaw. Le jeu comprend une grille de 5x5 et offre un gain maximal correspondant à 10 000 la mise. Ce jeu est rempli de multiplicateurs dans le jeu principal et dans le jeu boni Free Spins. Durant le jeu boni Free Spins, les multiplicateurs ne sont pas réinitialisés entre chaque partie.

Multiplicateurs

- Ce jeu comprend des symboles dispersés multiplicateurs Daruma, qui multiplient vos gains.
- Chaque symbole Daruma apparaissant sur les cylindres lorsqu’il y a au moins une ligne gagnante dévoile une valeur.
- Cette valeur est ajoutée à la valeur au compteur ou elle la multiplie.
- Après chaque partie gagnante, le gain est multiplié par le multiplicateur affiché au compteur.
- Si vous obtenez deux symboles Daruma ou plus, leurs valeurs sont appliquées au total colonne par colonne, à partir du haut vers le bas.
- Voici les symboles Daruma :

Petit Daruma



- Il dévoile une valeur de 1, 2 ou 5, qui est ajoutée au multiplicateur.

Moyen Daruma



- Il dévoile une valeur de 10, 15 ou 20, qui est ajoutée au multiplicateur.

Grand Daruma



- Il dévoile une valeur de 25, 50 ou 100, qui est ajoutée au multiplicateur.

Daruma vert



- Il dévoile une valeur de 2, 3, 4 ou 5, qui multiplie le multiplicateur.
- Au début de chaque partie du jeu principal, le multiplicateur est remis à 1.

Jeu boni Free Spins




- Obtenez au moins trois symboles dispersés Free Spins  durant le jeu principal pour déclencher le jeu boni Free Spins et obtenir dix parties gratuites.
- Durant ce jeu boni, tous les symboles multiplicateurs sont ajoutés progressivement au multiplicateur pour le reste du jeu boni.
- Après chaque partie gratuite, le gain total de la partie en cours est multiplié par le multiplicateur affiché.

Table de paiement

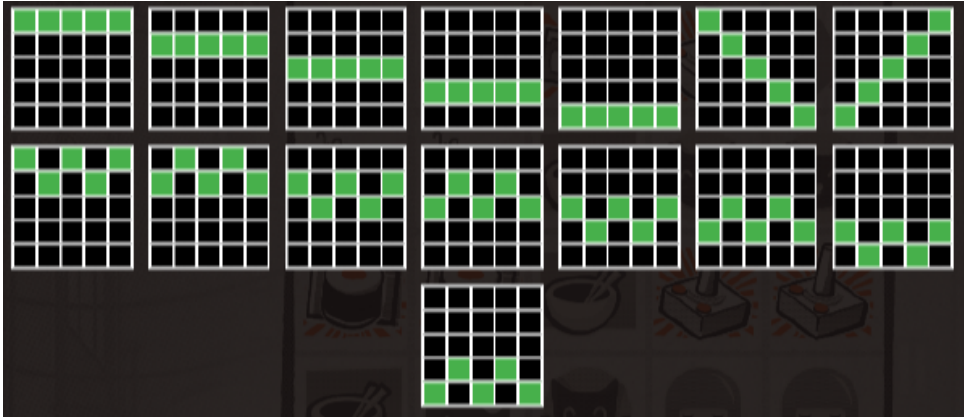
- Consultez les écrans d’aide pour voir une représentation graphique de la table de paiement.
- Les lots affichés dans la table de paiement reflètent la mise sélectionnée.
- Le taux de retour théorique de ce jeu est de 96,17 %.
- Le taux de retour théorique a été calculé en simulant 10 000 000 000 de parties.
- Le(s) tableau(x) de valeurs associées aux icônes du jeu est/sont montré(s) à titre d’exemple.
- Pour ce jeu, la probabilité de gagner le lot maximal est de 1 sur 27 777 777.

Symbole spécial

- Le symbole frimé  peut remplacer tous les symboles payants.
- Le symbole frimé  n’apparaît pas sur le cylindre 2 du jeu principal.

Façons de gagner

- Les exigences spécifiques pour l’obtention d’une combinaison gagnante dans le jeu principal sont les mêmes que celles des bonis et jeux bonis, à moins d’indication contraire.
- Chaque mise vous rend admissible à toutes les combinaisons gagnantes, à moins d’indication contraire.
- Vous gagnez lorsque des symboles apparaissent de gauche à droite, sur l’une des lignes de paiement ci-dessous, sur des cylindres adjacents, à partir du cylindre à l’extrême gauche.
- Veuillez consulter la table de paiement pour connaître le nombre de symboles requis pour gagner.



Achat du jeu boni

- Ce jeu vous offre la possibilité d’acheter le jeu boni directement à l’écran du jeu principal, en appuyant sur le bouton Buy Bonus.
- Le taux de retour théorique des parties gratuites achetées est de 96,24 %.
- Pour plus d’informations sur les jeux bonis, veuillez consulter la section en question.

Règles générales

Solde

- Votre solde en vigueur est affiché au compteur Balance. Votre solde, vos mises et vos gains sont affichés dans la devise sélectionnée.

Mise

- La mise en vigueur est affichée au compteur Bet.
- Vous pouvez modifier votre mise en cliquant sur les flèches et en sélectionnant la mise de votre choix.
- Dans ce jeu, la valeur de votre mise doit être de [x] \$ à [y] \$.
- Cette limite peut être dépassée lors de l’achat de jeux bonis.

Comment jouer

- Appuyez sur le bouton Jouer pour commencer la partie.
- Vous pouvez également commencer une partie en appuyant sur la barre d’espace du clavier.

Gain

- Les gains et les combinaisons gagnantes sont payés en fonction de la table de paiement.
- Si vous gagnez plusieurs lots en une même partie, ils s’additionnent et le gain total de la partie s’affiche au compteur Win (à droite du compteur Balance).
- Si vous gagnez des lots différents pour une même combinaison, ils seront affichés durant la présentation du gain.
- Les lots associés à chaque gain sont affichés dans la table de paiement et varient en fonction de la mise.
- Seul le lot le plus élevé de chaque façon de gagner est payé.

Gain maximal

- Le gain maximal possible de ce jeu correspond à 10 000 fois la mise en vigueur.
- Le gain maximal peut être obtenu en obtenant des combinaisons, des bonis et des jeux bonis spécifiques.

Jeu boni Free spins

- Durant les parties gratuites, le gain total de chaque partie est affiché au compteur Win, alors que le gain total du jeu boni est affiché au compteur Total Win, à côté du nombre de parties restantes.

Jeu automatique

- Le jeu automatique vous permet de jouer automatiquement un certain nombre de parties.
- Appuyez sur le bouton Autoplay et sélectionnez le nombre de parties pour commencer le jeu boni.
- Le nombre restant de parties automatiques est affiché.
- Le jeu automatique prend fin si vous appuyez sur le bouton Stop.

Réglages avancés du jeu automatique

- Les réglages avancés du jeu automatique vous permettent de sélectionner le nombre de parties automatiques, la limite de perte pour une session de jeu et la limite pour un gain unique.
- Le jeu automatique prend fin lorsque l’une des limites établies est atteinte.

Mode turbo

- Le mode Turbo peut être utilisé pour que les parties se déroulent le plus rapidement possible (il pourrait ne pas être offert par tous les opérateurs de jeu et dans certaines juridictions).
- Le mode Turbo peut être activé dans le menu.

Renseignements supplémentaires

- En complément des fonctionnalités décrites ici, le ruban en bas de l’écran affiche le solde en vigueur dans la devise choisie, le montant payé si un gain est obtenu et la valeur de la dernière mise ou de la mise en vigueur.

Partie interrompue

- En cas d’interruption, une partie commencée ayant été interrompue peut être reprise immédiatement en relançant le jeu.
- Le résultat d’une partie terminée (lorsque l’affichage du résultat a été interrompu) sera affiché de nouveau uniquement lors des parties gagnantes, mais tous les résultats du jeu sont affichés dans l’historique des parties.
- Tout montant misé lors d’une partie non terminée sera gardé en attente jusqu’à ce que vous complétiez la partie ou que la partie soit annulée en raison d’une période d’inactivité ou d’une maintenance de système.
- Si une partie non terminée est annulée, votre mise sera remboursée dans votre compte.
- Tout lot remporté durant une partie non complétée ne sera pas crédité, à moins que vous relanciez et complétiez la partie.
- Dans le cas d’une partie non complétée pour laquelle vos choix n’ont plus d’incidence, les gains seront automatiquement crédités à votre compte après un jour.
- Les erreurs externes imprévues dues au matériel, à la bande passante, aux erreurs de réseau ou autre n’auront jamais d’incidence sur vos parties.
- Vos parties seront enregistrées et vous pourrez les compléter plus tard, ou elles seront fermées et votre mise vous sera remboursée.
- Si une partie non terminée n’est pas complétée dans les trente jours, elle sera annulée et votre mise vous sera remboursée.

Historique de jeu

- Le résultat d’une partie complétée peut être consulté dans l’historique de jeu, immédiatement après avoir fermé la fenêtre de jeu.
- Les résultats des parties non terminées ne sont pas affichés dans l’historique de jeu.

Modalités

- Toute utilisation inappropriée et toute défectuosité annulent jeux et les paiements.
- Les gains sont payés conformément à la table de paiement, disponible dans les écrans d’aide du jeu.
- Toute partie en cours depuis plus de 24 heures sera complétée et le lot correspondant, s’il y a lieu, sera déposé dans le compte.
- Toute représentation visuelle d’un appareil physique (un cylindre, une roue de fortune ou autre) ne représente pas un appareil physique réel et les probabilités que celui-ci s’arrête à une position particulière sont déterminées par le générateur de nombres aléatoires du jeu, et non par le nombre de positions sur chaque appareil.