

# Juicy Riches

LEXIQUE	
TERME ANGLAIS	TERME FRANÇAIS
Tap to continue	Touchez pour continuer
Menu	Menu
Bet/Total bet/Max bet	Mise/Mise totale/Mise maximale
Credits	Solde
Auto	Jeu automatique
Please place your bet	Veuillez engager votre mise
Congratulations	Félicitations
Start	Jouer
Full screen/Windowed	Mode plein écran/Mode fenêtre
Press ESC to exit full screen	Appuyez sur Échap pour quitter le mode plein écran.
Exit	Quitter
[x] Win Ways	[x] façons de gagner
[x] Won/Winner paid [x]	Gain [x]
Last win	Dernier gain
Feature win [x]	Gain du jeu boni [x]
Congratulations	Félicitations
You have won [x]	Vous avez gagné [x]
Free Game [x] of [y]	Partie gratuite [x] de [y]
Feature Win [x]	Gain du jeu boni [x]
[x] free games played	[x] parties gratuites jouées
Good luck	Bonne chance
Big Win	Gain important
Mega win	Gain Mega
Epic win	Gain épique
Please place your bet	Veuillez engager votre mise
Maximum possible bet is already reached!	La mise maximale est atteinte!
Game Rules	Règles du jeu
Paytable and Info	Table de paiement et renseignements
Deposit	Dépôt
How much would you like to pay in?	Combien voulez-vous déposer?
Pay in	Déposer
Not enough funds?	Fonds insuffisants?
Deposit now	Déposer de l’argent maintenant
Exit	Quitter
Settings	Réglages
Gambling On/Off	Jeu boni Gamble Activé/Désactivé
Replay/Replay mode	Reprise/Mode reprise
Help	Aide
Exit Game	Quitter le jeu
Gamble	Jeu boni Gamble
Collect [x] Free Spins or Gamble [x] Free Spins	Encaisser [x] parties gratuites ou mettre en jeu [x] parties gratuites.
Change values	Modifier les valeurs
Collect	Encaisser
Congratulations!	Félicitations!
You have achieved the highest possible gamble win!	Vous avez obtenu le plus haut gain possible au jeu boni Gamble!
Press Collect to take the win!	Appuyez sur Collect pour encaisser votre gain!
Select a number of rounds	Choisissez le nombre de parties
Select a loss limit	Choisissez une limite de perte
Stop autoplay when a single win exceeds or is equal to	Arrêter le jeu automatique lors d’un gain unique supérieur ou égal à
Please select a value	Veuillez choisir une valeur
Connection to server lost!	Connexion au serveur perdue.
Reconnect	Se reconnecter
Leave	Quitter
Waiting for server to respond	En attente d’une réponse du serveur.
Sorry, there are no more funds left in your account.	Désolé, votre solde est insuffisant. Veuillez déposer des fonds afin de continuer à jouer.
Please make a deposit to carry on playing.	
Leave	Quitter

\* Certains boutons, afficheurs ou fonctionnalités pourraient ne pas apparaître.

## Pour commencer

- Entrez dans le lobby et choisissez un appareil pour jouer.
- Cliquez sur Play Now ou sur un appareil libre pour commencer à jouer.
- Ce jeu est un jeu de casino à un joueur. Les résultats des autres joueurs n’ont aucune incidence sur les vôtres.
- Le jeu commence lorsque vous engagez une mise et prend fin lorsque vous quittez l’application.
- Dans le lobby, vous pouvez voir d’autres joueurs assis à un appareil. En cliquant sur l’un de ces appareils, vous assisterez au jeu en tant que spectateur et verrez les autres joueurs jouer.
- Vous ne pouvez pas influencer une partie lorsque vous êtes un spectateur.

## Pour jouer

- Appuyez sur Total Bet pour choisir votre mise totale.
- La mise minimale est de [x] \$ par partie.
- La mise maximale est de [y] \$ par partie.
- Appuyez sur Start pour commencer une partie.
- Chaque partie est indépendante des autres.
- Tous les résultats sont indépendants et déterminés aléatoirement.
- Lorsque vous commencez une partie, le montant de la mise est déduit de votre solde.
- Si vous avez gagné un lot, il est affiché à la fin de la partie.

## Lignes de paiement

- Ce jeu comprend 5 ou 6 cylindres, et 20, 40 ou 50 lignes de paiement.
- Consultez les écrans d’aide pour voir une représentation graphique des lignes de paiement.

## Jeu automatique

- Appuyez sur Auto pour commencer les parties automatiques.
- Si le jeu automatique est activé, le bouton devient vert. Appuyez de nouveau sur ce bouton pour arrêter les parties automatiques.
- Le jeu automatique prend fin automatiquement lorsque votre mise totale est plus élevée que votre solde.
- Le jeu automatique prend fin automatiquement lorsqu’un jeu boni est déclenché.

## Gains

- Les combinaisons gagnantes et les lots sont affichés dans la table de paiement.
- Les valeurs des combinaisons de symboles affichées dans la table de paiement sont dynamiques et varient en fonction de la mise sélectionnée et du nombre de lignes actives.
- Les symboles de la première combinaison gagnante doivent s’aligner de gauche à droite.
- Les symboles des combinaisons gagnantes suivantes doivent s’aligner de gauche à droite ou de droite à gauche.
- Les symboles de la première combinaison gagnante doivent s’aligner sur des cylindres adjacents, à partir du cylindre à l’extrême gauche.
- Les symboles des combinaisons gagnantes suivantes doivent s’aligner sur des cylindres adjacents, à partir du cylindre à l’extrême gauche ou à l’extrême droite.
- Des lots sont accordés pour les combinaisons de symboles identiques apparaissant sur des cylindres adjacents et sur des lignes actives, à l’exception des symboles dispersés.
- Seul le lot le plus élevé de chaque combinaison gagnante est accordé.
- Les gains sur ligne sont additionnés.
- Les parties gratuites peuvent être redéclenchées durant les parties gratuites.
- Les parties gratuites sont jouées avec la même mise et le même nombre de lignes que la partie ayant déclenché le jeu boni.
- Le symbole frimé peut apparaître sur tous les cylindres.




## Taux de retour théorique

- Le taux de retour théorique de ce jeu est de 95,26 %.
- Le taux de retour au joueur réel correspond au gain total divisé par la mise totale, sur un grand nombre de parties jouées et correspond au ratio des gains accordés sur les montants misés, exprimé sous forme de pourcentage.
- Le taux de retour au joueur peut varier grandement à la hausse ou à la baisse lorsque peu de parties sont jouées, dû à la variance statistique.

Interruption de connexion


- Dans le cas d’une interruption de connexion au réseau, la partie en cours sera complétée automatiquement après un délai d’absence de deux heures.
- Si la reconnexion est établie, vous pouvez continuer votre partie en cours.
- Cela inclut tous les paramètres, comme le nombre de lignes actives et la mise.
- Si cette partie comporte plusieurs lancers des cylindres (par exemple, des parties gratuites), le jeu déterminera vos gains en fonction des gains attendus.
- Toute défectuosité annule jeux et paiements.
- Les gains sont payés conformément à la table de paiement, disponible dans les écrans d’aide du jeu.
- Toute partie en cours depuis plus de 2 heures sera complétée et le lot correspondant, s’il y a lieu, sera déposé dans le compte.

Symbole frimé et symboles Juicy Riches

- Le symbole frimé  peut remplacer tous les symboles, à l’exception des symboles Juicy Riches .
- Les symboles Juicy Riches  explosent et dévoilent des symboles identiques. Il peut apparaître uniquement durant les parties gratuites.

Cascades





- Lors de la première cascade de symboles, les positions en surbrillance sont actives. Les symboles doivent s’aligner de gauche à droite, sur 20 lignes de paiement.
- Tous les lots des combinaisons gagnantes sont accordés, les symboles gagnants explosent, et de nouveaux symboles tombent sur les positions vides.
- Cela se poursuit jusqu’à ce qu’aucune combinaison gagnante ne soit formée.
- Le tableau ci-dessous affiche les symboles gagnants de ce jeu.

	Chaque cascade gagnante allume la case suivante du parcours. Une cascade non gagnante réinitialise le parcours.
---	---

Parcours des flèches

- Une flèche agrandit la zone active à 6x3 et accorde des lots pour des combinaisons gagnantes dont les symboles s’alignent de gauche à droite ou de droite à gauche, sur 20 lignes de paiement.
- Deux flèches agrandissent la zone active à 6x4 et accordent des lots pour des combinaisons gagnantes dont les symboles s’alignent de gauche à droite ou de droite à gauche, sur 40 lignes de paiement.
- Trois flèches agrandissent la zone active à 6x5 et accordent des lots pour des combinaisons gagnantes dont les symboles s’alignent de gauche à droite ou de droite à gauche, sur 50 lignes de paiement.
- Quatre tuiles accordent cinq parties gratuites et ajoutent des symboles Juicy Riches.
- Cinq tuiles ajoutent des empilements de symboles Juicy Riches dans les parties gratuites.
- Six tuiles ajoutent des mégasymboles Juicy riches (de 2x2) dans les parties gratuites.
- Sept tuiles ajoutent des symboles Juicy Riches colossaux (3x2) dans les parties gratuites.

Parties gratuites

	Les symboles Juicy Riches explosent et dévoilent de nouveaux symboles. Ils peuvent apparaître uniquement durant les parties gratuites.
	Les empilements de symboles Juicy Riches explosent et dévoilent de nouveaux symboles. Ils peuvent apparaître uniquement durant les parties gratuites.
	Les mégasymboles Juicy Riches explosent et dévoilent de nouveaux symboles. Ils peuvent apparaître uniquement durant les parties gratuites.
	Les symboles colossaux Juicy Riches explosent et dévoilent de nouveaux symboles. Ils peuvent apparaître uniquement durant les parties gratuites.

- Durant les parties gratuites, un nouveau parcours de flèches est présenté. Chaque cascade gagnante allume une tuile. Une cascade non gagnante réinitialise le parcours.
- Quatre tuiles accordent quatre parties gratuites supplémentaires.
- Cinq tuiles accordent six parties gratuites supplémentaires.
- Six tuiles accordent huit parties gratuites supplémentaires.
- Sept tuiles accordent dix parties gratuites supplémentaires.
- Seule le nombre final de parties gratuites est accordé.
- Les parties gratuites sont jouées avec la même mise que la partie ayant déclenché le jeu boni.

Jeu boni Gamble

- Avec votre mise actuelle, vous pouvez mettre en jeu jusqu’à [x] \$ durant le jeu boni Gamble.
- Le jeu boni Gamble n’est pas offert après qu’un lot plus élevé a été accordé ni pendant le jeu automatique.

Symboles

	7 rouge		Raisins
	7 jaune		Prune
	Cloche		Orange
	Dollar		Citron
	Melon		Cerises
	Le symbole frimé peut remplacer tous les symboles, à l’exception des symboles Juicy Riches.		

Table de paiement

- Consultez les écrans d’aide pour voir une représentation graphique de la table de paiement.
- Tous les lots sont accordés pour des combinaisons de symboles identiques.

Lignes de paiement

- Consultez les écrans d’aide pour voir une représentation graphique des lignes de paiement.
- Dans cette représentation graphique :  
WIN LINES FOR INITIAL DROP = LIGNES DE PAIEMENT POUR LA PREMIÈRE CASCADE  
WIN LINES FOR STANDARD DROP AND ONE TILE LIT = LIGNES DE PAIEMENT POUR LES CASCADES RÉGULIÈRES AVEC UNE TUILE ALLUMÉE  
WIN LINES FOR STANDARD DROPS WITH TWO TILES LIT = LIGNES DE PAIEMENT POUR LES CASCADES RÉGULIÈRES AVEC DEUX TUILES ALLUMÉES  
WIN LINES FOR STANDARD DROPS WITH THREE OR MORE TILES LIT, PLUS FREE SPINS = LIGNES DE PAIEMENT POUR LES CASCADES RÉGULIÈRES AVEC TROIS TUILES ALLUMÉES OU PLUS, ET POUR LES PARTIES GRATUITES








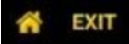


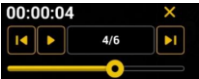
Règles

- Avec la mise en vigueur, vous pouvez mettre en jeu jusqu’à [x] \$ durant le jeu boni Gamble.
- Le jeu boni Gamble n’est pas offert lorsque le gain est supérieur à cette somme ni durant une séquence de jeu automatique.
- La mise minimale est de [x] \$.
- Le taux de retour théorique est de 95,26 %.
- Tous les résultats sont indépendants et déterminés aléatoirement.
- Le taux de retour au joueur réel correspond au gain total divisé par la mise totale, sur un grand nombre de parties jouées et correspond au ratio des gains accordés sur les montants misés, exprimé sous forme de pourcentage.
- Le taux de retour au joueur peut varier grandement à la hausse ou à la baisse lorsque peu de parties sont jouées, dû à la variance statistique.
- Toute défectuosité annule jeux et paiements.
- Les gains sont payés conformément à la table de paiement, disponible dans les écrans d’aide du jeu.

Toute partie en cours depuis plus de 2 heures sera complétée et le lot correspondant, s’il y a lieu, sera déposé dans le compte.

Boutons du jeu

Le tableau ci-dessous liste les boutons du jeu et décrit leurs fonctions.

 Jouer	Appuyez sur l’un de ces boutons pour commencer la partie avec la mise en vigueur.
 Mise totale	Appuyez sur ce bouton pour consulter les options de mise offertes ou appuyez sur le + ou sur le – pour augmenter ou diminuer votre mise.
 Jeu automatique	Appuyez sur ce bouton pour commencer le jeu automatique. Consultez la section Jeu automatique pour obtenir plus de détails sur le jeu automatique.
 Lignes de paiement	Appuyez sur ce bouton pour modifier le nombre de lignes actives. Si ce bouton est grisé, vous ne pouvez pas modifier le nombre de lignes.
 Menu	Appuyez sur ce bouton pour ouvrir le menu et accéder à la table de paiement, aux options de dépôt, aux réglages, au mode Rejouer ou aux écrans d’aide. Voir ci-dessous pour plus de détails.
 Jeu boni Gamble	Dans les réglages, vous pouvez activer ou désactiver l’option de mettre en jeu vos gains durant les parties. Le jeu boni Gamble vous offre une chance sur deux de doubler votre gain. Obtenez plus de détails dans la section Jeu boni Gamble.
	Dans la table de paiement, appuyez sur une flèche pour naviguer d’une page à l’autre. Appuyez sur le X pour quitter les écrans d’aide.
 Quitter	Appuyez sur ce bouton pour quitter le jeu.
	Appuyez sur ces boutons pour modifier le réglage du son (son et musique, son uniquement ou son désactivé).
	Mode plein écran/Mode fenêtre
	En mode Rejouer, appuyez sur les flèches de gauche ou de droite pour sauter d’une reprise à une autre. Appuyez sur le bouton Jouer pour revoir la partie entière.

Boutons du clavier

- Le tableau ci-dessous liste les raccourcis-clavier supportés par le jeu et décrit leurs fonctions.





	Appuyez sur la barre d’espace pour commencer une partie, pour encaisser vos gains ou pour activer l’arrêt rapide des cylindres.
	Appuyez sur la flèche de gauche pour diminuer la mise jusqu’à la limite minimale, pour commencer le jeu boni Gamble lorsque vos gains peuvent être mis en jeu, ou pour choisir la carte rouge durant le jeu boni Gamble.
	Appuyez sur la flèche de droite pour augmenter la mise jusqu’à la limite maximale, pour commencer le jeu boni Gamble lorsque vos gains peuvent être mis en jeu, ou pour choisir la carte noire durant le jeu boni Gamble.
	Appuyez sur la touche de tabulation pour ouvrir la table de paiement, pour naviguer d’une page à l’autre de la table de paiement ou pour fermer la table de paiement lorsque vous êtes à la dernière page.

Table de paiement et renseignements

- La table de paiement affiche la liste des symboles, des combinaisons gagnantes et des lots du jeu.
- La valeur des lots affichés dans la table de paiement correspond à la mise sélectionnée et au nombre de lignes actives.
- La table de paiement est affichée sur plusieurs pages auxquelles vous pouvez accéder en utilisant les boutons Flèches.

Mode Rejouer

- Le mode Rejouer vous permet de revoir vos parties précédentes.
- Pour obtenir une vue d’ensemble du panneau de boutons du mode Rejouer, consultez le tableau ci-dessus.

Aide

- Appuyez sur le bouton Help pour consulter les écrans d’aide.

Quitter le jeu

- Vous pouvez quitter le jeu à la fin de chaque partie.