

Super Jackpot Wild Gems

LEXIQUE	
TERME ANGLAIS	TERME FRANÇAIS
Balance	Solde
Bet	Mise
Win	Gain
Settings	Réglages
Auto spins	Parties automatiques
Quick spin	Jeu rapide
Language English/Spanish/French	Langue Anglais/Espagnol/Français
Bet Max Lines for Top Jackpot!	Activez le nombre de lignes maximal pour courir la chance de gagner le gros lot le plus élevé!
Bet settings	Réglages de la mise
Bet	Mise
Denom	Valeur d'un crédit
Lines	Nombre de lignes
Recall	Historique
Date	Date
Bet	Mise
Win	Gain
Balance	Solde
Line [x] pays \$[y]	La ligne [x] rapporte [y] \$
Auto spin	Jeu automatique
Jackpot	Gros lot
Winner	Gagnant
[x] free spins awarded with more Total bonus won [y]	Vous gagnez [x] parties gratuites avec plus de Gain boni total [y]
Play to start	Appuyez sur Play pour commencer
Spins [x] of [y]	Partie [x] de [y]
Bonus pays [x]	Le jeu boni rapporte [x]
Total bonus won \$[x]	Gain total du jeu boni [x] \$

* Certains boutons, afficheurs ou fonctionnalités pourraient ne pas être présents.

Table de paiement

- Consultez les écrans d'aide pour voir une représentation graphique de la table de paiement.
- Dans cette représentation graphique :
ON PAY LINE [x] = SUR LA LIGNE DE PAIEMENT [x]
MAX VALUE : \$[x] = VALEUR MAXIMALE : [x] \$
ON PAY LINES [x] - [y] = SUR LES LIGNES DE PAIEMENT [x] À [y]
ANY THREE MIXED = TROIS SYMBOLES VARIÉS
- Engagez une mise sur le nombre maximal de lignes pour courir la chance de gagner le gros lot le plus élevé.
- Tous les lots sont affichés en crédits, à l'exception des lots progressifs.

Table de paiement des lots progressifs

- Consultez les écrans d'aide pour voir une représentation graphique de la table de paiement des lots progressifs.
- Dans cette représentation graphique :
LINE [x] x [z] = LIGNE [X] EST MULTIPLIÉE PAR [z]
LINE [x] - [y] x [z] = LES LIGNES [x] À [y] SONT MULTIPLIÉES PAR [z]
ANY [x] = TOUTE COMBINAISON DE [x] SYMBOLES

Symboles spéciaux

- Les symboles Diamant (bleu), Rubis (rouge) et Améthyste (mauve) sont frimés et remplacent les symboles 7 et Bar apparaissant sur la même ligne de paiement.
- Les symboles Diamant, Rubis et Améthyste ne remplacent pas les symboles multiplicateurs.
- Seul le lot le plus élevé de chaque combinaison gagnante est accordé.

Super Gros lot progressif

- Lorsque trois symboles frimés Gemme apparaissent sur une ligne de paiement active, le gros lot progressif du niveau correspondant est accordé.
- Consultez la table de paiement des gros lots progressif pour obtenir la valeur des gros lots.
- Le gros lot progressif le plus élevé peut être accordé uniquement lorsque la mise maximale est engagée.

Symboles multiplicateurs










- Certains symboles Bar ou 7 affichent des multiplicateurs de 2, 3, 4 ou 5.
- Les multiplicateurs multiplient les gains, à l'exception des gros lots progressifs.
- Deux multiplicateurs ou plus apparaissant sur la même ligne de paiement multiplient le gain.
- Le multiplicateur maximal d'un gain est 40.
- Le multiplicateur de 2 peut être affiché sur les symboles 7 et Bar double.
- Le multiplicateur de 3 peut être affiché sur les symboles Bar simple et 77.
- Le multiplicateur de 4 peut être affiché sur les symboles Bar double.
- Le multiplicateur de 5 peut être affiché sur les symboles 777 et Bar simple.
- Les gros lots progressifs sont financés par un pourcentage de toutes les mises.

Lignes de paiement

- Consultez les écrans d'aide pour voir une représentation graphique des lignes de paiement.

Renseignements supplémentaires

Boutons du jeu principal

 Menu	Appuyez sur ce bouton pour ouvrir ou fermer le menu des réglages et pour voir les informations sur le jeu.
 Mise	Appuyez sur ce bouton pour accéder aux réglages de la mise sans ouvrir le menu.
 Jeu automatique	Appuyez sur ce bouton pour accéder aux réglages de jeu automatique sans ouvrir le menu.
 Accueil	Appuyez sur ce bouton pour retourner à l'accueil.
 Son	Appuyez sur ces boutons pour activer ou désactiver la sourdine.
 Réglages	Appuyez sur ce bouton pour accéder aux réglages du jeu.
 Mise	Appuyez sur ce bouton pour accéder aux réglages de la mise.
 Table de paiement/aide	Appuyez sur ce bouton pour accéder à la table de paiement et aux informations sur le jeu.
 Historique	Appuyez sur ce bouton pour consulter l'historique du jeu.

- Les symboles des combinaisons gagnantes doivent apparaître sur des cylindres adjacents, en commençant par le cylindre à l'extrême gauche.
- Tous les symboles des combinaisons gagnantes doivent apparaître sur des lignes actives.
- Les gains obtenus sur des lignes actives différentes sont additionnés.
- Seul le lot le plus élevé de chaque combinaison gagnante est accordé.
- Les gains sont payés conformément à la table de paiement, disponible dans les écrans d'aide du jeu.
- Toute partie en cours depuis plus de 24 heures sera complétée et le lot correspondant, s'il y a lieu, sera déposé dans le compte.
- Toute utilisation inappropriée et toute défectuosité annulent jeux et paiements.