




Great Emperor




LEXIQUE	
TERME ANGLAIS	TERME FRANÇAIS
Menu	Menu
Mode AllPays	Mode Toutes les façons
Bet/Total bet/Max bet	Mise/Mise totale/Mise maximale
Auto	Jeu automatique
Start	Jouer
Exit	Quitter le jeu
Full screen/Windowed Press Esc to exit full screen	Mode plein écran/Mode fenêtre Appuyez sur Échap pour sortir du mode plein écran.
[x] spins remaining	[x] parties restantes
Credits	Solde
Good luck	Bonne chance
Collected [x]	[x] symboles accumulés
Free Spins completed	Parties gratuites terminées
Win/Winner [x]	Vous gagnez [x]
Gamble Gamble amount [x] Gamble to win [y] Previous cards Red Black Choose Red or Black to gamble, or take the win!	Jeu boni Gamble Montant en jeu [x] Mettez le montant en jeu pour gagner [y] Cartes précédentes Rouge Noir Choisissez Rouge ou Noir pour mettre votre gain en jeu, ou encaissez votre gain!
Collect	Encaisser
Bonus triggered You’ve won [x] free spins Press Start button to begin	Jeu boni déclenché Vous avez gagné [x] parties gratuites Appuyez sur Start pour commencer
Select a number of rounds Select a loss limit Stop autoplay when a single win exceeds or is equal to Please select a value	Choisissez le nombre de parties Choisissez une limite de perte Arrêter le jeu automatique lors d’un gain unique supérieur ou égal à Veuillez choisir une valeur
Paytable and Info	Table de paiement et renseignements
Deposit How much would you like to pay in? Pay in Not enough funds? Deposit now Exit	Dépôt Combien voulez-vous déposer? Déposer Fonds insuffisants? Déposer de l’argent maintenant Quitter
Settings Gambling On/Off	Réglages Jeu boni Gamble Activé/Désactivé
Replay/Replay mode	Reprise/Mode reprise
Help	Aide
Exit	Quitter le jeu
Connection to server lost! Reconnect Leave Waiting for server to respond	Connexion au serveur perdue. Se reconnecter Quitter En attente d’une réponse du serveur.
Sorry, there are no more funds left in your account. Please make a deposit to carry on playing. Leave	Désolé, votre solde est insuffisant. Veuillez déposer des fonds afin de continuer à jouer. Quitter

* Certains boutons, afficheurs ou fonctionnalités pourraient ne pas apparaître.

Table de paiement

- Consultez les écrans d’aide pour voir une représentation graphique de la table de paiement.
- Trois symboles  ou plus accordent des parties gratuites.
- Le symbole  remplace tous les symboles à l’exception du symbole . Ce symbole apparaît uniquement sur les cylindres 2, 3 et 4.

Jeu boni Free Games

- Trois, quatre et cinq symboles  accordent respectivement huit, quinze et vingt parties gratuites.
- Chaque symbole  apparaissant n’importe où sur les cylindres 2, 3 ou 4 multiplie le gain total de la partie en cours par deux ou par trois.
- Le jeu boni peut être redéclenché durant le jeu boni.
- De plus, si deux symboles  apparaissent durant les parties gratuites, cinq parties gratuites supplémentaires sont accordées.
- Durant les parties gratuites, le multiplicateur de mise utilisé est le même que celui de la partie ayant déclenché le jeu boni.

Pour commencer

- Entrez dans le lobby et choisissez un appareil pour jouer.
- Cliquez sur Play Now ou sur un appareil libre pour commencer à jouer.
- Ce jeu est un jeu de casino à un joueur. Les résultats des autres joueurs n’ont aucune incidence sur les vôtres.
- Les parties commencent lorsque vous engagez une mise et prennent fin lorsque vous quittez l’application.
- Dans le lobby, vous pouvez voir d’autres joueurs assis à une machine. En cliquant sur l’une de ces machines, vous assisterez au jeu en tant que spectateur et verrez les autres joueurs jouer.
- Vous ne pouvez pas influencer une partie lorsque vous êtes un spectateur.
- Veuillez choisir votre montant à ajouter à votre solde immédiatement après avoir joint le jeu.

Pour jouer

- Appuyez sur Total Bet pour choisir votre mise par partie.
- La mise minimale est de 0,40 \$ par partie.
- La mise maximale est de 120 \$ par partie.
- Appuyez sur Start pour commencer une partie.
- Chaque partie est indépendante des autres.
- Tous les résultats sont indépendants et déterminés aléatoirement.
- Lorsque vous commencez une partie, le montant de la mise est déduit de votre solde.
- À la fin d’une partie, votre gain est affiché, le cas échéant.

Lignes de paiement

- Le jeu Great Emperor est un jeu AllPay et comporte 1 024 façons de gagner.

Jeu automatique

- Appuyez sur Auto pour commencer les parties automatiques.
- Si le jeu automatique est activé, le bouton devient vert. Appuyez de nouveau sur ce bouton pour arrêter les parties automatiques.
- Le jeu automatique prend fin automatiquement lorsque votre mise totale est plus élevée que votre solde.
- Le jeu automatique prend fin automatiquement lorsqu’un jeu boni est déclenché.

Gains

- Les combinaisons gagnantes et les lots sont affichés dans la table de paiement.
- La valeur des symboles affichés dans la table de paiement est dynamique et varie en fonction de la mise sélectionnée.
- Des lots sont accordés pour des combinaisons gagnantes de symboles identiques s’alignant de gauche à droite, à partir du cylindre à l’extrême gauche, excluant les symboles Lingot.
- Les symboles Lingot accordent un lot, peu importe leur position.
- Les gains sur ligne et les gains obtenus pour des combinaisons de symboles dispersés sont additionnés.
- Seul le lot le plus élevé de chaque ligne active et pour chaque combinaison de symboles dispersés est accordé.
- Le cylindre 1 est celui à l’extrême gauche, et le 5, à l’extrême droite.

Symboles bonis

- Les symboles frimés peuvent apparaître uniquement sur les cylindres 2, 3 et 4.
- Le symbole frimé remplace tous les symboles, à l'exception du symbole Lingot, pour contribuer à former des combinaisons gagnantes.
- Trois symboles Lingot ou plus apparaissant à n'importe quelle position déclenchent le jeu boni Free Games.

Taux de retour théorique

- Le taux de retour théorique de ce jeu est de 95,16 %.
- Le taux de retour au joueur réel correspond au gain total divisé par la mise totale, sur un grand nombre de parties jouées et correspond au ratio des gains accordés sur les montants misés, exprimé sous forme de pourcentage.
- Le taux de retour au joueur peut varier grandement à la hausse ou à la baisse lorsque peu de parties sont jouées, dû à la variance statistique.

Interruption de connexion

- Dans le cas d'une interruption de connexion au réseau, la partie en cours sera complétée.
 - Si vous vous reconnectez au jeu avant la fin, vous pourrez poursuivre la partie en cours.
 - Cela inclut tous les paramètres, tels que le nombre de lignes actives et la mise.
 - Si cette partie comporte plusieurs lancers des cylindres (par exemple, des parties gratuites), le jeu déterminera vos gains en fonction des gains attendus.
-
- Toute défectuosité annule jeux et paiements.
 - Les gains sont payés conformément à la table de paiement, disponible dans les écrans d'aide du jeu.
 - Toute partie en cours depuis plus de 2 heures sera complétée et le lot correspondant, s'il y a lieu, sera déposé dans le compte.

Jeu boni Free Games

- Trois, quatre et cinq symboles Lingot accordent respectivement huit, quinze et vingt parties gratuites.
- Chaque symbole frimé apparaissant n'importe où sur les cylindres 2, 3 ou 4 multiplie le gain total de la partie en cours par deux ou par trois.
- Le jeu boni peut être redéclenché durant le jeu boni.
- De plus, si deux symboles Lingot apparaissent durant les parties gratuites, cinq parties gratuites supplémentaires sont accordées.
- Durant les parties gratuites, la mise est la même que celle de la partie ayant déclenché le jeu boni.

Jeu boni Gamble

- Avec votre mise actuelle, vous pouvez mettre en jeu un maximum de [x] \$.
- Le jeu boni Gamble n'est pas offert lorsque le gain est supérieur à cette somme, ni durant une séquence de jeu automatique.

Symboles

- Les symboles gagnants de ce jeu sont affichés dans le tableau ci-dessous.

	Ingot (Scatter)		Wild
	Emperor		Dragon
	Phoenix		Koi
	Frog		Ace
	King		Queen
	Jack		Ten
	Nine		

- Dans le tableau ci-dessus :

INGOT (SCATTER) = LINGOT (SYMBOLE DISPERSÉ)

EMPEROR = EMPEREUR

PHOENIX = PHÉNIX

FROG = GRENOUILLE

KING = ROI

JACK = VALET

NINE = NEUF

WILD = SYMBOLE FRIMÉ

DRAGON = DRAGON

KOI = POISSON KOI

ACE = AS












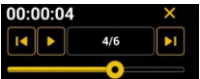
KING = ROI

QUEEN = DAME

TEN = DIX

Boutons du jeu

- Le tableau ci-dessous liste les boutons du jeu et décrit leurs fonctions.

 Jouer	Appuyez sur ce bouton pour commencer la partie avec la mise en vigueur.
 Mise totale	Appuyez sur ce bouton pour consulter les options de mise offertes ou appuyez sur le + ou sur le – pour augmenter ou diminuer votre mise.
 Mise maximale	Appuyez sur ce bouton pour engager la mise maximale.
 Jeu automatique	Appuyez sur ce bouton pour commencer le jeu automatique. Consultez la section Game Rules pour obtenir plus de détails sur le jeu automatique.
 Mode AllPay	Les symboles des combinaisons gagnantes apparaissent n’importe où de gauche à droite, sur des cylindres adjacents. Pour ce jeu, Mode AllPay est grisé et ne peut pas être modifié.
 Menu	Appuyez sur ce bouton pour ouvrir le menu et accéder à la table de paiement, aux options de dépôt, aux réglages, au mode reprise ou aux écrans d’aide. Voir ci-dessous pour plus de détails.
 Jeu boni Gambling Activé/Désactivé	Dans les réglages, activez ou désactivez l’option de jeu boni Gamble. Lorsque l’option est activée, le jeu boni Gamble est déclenché lorsque vous obtenez un gain; il vous offre une chance sur deux de doubler votre gain. Obtenez plus de détails dans la section Jeu boni Gamble.
 Navigation	Dans la table de paiement, appuyez sur une flèche pour naviguer d’une page à l’autre. Appuyez sur le X pour quitter les écrans d’aide.
 Quitter	Appuyez sur ce bouton pour quitter le jeu.
 Son	Appuyez sur ces boutons pour modifier le réglage du son (son et musique, son uniquement ou son désactivé).
 Mode plein écran/Mode fenêtre	
 Rejouer	En mode Rejouer, appuyez sur les flèches de gauche ou de droite pour sauter d’une reprise à une autre. Appuyez sur le bouton Jouer pour revoir la partie entière.

Lorsque vous jouez sur un appareil mobile ou sur une tablette, vous pouvez changer la position des boutons en effectuant un glisser-déposer à l’endroit où vous le souhaitez.

Boutons du clavier

- Le tableau ci-dessous liste les raccourcis-clavier supportés par le jeu et décrit leurs fonctions.




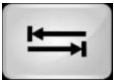
	Appuyez sur la barre d’espacement pour commencer une partie, pour encaisser vos gains ou pour activer l’arrêt rapide des cylindres.
	Appuyez sur la flèche de gauche pour diminuer la mise jusqu’à la limite minimale, pour commencer le jeu boni Gamble lorsque vos gains peuvent être engagés dans un quitte ou double ou pour choisir la carte rouge durant le jeu boni Gamble.
	Appuyez sur la flèche de droite pour augmenter la mise jusqu’à la limite maximale, pour commencer le jeu boni Gamble lorsque vos gains peuvent être engagés dans un quitte ou double ou pour choisir la carte noire durant le jeu boni Gamble.
	Appuyez sur la touche de tabulation pour ouvrir la table de paiement, pour naviguer d’une page à l’autre de la table de paiement ou pour fermer la table de paiement lorsque vous êtes à la dernière page.

Table de paiement et renseignements

- La table de paiement affiche la liste des symboles, des combinaisons gagnantes et des lots du jeu.
- La table de paiement affiche les lots en fonction de la mise en vigueur et du nombre de lignes actives.
- La table de paiement est affichée sur plusieurs pages auxquelles vous pouvez accéder en utilisant les boutons Flèches.

Dépôt

- Vous pouvez renflouer votre solde en appuyant sur le bouton Deposit du Menu pour effectuer un dépôt.
- Vous pouvez utiliser le curseur pour choisir la valeur à ajouter à votre session en cours.
- Si votre solde n'est pas suffisant pour ajouter des fonds à votre session en cours, vous pouvez renflouer votre compte à partir du site Web.

Mode Rejouer

- Le mode Rejouer vous permet de revoir vos parties précédentes.
- Pour obtenir une vue d'ensemble du panneau de boutons du mode Rejouer, consultez le tableau ci-dessus.

Aide

- Appuyez sur le bouton Help pour consulter les écrans d'aide.

Quitter le jeu

- Vous pouvez quitter le jeu à la fin de chaque partie.