

# Stacked Fire 7s Big Spins

LEXIQUE	
TERME ANGLAIS	TERME FRANÇAIS
Press to continue	Touchez l’écran pour continuer.
Gamble	Jeu boni Gamble
On/Off/5x or above	Activé/Désactivé/5x la mise ou plus
Balance	Solde
Win/Total win	Gain/Gain total
Stake	Mise
[w] [x] x [y] ways = \$[z]	[w] symboles [x] x [y] façons = [z] \$
Change bet	Modifier la mise
Select your bet	Choisissez votre mise
Settings	Réglages
Game info	Informations sur le jeu
Game History	Historique de la partie
Time	Heure
Game Type/Normal Spin	Type de jeu/Partie normale
Win	Gain
Bet type/Default	Type de mise/Par défaut
Total Win	Gain total
Balance Before	Solde avant
Balance After	Solde après
Game Breakdown	Détails de la partie
Winline	Ligne gagnante
Run	Cylindre
Symbol	Symbole
win	Gain
Sound	Son
Left hand play	Mode gaucher
Turbo	Mode Turbo
Go to lobby	Retourner à l’accueil
Are you sure you want to leave your current game?	Êtes-vous certain de vouloir quitter votre partie en cours?
Yes/No	Oui/Non
Autoplay - Select number of plays and loss limit	Jeu automatique - Indiquez le nombre de parties et la limite de perte
Balance	Solde
Select Number of plays and Limit your losses to continue	Sélectionnez le nombre de parties à jouer et la limite de perte pour continuer
Total bet	Mise totale
Number of plays:	Nombre de parties :
Limit your losses to:	Limite de perte :
Or	Ou
Custom loss limit:	Personnalisez votre limite de perte
More	Plus
Stop my autoplay on a win of more than:	Arrêter le jeu automatique si la limite de gain dépasse :
Back to autoplay	Retourner au jeu automatique
Done	Terminé
Cancel	Annuler
Start autoplay	Commencer le jeu automatique
Congratulations	Félicitations
You have won the Big Spins bonus	Vous avez gagné le jeu boni Big Spins
Pick to reveal the number of Big Spins	Effectuez une sélection pour déterminer le nombre de parties Big Spins
2, 3, 4 or 5	2, 3, 4 ou 5
Touch to continue	Touchez l’écran pour continuer
Spin and accumulate winnings until you have had [x] Big Spins of 20x or more	Jouez et accumulez les gains jusqu’à ce que vous ayez obtenu [x] parties Big Spins qui rapportent 20 fois votre mise ou plus
Touch to continue	Appuyez n’importe où pour continuer
[x] Big Spins remaining	[x] parties Big Spins restantes
Bonus complete	Jeu boni terminé
[x] Big Spins complete	[x] parties Big Spins terminées
Bonus complete	Jeu boni terminé
Line [x] pays [y]	La ligne [x] rapporte [y]
Touch a wheel to gamble	Touchez une roue pour mettre votre gain en jeu
Gamble to	Mettre en jeu
Win	Gagnant
Lose	Perdant
Collect	Encaisser
The connection has been lost.	La connexion a été interrompue.
Please reconnect.	Veuillez vous reconnecter.

\* Certains boutons, afficheurs ou fonctionnalités pourraient ne pas apparaître.

## Introduction

Le jeu Stacked Fire 7s Big Spins se joue sur une grille de 6x4 et sur 50 lignes de paiement, et il offre des parties gratuites illimitées.

## Comment jouer

- Appuyez sur le bouton SPIN pour lancer les cylindres et tenter d’obtenir trois, quatre, cinq ou six symboles identiques.
- Appuyez sur le bouton Change Stake pour augmenter ou diminuer la valeur de votre mise.

## Jeu automatique

- Appuyez sur le bouton de jeu automatique pour accéder aux options de jeu automatique.
- Vous devez sélectionner le nombre de parties automatiques et votre limite de perte avant de commencer le jeu automatique.
- Le champ Custom Loss Limit vous permet d’indiquer le montant d’argent que vous êtes prêt à perdre avant que les parties automatiques prennent fin. Par exemple, si votre solde est de 50 \$ et que vous sélectionnez une limite de perte de 20 \$, le jeu automatique prendra fin aussitôt que votre solde sera inférieur à 30 \$, même s’il vous reste des parties automatiques à jouer.
- Vous pouvez sélectionner une limite de perte préétablie, qui correspond à votre mise multipliée par le nombre de parties automatiques sélectionnées, ou saisir manuellement votre limite de perte en appuyant sur le bouton Custom Loss Limit.
- Choisissez l’option More settings si vous souhaitez mettre fin au jeu automatique après une certaine limite de gain.
- Appuyez sur le bouton AUTOPLAY durant le jeu automatique pour arrêter celui-ci.

## Mode Turbo

- Activez le mode Turbo pour augmenter la vitesse d’une partie en augmentant la vitesse de l’animation des cylindres. Cela n’a aucune incidence sur le résultat des parties.

## Règles du jeu

- Toutes les parties se jouent sur 50 lignes de paiement.
- Des combinaisons gagnantes peuvent être formées sur une, plusieurs ou toutes ces lignes.
- Seul le lot le plus élevé de chaque combinaison gagnante est accordé.
- Tous les symboles des combinaisons gagnantes doivent s’aligner de gauche à droite, sur des cylindres adjacents, à partir du cylindre à l’extrême gauche.
- Vos gains sont immédiatement crédités à votre compte.
- Vous perdez votre mise si vous perdez la partie.
- Le symbole frimé peut remplacer tous les symboles, à l’exception du symbole boni.
- Le symbole frimé peut apparaître sur tous les cylindres du jeu principal, et sur les cylindres 2, 3, 4, 5 et 6 du jeu boni Free Spins.

## Parties gratuites

- Trois symboles bonis dispersés ou plus déclenchent le jeu boni Big Spin.
- Chaque symbole dispersé obtenu apparaît comme un symbole Pick Me dans un écran de sélection.
- Chaque symbole Pick Me cache un nombre de parties Big Spins, qui vous sont accordées.
- Effectuez une sélection pour obtenir d’une à cinq parties Big Spins.
- Les probabilités d’obtenir les différentes valeurs ne sont pas nécessairement proportionnelles au nombre de symboles Big Spins affichée lors de la sélection.
- Lorsqu’un nombre de parties Big Spins a été obtenu, le jeu boni Free Spins commence.
- Les gains supérieurs ou égaux à vingt fois la mise en vigueur font diminuer le nombre de parties Big Spins restantes.
- Les parties pour lesquelles le gain est inférieur à vingt fois la mise en vigueur ne font pas diminuer le nombre de parties Big Spins restantes.
- Le jeu boni Free Spins prend fin lorsqu’il ne reste aucune partie Big Spins.
- Tous les symboles frimés apparaissant sur les cylindres durant le jeu boni Free Spins se verrouillent et demeurent en place jusqu’à la fin du jeu boni Free Spins.

## Jeu boni Spin Chance

- Le jeu boni Spin Chance est offert automatiquement lorsque votre solde en crédits est insuffisant pour jouer une autre partie, mais qu’il est supérieur à zéro.
- Le jeu boni Spin Chance vous permet de mettre en jeu vos crédits restants pour tenter de remporter assez de crédits pour jouer une autre partie avec la mise en vigueur.
- Pour jouer au jeu boni Spin Chance, appuyez sur le bouton Play pour que le pointeur s’active sur le compteur.
- Vous pouvez appuyer sur No Thanks pour quitter le jeu Spin Chance et garder vos crédits restants.

- Si le pointeur s’immobilise sur le secteur vert, une partie avec la mise en vigueur est accordée et elle est jouée automatiquement.
- Si le pointeur s’immobilise sur le secteur rouge, vous perdez vos crédits restants et vous retournez au jeu principal.
- La taille des segments vert et rouge est proportionnelle au nombre de crédits en fonction de la mise en vigueur.
- La probabilité de gagner la partie est déterminée par ce ratio.

## **Jeu boni Gamble**

- Vous pouvez activer le jeu boni Gamble en permanence, le désactiver, ou l’activer à condition que votre gain soit supérieur ou égal à cinq fois la mise.
- Lorsque le jeu Gamble « On » est activé, il sera offert pour tous les gains obtenus durant le jeu.
- Lorsque le jeu Gamble « 5X or above » est activé, le jeu Gamble sera offert pour tous les gains supérieurs ou égaux à cinq fois la mise.
- Au début du jeu Gamble, deux roues sont présentées.
- La roue de gauche vous offre la chance d’augmenter vos gains d’un tiers, de les doubler, ou de les tripler.
- La roue de droite vous offre la chance de gagner des parties Big Spins. Le nombre de parties Big Spins accordées peut être ajusté en appuyant sur les flèches « - » ou « + », qui ajusteront les secteurs gagnant et perdant de la roue.
- Appuyez sur l’un des boutons Gamble durant le jeu boni pour mettre vos gains en jeu et lancer le pointeur.
- Si le pointeur s’immobilise sur le secteur vert, vous gagnez le lot en argent ou les parties Big Spins.
- Si le pointeur s’immobilise sur le secteur rouge, vous perdez votre mise et vous retournez au jeu principal.
- Appuyez sur le bouton Collect durant le jeu boni pour encaisser vos gains ou les parties gratuites.
- Les gains peuvent être mis en jeu jusqu’à une valeur maximale 2 500 fois votre mise. Lorsque le gain maximal est atteint, les gains sont automatiquement encaissés et le jeu Gamble prend fin.
- Un maximum de 5 parties gratuites peuvent être accordées avec la roue Gamble des parties gratuites. Lorsque ce maximum est atteint, la roue des parties gratuites est désactivée, mais vous pouvez continuer à mettre vos gains en jeu sur la roue des lots en argent.

## **Renseignements généraux**







### **Reprise d’une partie interrompue**

- Lors d’un bris de communication inattendu ou d’un arrêt du jeu, la partie reprendra à l’état du dernier enregistrement.

### **Information sur les paiements**

- La probabilité d’obtenir un résultat particulier est toujours constante.
- Le taux de retour correspond au taux de retour théorique du jeu calculé sur un très grand nombre de parties jouées, sur une longue période.
- Le gain maximal qu’il est possible d’obtenir en une seule partie est plafonné à 250 000 \$. Il pourrait ne pas être possible d’atteindre cette limite en une seule partie selon la configuration de la mise.
- Ce jeu a été testé par un laboratoire d’essais indépendant.
- Le taux de retour théorique maximal d’un cycle de jeu indépendant durant le jeu principal est de 94,50 %.
- Le taux de retour théorique du jeu boni Gamble est de 100 %.
- Toute défectuosité annule jeux et paiements.
- Les gains sont payés conformément à la table de paiement, disponible dans les écrans d’aide du jeu.

Boutons du jeu principal

<div></div> <div>Jouer</div>	Appuyez sur ce bouton pour commencer une partie avec la mise en vigueur.
<div></div> <div>Mise</div>	Appuyez une fois sur ce bouton pour ouvrir la fenêtre de réglage de la mise.
<div></div> <div>Jeu automatique</div>	Dans la fenêtre de réglage des parties automatiques, sélectionnez le nombre de parties automatiques et la limite de perte. Le décompte des parties automatiques se fait automatiquement.
<div></div> <div>Réglages</div>	Appuyez sur ce bouton pour accéder au menu de réglages et aux règles du jeu.
<div></div> <div>Historique de la partie</div>	Appuyez sur ce bouton pour consulter l'historique de vos parties.
<div></div> <div>Son</div>	Appuyez sur ce bouton pour activer ou désactiver les effets sonores du jeu.
Barre d'espace	La barre d'espace du clavier peut souvent être utilisée comme bouton de remplacement pour le bouton principal à l'écran.