















Lone Star Jackpots

| LEXIQUE | |
|---|---|
| TERME ANGLAIS | TERME FRANÇAIS |
| 5 or more     in any spin triggers Lone Star Jackpots | Cinq symboles     ou plus apparaissant au cours de n’importe quelle partie accordent un gros lot Lone Star. |
| 3 stacked  awards Lone Stars Jackpots Wheel. | Un empilement de trois symboles  déclenche le jeu boni Lone Stars Jackpots Wheel. |
| 3  awards 10 free games All wins x2 | Trois symboles  accordent dix parties gratuites et doublent tous les gains. |
| Do not show these messages | Ne plus afficher ces messages. |
| Menu | Menu |
| Mode AllPays | Mode AllPays |
| Bet/Total bet/Max bet | Mise/Mise totale/Mise maximale |
| Auto | Jeu automatique |
| Start | Jouer |
| Exit | Quitter le jeu |
| Full screen/Windowed | Mode plein écran/Mode fenêtre |
| [x] spins remaining | [x] parties restantes |
| Credits | Solde |
| Please place your bet | Veuillez engager une mise |
| Total Feature win | Gain total du jeu boni |
| Congratulations | Félicitations! |
| Win/Winner paid \$[x] | Vous gagnez [x] \$ |
| Total bet Bet/line [x] | Mise totale Mise sur ligne [x] |
| Gamble Choose Red or Black to gamble, or take the win! Gamble amount [x] Gamble to win [y] Previous cards Red Black | Jeu boni Gamble Choisissez Rouge ou Noir pour mettre votre gain en jeu, ou encaissez votre gain! Montant en jeu [x] Mettez le montant en jeu pour gagner [y] Cartes précédentes Rouge Noir |
| Collect | Encaisser |
| Lone Star Jackpot Wheel One spin awarded Press Start button to start | Jeu boni Lone Star Jackpot Wheel Un lancer de la roue accordé Appuyez sur Start pour commencer |
| Free Games | Parties gratuites |
| [Mini/Minor/Major/Grand] Jackpot | Gros lot [Mini/Minor/Major/Grand] |
| Evaluating! Feature win: [x] Congratulations! | Évaluation des gains! Gain du jeu boni : [x] Félicitations! |
| [x] Free Games All wins X2 Except  Bonus Prizes | [x] parties gratuites Tous les gains X2 Sauf les lots du jeu boni Bonus Prizes  |
| Free game [x] of [y] | Partie gratuite [x] de [y] |
| [x] Free Games Played | [x] parties gratuites jouées |
| [Big/Mega/Epic] Win | Gain [important/méga/épique] |
| Feature Win [x] | Gain du jeu boni [x] |
| Select a number of rounds Select a loss limit Stop autoplay when a single win exceeds or is equal to Please select a value | Choisissez le nombre de parties Choisissez une limite de perte Arrêter le jeu automatique lors d’un gain unique supérieur ou égal à Veuillez choisir une valeur |
| Press ESC to exit full screen | Appuyez sur Échap pour quitter le mode plein écran. |

| | |
|--|--|
| Paytable and Info | Table de paiement et renseignements |
| Deposit How much would you like to pay in? Pay in Not enough funds? Deposit now Exit | Dépôt Combien voulez-vous déposer? Déposer Fonds insuffisants? Déposer de l'argent maintenant Quitter |
| Settings Gambling On/Off | Réglages Jeu boni Gamble Activé/Désactivé |
| Replay/Replay mode | Reprise/Mode reprise |
| Help | Aide |
| Exit Game | Quitter le jeu |
| Connection to server lost! Reconnect Leave Waiting for server to respond | Connexion au serveur perdue. Se reconnecter Quitter En attente d'une réponse du serveur. |
| Sorry, there are no more funds left in your account. Please make a deposit to carry on playing. Leave | Désolé, votre solde est insuffisant. Veuillez déposer des fonds afin de continuer à jouer. Quitter |

* Certains boutons, afficheurs ou fonctionnalités pourraient ne pas apparaître.













Table de paiement

- Consultez les écrans d’aide pour voir une représentation graphique de la table de paiement.
- Dans cette représentation graphique :
OF A KIND = IDENTIQUES

Jeu boni Bonus Prizes

- Un empilement de trois symboles Cactus apparaissant sur le cylindre 2 ou 4 déclenche le jeu boni Lone Star Jackpot Wheel.
- Le lot boni peut être un lot pouvant atteindre 10 fois la mise, le gros lot Mini, le gros lot Minor ou le gros lot Major, ou le déclenchement du jeu boni Free Games.

Jeu boni Free Games

- Dix parties gratuites sont accordées et tous les lots sont doublés, à l’exception des lots du jeu boni Bonus Prizes .
- Trois symboles dispersés  déclenchent le jeu boni Free Games. Consultez les écrans d’aide pour voir une représentation graphique du lot associé à ce symbole.
- Le symbole  apparaît uniquement sur les cylindres 1, 3 et 5.
- Le symbole frimé  remplace tous les symboles, à l’exception des symboles  et .
- Le symbole  peut apparaître dans des empilements uniquement sur les cylindres 2 et 4.
- Cinq symboles dispersés  ou plus apparaissant au cours de n’importe quelle partie achetée accordent trois parties gratuites.
- Lorsqu’au moins un symbole  apparaît durant une partie boni, le nombre de parties restantes est remis à trois.
- Tous les lots affichés sur les symboles  sont accordés à la fin du jeu boni.
- Chaque symbole  affiche un lot.
- Durant les parties achetées, les lots Star Prize pouvant être accordés sont le gros lot Major, le gros lot Minor, le gros lot Mini ou un lot pouvant atteindre 15 fois la mise totale.
- Le gros lot Grand est accordé lorsque le symbole  apparaît à toutes les positions à l’écran.

Règles du jeu

- Tous les symboles des combinaisons gagnantes doivent être identiques, et s'aligner de gauche à droite sur des cylindres adjacents, à partir du cylindre à l'extrême gauche, à l'exception du symbole boni.
- Les symboles dispersés accordent un lot, peu importe leur position.
- Les symboles dispersés peuvent apparaître uniquement sur les cylindres 1, 3 et 5.
- Seul le lot le plus élevé de chaque combinaison gagnante est accordé.
- Les parties gratuites sont jouées avec la même mise et le même nombre de lignes que la partie ayant déclenché le jeu boni.
- Des parties gratuites peuvent être accordées durant les parties gratuites.
- Tous les résultats du jeu sont indépendants et déterminés aléatoirement.
- Le taux de retour au joueur réel correspond au gain total divisé par la mise totale, sur un grand nombre de parties jouées et correspond au ratio des gains accordés sur les montants misés, exprimé sous forme de pourcentage.
- Le taux de retour au joueur peut varier grandement à la hausse ou à la baisse lorsque peu de parties sont jouées, dû à la variance statistique.
- Le taux de retour théorique de ce jeu est de 95,14 %.
- Avec votre mise actuelle, vous pouvez mettre jusqu'à [x] \$ en jeu durant le jeu boni Gamble.
- Le jeu boni Gamble n'est pas offert lorsque le gain est supérieur à cette somme, ni durant une séquence de jeu automatique.
- La mise minimale est de 0,25 \$.
- Toute défectuosité annule jeux et paiements.
- Les gains sont payés conformément à la table de paiement, disponible dans les écrans d'aide du jeu.
- Toute partie en cours depuis plus de 2 heures sera complétée et le lot correspondant, s'il y a lieu, sera déposé dans le compte.

Pour commencer

- Entrez dans le lobby et choisissez un appareil pour jouer.
- Cliquez sur Play Now ou sur un appareil libre pour commencer à jouer.
- Ce jeu est un jeu de casino à un joueur. Les résultats des autres joueurs n'ont aucune incidence sur les vôtres.
- Les parties commencent lorsque vous engagez une mise et prennent fin lorsque vous quittez l'application.
- Dans le lobby, vous pouvez voir d'autres joueurs assis à un appareil. En cliquant sur l'un de ces appareils, vous assisterez au jeu en tant que spectateur et verrez les autres joueurs jouer.
- Vous ne pouvez pas influencer une partie lorsque vous êtes un spectateur.
- Veuillez choisir le montant à ajouter à votre solde immédiatement après avoir joint un jeu.

Pour jouer

- Appuyez sur Total Bet pour choisir votre mise par partie.
- La mise minimale est de 0,25 \$ par partie.
- La mise maximale est de 200 \$ par partie.
- Appuyez sur Start pour commencer une partie.
- Chaque partie est indépendante des autres.
- Tous les résultats sont indépendants et déterminés aléatoirement.
- Lorsque vous commencez une partie, le montant de la mise est déduit de votre solde.
- À la fin d'une partie, votre gain est affiché, le cas échéant.

Jeu automatique

- Appuyez sur Auto pour commencer les parties automatiques.
- Si le jeu automatique est activé, le bouton devient vert. Appuyez de nouveau sur ce bouton pour arrêter les parties automatiques.
- Le jeu automatique prend fin automatiquement lorsque votre mise totale est plus élevée que votre solde.
- Le jeu automatique prend fin automatiquement lorsqu'un jeu boni est déclenché.

Gains

- Les combinaisons gagnantes et les lots sont affichés dans la table de paiement.
- Les valeurs des symboles affichées dans la table de paiement sont dynamiques et varient en fonction de la mise sélectionnée.
- Seul le lot le plus élevé de chaque ligne active et pour chaque combinaison de symboles dispersés est accordé.
- Les gains obtenus pour des combinaisons de symboles dispersés et les gains sur ligne sont additionnés.

Taux de retour théorique











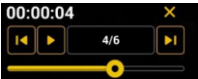
- Le taux de retour théorique de ce jeu est de 95,14 %.
- Le taux de retour au joueur réel correspond au gain total divisé par la mise totale, sur un grand nombre de parties jouées et correspond au ratio des gains accordés sur les montants misés, exprimé sous forme de pourcentage.
- Le taux de retour au joueur peut varier grandement à la hausse ou à la baisse lorsque peu de parties sont jouées, dû à la variance statistique.

Interruption de connexion

- Dans le cas d’une interruption de connexion au réseau, la partie en cours sera complétée automatiquement.
- Si vous vous reconnectez au jeu avant la fin, vous pourrez poursuivre la partie en cours.
- Cela inclut tous les paramètres, tels que le nombre de lignes actives et la mise.
- Si cette partie comporte plusieurs lancers des cylindres (par exemple, des parties gratuites), le jeu déterminera vos gains en fonction des gains attendus.
- Toute défectuosité annule jeux et paiements.
- Les gains sont payés conformément à la table de paiement, disponible dans les écrans d’aide du jeu.
- Toute partie en cours depuis plus de 2 heures sera complétée et le lot correspondant, s’il y a lieu, sera déposé dans le compte.

Boutons du jeu

- Le tableau ci-dessous liste les boutons du jeu et décrit leurs fonctions.

| | |
|--|--|
|  Jouer | Appuyez sur ce bouton pour commencer la partie avec la mise en vigueur. |
|  Mise totale | Appuyez sur ce bouton pour consulter les options de mise offertes ou appuyez sur le + ou sur le – pour augmenter ou diminuer votre mise. |
|  Mise maximale | Appuyez sur ce bouton pour engager la mise maximale. |
|  Jeu automatique | Appuyez sur ce bouton pour commencer le jeu automatique. Consultez la section Game Rules pour obtenir plus de détails sur le jeu automatique. |
|  Menu | Appuyez sur ce bouton pour ouvrir le menu et accéder à la table de paiement, aux options de dépôt, aux réglages, au mode Rejouer ou aux écrans d’aide. Voir ci-dessous pour plus de détails. |
|  Jeu boni Gambling Activé/Désactivé | Dans les réglages, activez ou désactivez l’option de jeu boni Gamble. Lorsque l’option est activée, le jeu boni Gamble est déclenché lorsque vous obtenez un gain; il vous offre une chance sur deux de doubler votre gain. Obtenez plus de détails dans la section Jeu boni Gamble. |
|  | Dans la table de paiement, appuyez sur une flèche pour naviguer d’une page à l’autre. Appuyez sur le X pour quitter les écrans d’aide. |
|  Quitter | Appuyez sur ce bouton pour quitter le jeu. |
|  | Appuyez sur ces boutons pour modifier le réglage du son (son et musique, son uniquement ou son désactivé). |
|  | Mode plein écran/Mode fenêtre |
|  | En mode Rejouer, appuyez sur les flèches de gauche ou de droite pour sauter d’une reprise à une autre. Appuyez sur le bouton Jouer pour revoir la partie entière. |

Lorsque vous jouez sur un appareil mobile ou sur une tablette, vous pouvez changer la position des boutons en effectuant un glisser-déposer à l’endroit où vous le souhaitez.

Boutons du clavier

- Le tableau ci-dessous liste les raccourcis-clavier supportés par le jeu et décrit leurs fonctions.





| | |
|---|--|
|  | Appuyez sur la barre d’espace pour commencer une partie, pour encaisser vos gains ou pour activer l’arrêt rapide des cylindres. |
|  | Appuyez sur la flèche de gauche pour diminuer la mise jusqu’à la limite minimale, pour commencer le jeu boni Gamble lorsque vos gains peuvent être engagés dans un quitte ou double ou pour choisir la carte rouge durant le jeu boni Gamble. |
|  | Appuyez sur la flèche de droite pour augmenter la mise jusqu’à la limite maximale, pour commencer le jeu boni Gamble lorsque vos gains peuvent être engagés dans un quitte ou double ou pour choisir la carte noire durant le jeu boni Gamble. |
|  | Appuyez sur la touche de tabulation pour ouvrir la table de paiement, pour naviguer d’une page à l’autre de la table de paiement ou pour fermer la table de paiement lorsque vous êtes à la dernière page. |

Table de paiement et renseignements

- La table de paiement affiche la liste des symboles, des combinaisons gagnantes et des lots du jeu.
- La table de paiement est affichée sur plusieurs pages auxquelles vous pouvez accéder en utilisant les boutons Flèches.

Dépôt

- Vous pouvez renflouer votre solde en appuyant sur le bouton Deposit du Menu pour effectuer un dépôt.
- Vous pouvez utiliser le curseur pour choisir la valeur à ajouter à votre session en cours.
- Si votre solde n’est pas suffisant pour ajouter des fonds à votre session en cours, vous pouvez renflouer votre compte à partir du site Web.

Mode Rejouer

- Le mode Rejouer vous permet de revoir vos parties précédentes.
- Pour obtenir une vue d’ensemble du panneau de boutons du mode Rejouer, consultez le tableau ci-dessus.

Aide

- Appuyez sur le bouton Help pour consulter les écrans d’aide.

Quitter le jeu

- Vous pouvez quitter le jeu à la fin de chaque partie.