

LEXIQUE	
TERME ANGLAIS	TERME FRANÇAIS
Activate sounds?	Activer les sons?
Display on load	Afficher au chargement
Continue	Continuer
Stake/Bet	Mise
[x] lines	[x] lignes
Coins	Crédits
Line [x] Win [y]	La ligne [x] paie [y]
General Sound Effects Background Music Show Help Screen on Load Display in Coins Require Spin Button Click to Start Freespins  Switch Controls Side Press Spacebar to Spin Disabled/Enabled	Général Effets sonores Musique de fond Afficher les écrans d’aide au chargement Affichage en crédits Cliquer sur le bouton Jouer pour commencer les parties gratuites Changer le côté du panneau de commandes Appuyer sur la barre d’espacement pour jouer Désactivé/Activé
Autoplay  Stop on any win Single win limit Win limit Loss limit  Enabled/Disabled	Jeu automatique  Arrêter après n’importe quel gain Limite pour un gain unique Limite de gain Limite de perte  Activé/Désactivé
Bet History  Select a Bet Select a Spin Normal Complete Bet Spin Status Placed Setteled Stake Lines Bet per line Winnings	Historique de jeu  Sélectionnez une mise Sélectionnez une partie Partie normale Complétée Mise Partie État Mise engagée Complété Mise Lignes actives Mise sur ligne Gains
Advanced Settings  Loss limit None [x] x bet Win limit Single win limit Stop on any win	Paramètres avancés  Limite de perte Aucune [x] x la mise Limite de gain Limite pour un gain unique Arrêter après n’importe quel gain







\* Certains boutons, afficheurs ou fonctionnalités pourraient ne pas apparaître.

# Reel Diamonds




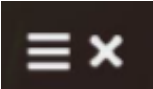





## Règles du jeu

- Le taux de retour au joueur de ce jeu est de 96 %.
- Le jeu se joue avec une mise fixe de 10 crédits par partie et un crédit par ligne.
- La valeur d’un crédit correspond à la valeur de la mise divisée par 10.
- Seul le lot le plus élevé de chaque ligne active est payé.
- Obtenez le nombre requis de symboles dispersés pour gagner le lot dispersé, en plus des autres gains.
- Les combinaisons gagnantes et les lots correspondent à ce qui apparaît dans la table de paiement.
- Les gains sont payés conformément à la table de paiement, disponible dans les écrans d’aide du jeu.
- Toute partie en cours depuis plus de 23 heures sera complétée et le lot correspondant, s’il y a lieu, sera déposé dans le compte. Dans le cas d'une ronde boni, seul le total des gains des parties dûment complétées par le joueur à ce moment-là sera déposé dans le compte.
- Toute défectuosité annule jeux et paiements.

## Table de paiement et lignes de paiement

- Consultez les écrans d’aide pour voir une représentation graphique de la table de paiement et des lignes de paiement.
- Obtenez des symboles identiques sur des lignes de paiement actives pour gagner un lot.
- Tous les symboles, à l’exception des symboles spéciaux, doivent s’aligner sur des cylindres adjacents, à partir du cylindre à l’extrême gauche.
- Seul le lot le plus élevé de chaque combinaison gagnante est accordé.
- Toute défectuosité annule jeux et paiements.
- Consultez les règles du jeu pour de plus amples renseignements.
- Les gains correspondent au produit du multiplicateur affiché dans la table de paiement et de la mise divisée par le nombre de lignes actives.
- Le symbole  remplace tous les symboles non spéciaux.
- Le symbole  apparaît uniquement sur les cylindres 2, 3, 4 et 5.
- Le symbole  prend de l’expansion pour couvrir le cylindre entier.
- Trois symboles spéciaux identiques (dispersés)  apparaissant sur les cylindres accordent 100 crédits.
- Le symbole  apparaît uniquement sur les cylindres 1, 3 et 5
- Trois, quatre ou cinq symboles spéciaux identiques (dispersés)  apparaissant sur les cylindres accordent respectivement 25, 250 et 500 crédits.

Description des boutons

<div></div> <div>Jouer</div>	Engagez une mise et appuyez sur ces boutons pour lancer les cylindres et arrêter les cylindres.
<div></div> <div>Jeu automatique</div>	Appuyez sur ces boutons pour afficher la page de réglage du jeu automatique, ou pour lancer et arrêter le jeu automatique.
<div></div> <div>Mise</div>	Appuyez sur ce bouton pour afficher la page de réglage de la mise.
<div></div> <div>Menu</div>	Appuyez sur ces boutons pour ouvrir ou fermer le menu.
<div></div> <div>Son</div>	Appuyez sur ces boutons pour activer et désactiver la sourdine.
<div></div> <div>Table de paiement</div>	Appuyez sur ce bouton pour voir les lots pour chaque symbole et les combinaisons gagnantes.
<div></div> <div>Historique de mise</div>	Appuyez sur ce bouton pour consulter les détails des mises précédentes.
<div></div> <div>Réglages</div>	Appuyez sur ce bouton pour ajuster plusieurs réglages du jeu, incluant ceux des parties automatiques.
<div></div> <div>Guide du jeu</div>	Appuyez sur ce bouton pour consulter les écrans d’aide et la description des contrôles du jeu.