

Santa’s Riches




LEXIQUE	
TERME ANGLAIS	TERME FRANÇAIS
Menu	Menu
Win	Gain
Credits	Solde
Bet/Total bet/Max bet	Mise/Mise totale/Mise maximale
Info	Information
Auto	Jeu automatique
Congratulations, [x] free spins awarded + colossal [x] symbols	Félicitations, vous gagnez [x] parties gratuites avec des symboles [x] colossaux
Congratulations, [x] additional free spins awarded	Félicitations, vous gagnez [x] parties gratuites supplémentaires
Start	Jouer
Exit	Quitter le jeu
Full screen/Windowed	Mode fenêtre/Mode plein écran
+ [x] free spins	[x] parties gratuites
Free spins winnings : [x] Free game [x] of [y]	Gain des parties gratuites : [x] Partie gratuite [x] de [y]
Congratulations, you’ve won [x]	Félicitations, vous avez gagné [x]
Gamble Gamble amount [x] Gamble to win [y] Previous cards Red Black Choose Red or Black to gamble, or take the win!	Jeu boni Gamble Montant en jeu [x] Mettez le montant en jeu pour gagner [y] Cartes précédentes Rouge Noir Choisissez Rouge ou Noir pour mettre votre gain en jeu, ou encaissez votre gain!
Collect	Encaisser
Select a number of rounds Select a loss limit Stop autoplay when a single win exceeds or is equal to Please select a value	Choisissez le nombre de parties Choisissez une limite de perte Arrêter le jeu automatique lors d’un gain unique supérieur ou égal à Veuillez choisir une valeur
Press ESC to exit full screen	Appuyez sur Échap pour quitter le mode plein écran.
Paytable and Info	Table de paiement et renseignements
Deposit How much would you like to pay in? Pay in Not enough funds? Deposit now Exit	Dépôt Combien voulez-vous déposer? Déposer Fonds insuffisants? Déposer de l’argent maintenant Quitter
Settings Gambling On/Off	Réglages Jeu boni Gamble Activé/Désactivé
Replay/Replay mode	Reprise/Mode reprise
Help	Aide
Exit Game	Quitter le jeu
Connection to server lost! Reconnect Leave Waiting for server to respond	Connexion au serveur perdue. Se reconnecter Quitter En attente d’une réponse du serveur.
Sorry, there are no more funds left in your account. Please make a deposit to carry on playing. Leave	Désolé, votre solde est insuffisant. Veuillez déposer des fonds afin de continuer à jouer. Quitter

* Certains boutons, afficheurs ou fonctionnalités pourraient ne pas apparaître.

Table de paiement

- Consultez les écrans d’aide pour voir une représentation graphique de la table de paiement.
- Tous les gains sont obtenus pour des combinaisons de symboles identiques.

Symbole frimé et symbole Cadeau de Noël

- Le symbole frimé  remplace tous les symboles, à l’exception du symbole .
- Le symbole Cadeau de Noël  explose pour dévoiler de nouveaux symboles. Il apparaît uniquement durant les parties gratuites.

Boni Reel Drops

- Lorsque les symboles tombent sur la grille la première fois, les positions en surbrillance sont actives, et les symboles doivent s’aligner de gauche à droite, sur une ou plusieurs des vingt lignes de paiement.
- Tous les gains des combinaisons gagnantes sont accordés, les symboles gagnants explosent, et de nouveaux symboles tombent sur la grille. Cela se poursuit jusqu’à ce qu’aucun gain ne se produise.
- Chaque combinaison gagnante allume la flèche suivante sur le parcours.
- Lorsqu’une combinaison n’entraîne aucun gain, le parcours est réinitialisé.

Parcours Arrow Trail

- Une flèche fait augmenter les positions actives à une zone de 6x3 et peut accorder des lots dans les deux directions, sur une ou plusieurs des 20 lignes de paiement.
- Deux flèches font augmenter les positions actives à une zone de 6x4 et peut accorder des lots dans les deux directions, sur une ou plusieurs des 40 lignes de paiement.
- Trois flèches font augmenter les positions actives à une zone de 6x5 et peut accorder des lots dans les deux directions, sur une ou plusieurs des 50 lignes de paiement.
- Quatre flèches accordent cinq parties gratuites et ajoutent des symboles Cadeau de Noël.
- Cinq flèches ajoutent des empilements de symboles Cadeau de Noël pour les parties gratuites.
- Six flèches ajoutent des symboles Mega Cadeau de Noël (2x2) pour les parties gratuites.
- Sept flèches ajoutent des symboles Cadeau de Noël colossal (3x2) pour les parties gratuites.

Jeu boni Free Spins

- Durant les parties gratuites, un nouveau parcours fléché apparaît.
- Chaque grille gagnante illumine une flèche.
- Une grille ne comportant aucune combinaison gagnante réinitialise le parcours.
- Quatre flèches accordent quatre parties gratuites supplémentaires.
- Cinq flèches accordent six parties gratuites supplémentaires.
- Six flèches accordent huit parties gratuites supplémentaires.
- Sept flèches accordent dix parties gratuites supplémentaires.
- Seul le nombre final de parties gratuites supplémentaires est accordé.

Lignes de paiement

- Consultez les écrans d’aide pour voir une représentation graphique des lignes de paiement.
- Dans cette représentation graphique :
WIN LINES FOR INITIAL DROP = LIGNES DE PAIEMENT POUR LA GRILLE INITIALE
WIN LINES FOR STANDARD DROP AND ONE ARROW LIT = LIGNES DE PAIEMENT POUR LA GRILLE STANDARD ET UNE FLÈCHE ILLUMINÉE
WIN LINES FOR STANDARD DROP WITH TWO ARROWS LIT = LIGNES DE PAIEMENT POUR LA GRILLE STANDARD ET DEUX FLÈCHES ILLUMINÉES
WIN LINES FOR STANDARD DROP WITH THREE OR MORE ARROWS LIT, PLUS FREE SPINS = LIGNES DE PAIEMENT POUR LA GRILLE STANDARD TROIS FLÈCHE OU PLUS ILLUMINÉES, ET POUR LE JEU BONI FREE SPINS.

Règles

- Tous les symboles des combinaisons gagnantes initiales doivent s’aligner de gauche à droite.
- Tous les symboles des combinaisons gagnantes suivantes doivent s’aligner de gauche à droite ou de droite à gauche.
- Toutes les combinaisons gagnantes doivent apparaître sur des lignes actives.
- Les symboles des combinaisons gagnantes initiales doivent s’aligner à partir de la colonne à l’extrême gauche, sur des colonnes adjacentes.
- Les symboles des combinaisons gagnantes suivantes doivent s’aligner à partir de la colonne à l’extrême gauche ou de la colonne à l’extrême droite, sur des colonnes adjacentes.
- Seul le lot le plus élevé de chaque combinaison gagnante est accordé.
- Les gains obtenus pour des combinaisons de symboles différentes sont additionnés.
- La valeur des lots affichés dans la table de paiement reflète toujours la mise en vigueur et le nombre de lignes actives.
- Le jeu boni Free Spins peut être redéclenché durant le jeu boni Free Spins.
- Les parties gratuites sont jouées avec la même mise et le même nombre de lignes que ceux de la partie ayant déclenché le jeu boni.
- Le symbole frimé peut apparaître n’importe où sur la grille.
- Avec votre mise actuelle, vous pouvez mettre en jeu un montant maximal de [y] \$ durant le jeu boni Gamble.
- Le jeu boni Gamble n’est pas offert lorsque le gain est supérieur à cette somme, ni durant une séquence de jeu automatique.
- La mise minimale est de 0,20 \$
- Le taux de retour théorique de ce jeu est de 95,26 %.
- Tous les résultats sont indépendants et déterminés aléatoirement.
- Le taux de retour au joueur réel correspond au gain total divisé par la mise totale, sur un grand nombre de parties jouées et correspond au ratio des gains accordés sur les montants misés, exprimé sous forme de pourcentage.
- Le taux de retour au joueur peut varier grandement à la hausse ou à la baisse lorsque peu de parties sont jouées, dû à la variance statistique.
- Les gains sont payés conformément à la table de paiement, disponible dans les écrans d’aide du jeu.
- Toute défectuosité annule jeux et paiements.

Pour commencer

- Entrez dans le lobby et choisissez un appareil pour jouer.
- Cliquez sur Play Now ou sur un appareil libre pour commencer à jouer.
- Ce jeu est un jeu de casino à un joueur. Les résultats des autres joueurs n’ont aucune incidence sur les vôtres.
- Les parties commencent lorsque vous engagez une mise et prennent fin lorsque vous quittez l’application.
- Dans le lobby, vous pouvez voir d’autres joueurs assis à un appareil. En cliquant sur l’un de ces appareils, vous assisterez au jeu en tant que spectateur et verrez les autres joueurs jouer.
- Vous ne pouvez pas influencer une partie lorsque vous êtes un spectateur.
- Veuillez choisir votre montant à ajouter à votre solde immédiatement après avoir joint un jeu.

Pour jouer

- Appuyez sur Total Bet pour choisir votre mise par partie.
- La mise minimale est de 0,20 \$ par partie.
- La mise maximale est de 300 \$ par partie.
- Appuyez sur Start pour commencer une partie.
- Chaque partie est indépendante des autres.
- Tous les résultats sont indépendants et déterminés aléatoirement.
- Lorsque vous commencez une partie, le montant de la mise est déduit de votre solde.
- À la fin d’une partie, votre gain est affiché, le cas échéant.

Lignes de paiement

- Ce jeu comporte 5 ou 6 colonnes et de 20 à 50 lignes de paiement.
- Appuyez sur le bouton Paytable and Info du menu pour voir une représentation graphique des lignes de paiement.

Jeu automatique

- Appuyez sur Auto pour commencer les parties automatiques.
- Si le jeu automatique est activé, le bouton devient vert. Appuyez de nouveau sur ce bouton pour arrêter les parties automatiques.
- Le jeu automatique prend fin automatiquement lorsque votre mise totale est plus élevée que votre solde.
- Le jeu automatique prend fin automatiquement lorsqu'un jeu boni est déclenché.

Gains

- Les combinaisons gagnantes et les lots sont affichés dans la table de paiement.
- La valeur des symboles affichés dans la table de paiement est dynamique et varie en fonction de la mise sélectionnée.
- Tous les symboles des combinaisons gagnantes initiales doivent s'aligner de gauche à droite.
- Tous les symboles des combinaisons gagnantes suivantes doivent s'aligner de gauche à droite ou de droite à gauche.
- Seul le lot le plus élevé de chaque ligne active est accordé.

Taux de retour théorique

- Le taux de retour théorique de ce jeu est de 95,26 %.
- Le taux de retour au joueur réel correspond au gain total divisé par la mise totale, sur un grand nombre de parties jouées et correspond au ratio des gains accordés sur les montants misés, exprimé sous forme de pourcentage.
- Le taux de retour au joueur peut varier grandement à la hausse ou à la baisse lorsque peu de parties sont jouées, dû à la variance statistique.





Interruption de connexion

- Dans le cas d'une interruption de connexion au réseau, la partie en cours sera complétée.
- Si cette partie comporte plusieurs lancers des cylindres (par exemple, des parties gratuites), vos gains seront déterminés en fonction des gains attendus.
- Toute défectuosité annule jeux et paiements.
- Les gains sont payés conformément à la table de paiement, disponible dans les écrans d'aide du jeu.

Bonis

- Lorsque les symboles tombent sur la grille la première fois, les positions en surbrillance sont actives, et les symboles doivent s'aligner de gauche à droite, sur vingt lignes de paiement.
- Tous les gains des combinaisons gagnantes sont accordés, les symboles gagnants explosent, et de nouveaux symboles tombent sur la grille. Cela se poursuit jusqu'à ce qu'aucun gain ne se produise.
- Chaque grille gagnante allume la flèche suivante sur le parcours.
- Lorsqu'une grille ne comporte aucune combinaison gagnante, le parcours est réinitialisé.
- Une flèche fait augmenter les positions actives à une zone de 6x3 et peut accorder des lots dans les deux directions, sur 20 lignes de paiement.
- Deux flèches font augmenter les positions actives à une zone de 6x4 et peuvent accorder des lots dans les deux directions, sur 40 lignes de paiement.
- Trois flèches font augmenter les positions actives à une zone de 6x5 et peuvent accorder des lots dans les deux directions, sur 50 lignes de paiement.
- Quatre flèches accordent cinq parties gratuites et ajoutent des symboles Cadeau de Noël.
- Cinq flèches ajoutent des empilements de symboles Cadeau de Noël pour des parties gratuites.
- Six flèches ajoutent des symboles Mega Cadeau de Noël (2x2) pour des parties gratuites.
- Sept flèches ajoutent des symboles Cadeau de Noël colossal (3x2) pour des parties gratuites.

Jeu boni Free Spins

- Le symbole Cadeau de Noël  explose pour dévoiler de nouveaux symboles. Il apparaît uniquement durant les parties gratuites.
- Les empilements de symboles Cadeau de Noël  explosent pour dévoiler de nouveaux symboles. Ils apparaissent uniquement durant les parties gratuites.
- Le symbole Mega Cadeau de Noël  explose pour dévoiler de nouveaux symboles. Il apparaît uniquement durant les parties gratuites.
- Le symbole Cadeau de Noël colossal  explose pour dévoiler de nouveaux symboles. Il apparaît uniquement durant les parties gratuites.
- Durant les parties gratuites, un nouveau parcours fléché apparaît.
- Chaque grille gagnante illumine une flèche.
- Une grille ne comportant aucune combinaison gagnante réinitialise le parcours.
- Quatre flèches accordent quatre parties gratuites supplémentaires.
- Cinq flèches accordent six parties gratuites supplémentaires.
- Six flèches accordent huit parties gratuites supplémentaires.
- Sept flèches accordent dix parties gratuites supplémentaires.
- Seul le nombre final de parties gratuites supplémentaires est accordé.
- Les parties gratuites sont jouées avec la même mise que celle de la partie ayant déclenché le jeu boni.

Jeu boni Gamble

- Avec votre mise actuelle, vous pouvez mettre jusqu’à [x] \$ en jeu durant le jeu boni Gamble.
- Le jeu boni Gamble n’est pas offert lorsque le gain est supérieur à cette somme, ni durant une séquence de jeu automatique.

Symboles

- Le tableau ci-dessous présente les symboles gagnants de ce jeu.

	- Santa
	- Bells
	- Candy Cane
	- Crackers
	- Stockings
	- Ace
	- King
	- Queen
	- Jack
	- Ten
	- Wild symbol substitutes all symbols except Christmas Present symbols.

- Dans le tableau ci-dessus :
SANTA = PÈRE NOËL
BELLS = CLOCHES
CANDY CANE = CANNES EN BONBON
CRACKERS = PÉTARDS
STOCKINGS = BAS DE NOËL
ACE = AS
KING = ROI
QUEEN = DAME
JACK = VALET
TEN = DIX
WILD = SYMBOLE FRIMÉ
- Le symbole frimé remplace tous les symboles, à l’exception du symbole Cadeau de Noël.

Boutons du jeu

- Le tableau ci-dessous liste les boutons du jeu et décrit leurs fonctions.

 Jouer	Appuyez sur ce bouton pour commencer la partie avec la mise en vigueur.
 Mise totale	Appuyez sur ce bouton pour consulter les options de mise offertes ou appuyez sur le + ou sur le – pour augmenter ou diminuer votre mise.
 Jeu automatique	Appuyez sur ce bouton pour commencer le jeu automatique. Consultez la section Game Rules pour obtenir plus de détails sur le jeu automatique.
 Menu	Appuyez sur ce bouton pour ouvrir le menu et accéder à la table de paiement, aux options de dépôt, aux réglages, au mode reprise ou aux écrans d’aide. Voir ci-dessous pour plus de détails.
 Jeu boni Gamble Activé/Désactivé	Dans les réglages, activez ou désactivez l’option de jeu boni Gamble. Lorsqu’elle est activée, le jeu boni Gamble est déclenché lorsque vous obtenez un gain; il vous offre une chance sur deux de doubler votre gain. Obtenez plus de détails dans la section Jeu boni Gamble.
	Dans la table de paiement, appuyez sur une flèche pour naviguer d’une page à l’autre. Appuyez sur le X pour quitter les écrans d’aide.
 Quitter	Appuyez sur ce bouton pour quitter le jeu.
	Appuyez sur ces boutons pour modifier le réglage du son (son et musique, son uniquement ou son désactivé).
	Mode plein écran/Mode fenêtre
	En mode Rejouer, appuyez sur les flèches de gauche ou de droite pour sauter d’une reprise à une autre. Appuyez sur le bouton Jouer pour revoir la partie entière.

Boutons du clavier

- Le tableau ci-dessous liste les raccourcis-clavier supportés par le jeu et décrit leurs fonctions.





	Appuyez sur la barre d’espace pour commencer une partie, pour encaisser vos gains ou pour activer l’arrêt rapide des cylindres.
	Appuyez sur la flèche de gauche pour diminuer la mise jusqu’à la limite minimale, pour commencer le jeu boni Gamble lorsque vos gains peuvent être engagés dans un quitte ou double ou pour choisir la carte rouge durant le jeu boni Gamble.
	Appuyez sur la flèche de droite pour augmenter la mise jusqu’à la limite maximale, pour commencer le jeu boni Gamble lorsque vos gains peuvent être engagés dans un quitte ou double ou pour choisir la carte noire durant le jeu boni Gamble.
	Appuyez sur la touche de tabulation pour ouvrir la table de paiement, pour naviguer d’une page à l’autre de la table de paiement ou pour fermer la table de paiement lorsque vous êtes à la dernière page.

Table de paiement et renseignements

- La table de paiement affiche la liste des symboles, des combinaisons gagnantes et des lots du jeu.
- La table de paiement affiche les lots en fonction de la mise en vigueur et du nombre de lignes actives.
- La table de paiement est affichée sur plusieurs pages auxquelles vous pouvez accéder en utilisant les boutons Flèches.

Dépôt

- Vous pouvez renflouer votre compte en appuyant sur le bouton Deposit du Menu pour effectuer un dépôt.
- Vous pouvez utiliser le curseur pour choisir la valeur à ajouter à votre session en cours.
- Si le solde de votre compte n'est pas suffisant pour ajouter des fonds à votre session en cours, vous pouvez renflouer votre compte à partir du site Web.

Mode Rejouer

- Le mode Rejouer vous permet de revoir vos parties précédentes.
- Pour obtenir une vue d'ensemble du panneau de boutons du mode Rejouer, consultez le tableau ci-dessus.

Aide

- Appuyez sur le bouton Help pour consulter les écrans d'aide.

Quitter le jeu

- Vous pouvez quitter le jeu à la fin de chaque partie.