

LEXIQUE	
TERME ANGLAIS	TERME FRANÇAIS
Click screen to continue	Cliquez sur l'écran pour continuer
Balance	Solde
Win	Gain
Stake	Mise
Spins	Parties
Change stake Select your bet	Modifier la mise Sélectionnez votre mise
Congratulations You have won Cash Spins Bonus Spin the bonus reels to collect extra prize wheels and reset spins Prize wheel merge to make larger wheels. Full screen of wheels awards up to 1000x your bet	Félicitations Vous avez gagné le jeu boni Cash Spin. Lancez la roue pour accumuler des roues supplémentaires et rétablir le nombre de parties. Les roues Prize Wheel se fusionnent pour créer de plus grandes roues. Une roue qui remplit la grille de jeu peut accorder jusqu'à 1 000 fois votre mise.
Spins [x]	Lancers [x]
Press to spin	Appuyez pour jouer
Bonus chance	Jeu boni Bonus Chance
Bonus Complete Big Win Super Win Huge Win	Jeu boni terminé Gros gain Super gain Énorme gain
Press to spin	Appuyez pour lancer la roue
Autoplay - Select number of plays and loss limit Autoplay will stop when a limit has been reached. Balance: Total bet: Number of plays: Limit your losses to: Or Custom loss limit: More Stop my autoplay on a win of more than: Cancel Start autoplay	Jeu automatique - Indiquez le nombre de parties et la limite de perte. Le jeu automatique prend fin lorsqu'une limite est atteinte. Solde : Mise totale : Nombre de parties : Sélectionnez votre limite de perte : Ou Personnalisez votre limite de perte : Plus Arrêter le jeu automatique si la limite de gain dépasse : Annuler Commencer le jeu automatique
Congratulations! You've won the cash spins bonus! Spin the bonus reels to collect extra prize wheels and reset spins Prize wheels merge to make larger wheels. Full screen of wheels awards up to 1000 x your bet.	Félicitations! Vous avez déclenché le jeu boni Cash Spins! Lancez les cylindres bonis pour amasser des roues supplémentaires et réinitialiser les parties. Les roues se fusionnent pour créer des roues plus grandes. Lorsque des symboles Roue occupent toutes les positions, un lot pouvant atteindre 1 000 fois votre mise est accordé.
Press to continue	Appuyez pour continuer
Settings	Réglages
Game info	Informations sur le jeu
Game History Time Game Type/Normal Spin Win Bet type/Default Total Win Balance Before Balance After Game breakdown Free spins with [x] Win Threshold Multiplier	Historique de la partie Heure Type de jeu/Partie normale Gain Type de mise/Par défaut Gain total Solde avant Solde après Résumé de la partie Parties gratuites avec seul de [x] X la mise
Sound	Son
Turbo	Turbo

* Certains boutons, afficheurs ou fonctionnalités pourraient ne pas apparaître.

Vegas Cashspins



Table de paiement

- Consultez les écrans d’aide pour voir une représentation graphique de la table de paiement.
- Obtenez deux, trois, quatre ou cinq symboles identiques sur des cylindres adjacents, à partir du cylindre à l’extrême gauche pour obtenir un lot.


Lignes de paiement

- Consultez les écrans d’aide pour voir une représentation graphique des lignes de paiement.
- Toutes les parties comportent 25 lignes de paiement.
- Les combinaisons gagnantes peuvent se former sur une ou plusieurs lignes, ou sur toutes les lignes.
- Seul le lot le plus élevé de chaque combinaison gagnante est accordé.
- Les symboles des combinaisons gagnantes doivent s’aligner de gauche à droite sur des cylindres adjacents, à partir du cylindre à l’extrême gauche, à l’exception des symboles bonis.

Symboles frimés

- Lorsqu’un symbole frimé apparaît sur un cylindre, il prend de l’expansion pour remplir le cylindre en entier.
- Le symbole frimé  remplace tous les symboles, à l’exception des symboles bonis.
- Le symbole frimé  apparaît uniquement sur les cylindres 2, 3 et 4 du jeu principal.

Jeu boni Cash Spins Bonus Entry

- Des symboles bonis  peuvent apparaître sur n’importe quel cylindre.
- Six symboles bonis ou plus apparaissant sur les cylindres déclenchent le jeu boni Cash Spins.
- Quatre ou cinq symboles bonis apparaissant sur les cylindres et formant un carré de 2 positions par 2 positions accordent un lancer de la roue Bonus Chance.
- Après que les gains du jeu principal ont été payés, le carré de 2 positions par 2 positions se transforme en une roue Bonus Chance.
- Si le pointeur indique la section verte lorsque la roue Bonus Chance s’immobilise, des symboles bonis supplémentaires sont ajoutés pour déclencher des parties bonis.

Jeu boni Cash Spins

- Le jeu boni Cash Spins accorde trois parties initiales.
- À chaque partie, toutes les positions ne comprenant pas de symbole boni sont relancées.
- Si au moins un nouveau symbole boni apparaît sur les cylindres, le nombre de parties restantes est remis à trois.
- À chaque relance, les roues bonis fusionnent pour créer les roues les plus grandes possible.
- Les roues peuvent mesurer une position sur une position, deux positions sur deux positions, trois positions sur trois positions ou cinq positions sur trois positions.
- Une fois que la fenêtre boni est remplie ou que toutes les parties ont été jouées, les roues Cash Spin sont lancées une à la fois et le lot boni indiqué par le pointeur est accordé.
- Les lots Cash Spins affichés sur les roues sont des multiples de votre mise.
- Les lots Mini, Minor, Major et Mega correspondent à la valeur de la mise multipliée par leur multiplicateur respectif, affiché au-dessus des cylindres.

Jeu boni Spin Chance

- Le jeu boni Spin Chance est offert automatiquement lorsque votre solde en crédits est insuffisant pour jouer une autre partie, mais qu’il est supérieur à zéro.
- Le jeu boni Spin Chance vous permet de mettre en jeu vos crédits restants pour tenter de remporter assez de crédits pour jouer une autre partie avec la mise en vigueur.
- Pour jouer au jeu boni Spin Chance, appuyez sur le bouton Play pour que le pointeur s’active.
- Vous pouvez appuyer sur No Thanks pour quitter le jeu Spin Chance et garder vos crédits restants.
- Si le pointeur s’immobilise sur le secteur vert, une partie avec la mise en vigueur est accordée et elle est jouée automatiquement.
- Si le pointeur s’immobilise sur le secteur rouge, vous perdez vos crédits restants et vous retournez au jeu principal.
- La taille des segments vert et rouge est proportionnelle au montant des crédits et de la mise en vigueur. La probabilité de gagner la partie est déterminée par ce ratio.

Information générale





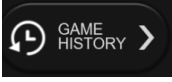
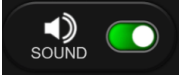

Reprise du jeu en cas de panne

- Lors d’un bris de communication inattendu ou d’un arrêt du jeu, la partie reprendra à l’état du dernier enregistrement.

Information sur les paiements

- La probabilité d’obtenir un résultat particulier est toujours constante.
- Le taux de retour théorique pour ce jeu est de 95,90 %.
- Le taux de retour correspond au taux de retour théorique du jeu calculé sur un très grand nombre de parties jouées par plusieurs joueurs sur une longue période et il a été calculé par un laboratoire d’essais indépendant, conformément aux règlements en vigueur.
- Le résultat du jeu est déterminé à l’avance.
- Vos choix n’ont aucune incidence sur le résultat de la partie, à moins d’indication contraire.
- Toute défectuosité annule jeux et paiements.
- Toute partie en cours depuis plus de 35 jours sera annulée, et la mise correspondante sera remboursée.
- Les gains sont payés conformément à la table de paiement, disponible dans les écrans d’aide du jeu.
- Copyright © Inspired Entertainment Incorporated 2007-2020

Boutons du jeu principal

 Jouer	Appuyez sur ce bouton pour commencer une partie avec la mise en vigueur. Maintenez le bouton enfoncé pour ouvrir la fenêtre de réglage des parties automatiques.
 Jeu automatique	Dans la fenêtre de réglage des parties automatiques, sélectionnez le nombre de parties automatiques et la limite de perte. Le décompte des parties automatiques se fait automatiquement.
 Mise	Appuyez une fois sur ce bouton pour ouvrir la fenêtre de réglage de la mise.
 Réglages	Appuyez sur ce bouton pour accéder au menu des réglages et aux règles du jeu.
 Historique de la partie	Appuyez sur ce bouton pour consulter l’historique de vos parties.
 Son	Appuyez sur ce bouton pour activer ou désactiver les effets sonores du jeu.
 Turbo	Appuyez sur ce bouton pour activer ou désactiver le mode Turbo, qui augmente la vitesse de rotation des cylindres.
Barre d’espace	La barre d’espace du clavier peut souvent être utilisée comme bouton de remplacement pour le bouton principal à l’écran.
Arrêt rapide	Durant le jeu principal, appuyez n’importe où à l’écran pour immobiliser les cylindres plus rapidement. Cela n’a aucune incidence sur le résultat de la partie.