

Eagle Bucks

LEXIQUE	
TERME ANGLAIS	TERME FRANÇAIS
Balance	Solde
Bet/Total bet	Mise/Mise totale
Win	Gain
Cash/credit	Solde en argent/crédits
Lines	Lignes
Auto	Jeu automatique
How to play	Comment jouer
Rules	Règles
Settings Auto spins Quick spin	Réglages Parties automatiques Jeu rapide
Bet settings Bet Denom Bet multiplier Lines	Réglages de la mise Mise Valeur d’un crédit Multiplicateur de mise Nombre de lignes
Recall Date Bet Win Balance	Historique Date Mise Gain Solde
Jackpot	Gros lot
Line [x] pays \${y}	La ligne [x] rapporte [y] \$
Nice win Big win Huge win Super win	Joli gain Gros gain Énorme gain Super gain

* Certains boutons, afficheurs ou fonctionnalités pourraient ne pas être présents.



Table de paiement du jeu principal et du jeu boni

- Consultez les écrans d’aide pour voir une représentation graphique des tables de paiement.
- Dans cette représentation graphique :
SUBSTITUTE = SYMBOLE DE REMPLACEMENT
SCATTER = SYMBOLE DISPERSÉ













Lignes de paiement

- Consultez les écrans d’aide pour voir une représentation graphique des lignes de paiement.


















Règles du jeu

- Le symbole  peut remplacer tous les symboles, à l’exception des symboles dispersés.
- Le symbole  est un symbole dispersé.
- Les symboles des combinaisons gagnantes doivent apparaître de gauche à droite sur des cylindres adjacents à partir du cylindre à l’extrême gauche, à l’exception des symboles dispersés.
- Les symboles dispersés faisant partie de combinaisons gagnantes peuvent apparaître n’importe où sur les cylindres.
- Tous les symboles des combinaisons gagnantes doivent apparaître sur des lignes actives, à l’exception des symboles dispersés.
- Seul le lot le plus élevé de chaque ligne active est accordé.
- Les gains obtenus pour des combinaisons de symboles dispersés sont ajoutés aux gains sur ligne.
- Les gains obtenus sur des lignes actives différentes sont additionnés.
- Seul le lot le plus élevé de chaque combinaison de symboles dispersés est accordé.
- Le taux de retour théorique de ce jeu est de 94,09 %.

Jeu boni Free Games

- Trois symboles dispersés  ou plus apparaissant sur les cylindres accordent 10 parties gratuites régulières ou 10 parties gratuites avec le symbole  verrouillé sur le cylindre 5.
- Durant les 10 parties gratuites régulières, le symbole  peut apparaître uniquement sur les cylindres 2, 3 et 4.
- Durant les 10 parties gratuites avec le symbole  verrouillé sur le cylindre 5, le symbole  peut apparaître uniquement sur les cylindres 2, 3, 4 et 5.
- Si 10 parties gratuites avec le symbole  verrouillé sur le cylindre 5 sont déclenchées, le symbole  est verrouillé sur le cylindre 5. Lorsque le symbole  apparaît n'importe où sur le cylindre 2, 3 ou 4, tous les symboles de ce cylindre sont remplacés par le symbole .
- Une combinaison de deux symboles  ou  n'accorde pas de lot durant le jeu boni Free Games.
- Durant le jeu boni Free Games, trois symboles dispersés  ou plus apparaissant sur les cylindres accordent cinq parties gratuites supplémentaires, de la même variante que lors du déclenchement initial.
- La mise et le nombre de lignes actives sont les mêmes que celles de la partie ayant déclenché ce jeu boni.
- Les cylindres du jeu boni Free Games sont différents de ceux des parties achetées.

Comment jouer

- LIGNES : Lorsque cette fonctionnalité est offerte, elle permet d'augmenter ou de diminuer le nombre de lignes actives. Cliquez sur les boutons +  ou -  pour modifier le nombre de lignes actives.
- TOTAL BET : Correspond à la mise multipliée par le nombre de lignes.
- SPIN/PLAY : Cliquez sur  ou , ou appuyez sur la barre d'espace pour commencer une partie. Lorsque les cylindres s'immobilisent, toutes les combinaisons gagnantes apparaissant sur les lignes actives accordent le lot correspondant, indiqué dans la table de paiement.
- STOP : Lorsqu'une partie est en cours, le bouton  ou  est remplacé par le bouton . Cliquez sur ce bouton ou appuyez sur la barre d'espace pour arrêter les cylindres. Appuyer sur le bouton  n'a aucun effet sur le résultat de la partie.
- AUTO : Cliquez sur le bouton ,  ou , et utilisez les boutons +  ou -  pour choisir le nombre de parties automatiques à jouer. Le nombre de parties automatiques restantes est affiché à l'écran. Durant une séquence de jeu automatique, le bouton  ou  est remplacé par le bouton . À la fin d'une partie, utilisez ce bouton pour mettre fin à une séquence de jeu automatique.
- MAXIMUM BET : Si cette commande est offerte, cliquez sur ce bouton Max pour engager la mise maximale.
- GAME HISTORY : Cliquez sur le bouton  pour consulter l'historique des parties jouées.
- RESULT : Les combinaisons gagnantes sont mises en surbrillance et leurs symboles sont animés. Le gain est affiché dans l'encadré.
- Les règles du jeu en mode démo sont identiques à celles du jeu réel.
- Il vous incombe de vérifier que vos crédits ont été correctement enregistrés avant de commencer la partie.
- Toute défectuosité annule jeux et paiements.
- Les gains sont payés conformément à la table de paiement, disponible dans les écrans d'aide du jeu.