

LEXIQUE	
TERME ANGLAIS	TERME FRANÇAIS
Balance	Solde
Bet	Mise
Win	Gain
Line [x] pays [y]	Ligne [x] paie [y]
Auto spins	Parties automatiques
Quick spin	Jeu rapide
Bet settings	Réglages de la mise
Denom	Valeur d'un crédit
Lines	Lignes
Recall Date Bet Win Balance	Historique Date Mise Gain Solde

Double Wolf

Table de paiement

- Consultez les écrans d'aide pour voir une représentation graphique de la table de paiement.
- Dans cette représentation graphique :
ON LINE [x] = SUR LA LIGNE [x]
ON LINES [x] - [y] = SUR LES LIGNES [x] À [y]
ANY 3 SEVENS = TROIS SYMBOLES 7
ANY 3 BARS = TROIS SYMBOLES BAR
- Tous les lots sont affichés en crédits.

Règles du jeu

Les symboles Loup blanc et Loup noir sont frimés

- Les symboles Loup blanc et Loup noir sont frimés et remplacent les symboles 7 et Bar pour former des combinaisons gagnantes s'ils apparaissent sur la même ligne de paiement.
- Un symbole Loup blanc apparaissant dans une combinaison gagnante de symboles 7 ou Bar double le lot de cette combinaison.
- Deux symboles Loup blanc apparaissant dans une combinaison gagnante de symboles 7 ou Bar quadruplent le lot de cette combinaison.
- Seul le lot le plus élevé de chaque combinaison gagnante est accordé.

Gagnez le gros lot le plus élevé de 10 000 crédits








- Lorsque la mise maximale est engagée, trois symboles Loup blanc apparaissant sur la ligne de paiement 9 accordent le gros lot le plus élevé.




Ligne de paiement

- Consultez les écrans d'aide pour voir une représentation graphique de la ligne de paiement.

Renseignements supplémentaires

Boutons du jeu principal

 Menu	Appuyez sur ce bouton pour ouvrir ou fermer le menu de réglages et pour voir les informations sur le jeu.
 Mise	Appuyez sur ce bouton pour accéder au réglage de la mise sans ouvrir le menu.
 Jeu automatique	Appuyez sur ce bouton pour accéder aux paramètres de jeu automatique sans ouvrir le menu.
 Jouer	Appuyez sur ce bouton pour commencer une partie avec la mise en vigueur. Vous pouvez également appuyer sur la barre d'espace, le cas échéant, pour commencer une partie avec la mise actuelle. Arrêt rapide : appuyez de nouveau pour arrêter rapidement les cylindres.
 Accueil	Appuyez sur ce bouton pour retourner à l'accueil.
 Son	Appuyez sur ces boutons pour activer ou désactiver la sourdine.
 Réglages	Appuyez sur ce bouton pour accéder aux réglages du jeu.

 <p>Mise</p>	<p>Appuyez sur ce bouton pour accéder aux réglages de la mise.</p>
 <p>Table de paiement/aide</p>	<p>Appuyez sur ce bouton pour accéder à la table de paiement et aux informations sur le jeu.</p>
 <p>Historique</p>	<p>Appuyez sur ce bouton pour consulter l'historique du jeu.</p>

- Les symboles des combinaisons gagnantes doivent apparaître sur des cylindres adjacents, à partir du cylindre à l'extrême gauche.
- Tous les symboles des combinaisons gagnantes doivent apparaître sur des lignes actives.
- Les gains obtenus sur des lignes actives différentes sont additionnés.
- Seul le lot le plus élevé de chaque combinaison gagnante est accordé.
- Toute utilisation inappropriée et toute défectuosité annulent jeux et paiements.
- Les lots sont payés conformément à la table de paiement disponible à l'interface de jeu.
- Toute partie en cours depuis plus de 24 heures sera complétée et le lot correspondant, s'il y a lieu, sera déposé dans le compte.