

Silver Trails

LEXIQUE	
TERME ANGLAIS	TERME FRANÇAIS
Do not show these messages	Ne plus afficher ces messages.
Tap to continue	Touchez pour continuer
Start	Commencer
Menu	Menu
Mode All Pays	Mode All Pays
Bet/Total bet/Max bet	Mise/Mise totale/Mise maximale
Please place your bet	Veuillez engager votre mise
Congratulations	Félicitations
Credits	Solde
Auto	Jeu automatique
Start	Jouer
Exit	Quitter le jeu
Full screen/Windowed	Mode plein écran/Mode fenêtre
Press ESC to exit full screen	Appuyez sur Échap pour quitter le mode plein écran.
Win/Winner paid [x]	Gain [x]
Silver Trails Feature Won	Silver Trails Jeu boni déclenché
Congratulations, you’ve won [x] free spin	Félicitations, vous avez gagné [x] parties gratuites
Free game [x] of [y]	Partie gratuite [x] de [y]
[x] Bonus Spins remaining	[x] parties gratuites restantes
Good luck	Bonne chance
Evaluating	Évaluation du gain en cours
Mega win Epic win	Gain Mega Gain épique
Feature credit [x]	Le jeu boni rapporte [x]
Game Rules	Règles du jeu
Paytable and Info	Table de paiement et renseignements
Deposit How much would you like to pay in? Pay in Not enough funds? Deposit now Exit	Dépôt Combien voulez-vous déposer? Déposer Fonds insuffisants? Déposer de l’argent maintenant Quitter
Settings Gambling On/Off	Réglages Jeu boni Gamble Activé/Désactivé
Replay/Replay mode	Reprise/Mode reprise
Help	Aide
Exit Game	Quitter le jeu
Gamble Gamble amount [x] Gamble to win [y] Previous cards Red Black Choose Red or Black to gamble, or take the win!	Jeu boni Gamble Montant en jeu [x] Mettez le montant en jeu pour gagner [y] Cartes précédentes Rouge Noir Choisissez Rouge ou Noir pour mettre votre gain en jeu, ou encaissez votre gain!
Collect	Encaisser
Congratulations! You have achieved the highest possible gamble win! Press Collect to take the win!	Félicitations! Vous avez obtenu le plus haut gain possible au jeu boni Gamble! Appuyez sur Collect pour encaisser votre gain!
Select a number of rounds Select a loss limit Stop autoplay when a single win exceeds or is equal to Please select a value	Choisissez le nombre de parties Choisissez une limite de perte Arrêter le jeu automatique lors d’un gain unique supérieur ou égal à Veuillez choisir une valeur
Connection to server lost! Reconnect Leave Waiting for server to respond	Connexion au serveur perdue. Se reconnecter Quitter En attente d’une réponse du serveur.
Sorry, there are no more funds left in your account. Please make a deposit to carry on playing. Leave	Désolé, votre solde est insuffisant. Veuillez déposer des fonds afin de continuer à jouer. Quitter

* Certains boutons, afficheurs ou fonctionnalités pourraient ne pas apparaître.

Aperçu









- Tout empilement de symboles  sur les cylindres 1, 3 ou 5 accorde un lot instantané.
- Tous les lots, incluant les gros lots, sont multipliés par la valeur affichée en haut du cylindre sur lequel l’empilement apparaît.
- Six symboles  ou plus déclenchent le jeu boni Silver Star.

Table de paiement












- Consultez les écrans d’aide pour voir une représentation graphique de la table de paiement.
- Dans cette représentation graphique :
OF A KIND = IDENTIQUES
- Le symbole frimé  remplace tous les symboles, à l’exception du symbole .
- Le symbole  apparaît dans des empilements sur les cylindres 2 et 4 uniquement.

Bonis et jeux bonis

Boni Max Cash™ Silver Star

- Si trois étoiles  remplissent le cylindre 1, 3 ou 5 durant n’importe quelle partie achetée, et que cinq étoiles ou moins apparaissent sur les cylindres au total, un lot est accordé immédiatement.
- Le lot accordé est multiplié par le multiplicateur boni affiché en haut du cylindre sur lequel l’empilement apparaît.
- Le lot accordé peut atteindre neuf fois la mise totale, ou un lot  ou .
- Le multiplicateur boni peut atteindre 20.

Jeu boni Silver Star

- Six symboles  ou plus apparaissant au cours de n’importe quelle partie achetée accordent trois parties gratuites.
- Si un symbole  ou plus apparaît durant les parties gratuites, le nombre de parties gratuites est remis à trois.
- Chaque symbole  affiche un lot.
- Les symboles  peuvent afficher un lot pouvant atteindre neuf fois la mise totale, ou un gros lot  ou .
- Tous les lots des symboles  apparaissant à l’écran sont payés à la fin des parties gratuites.
- Durant les parties gratuites, si trois symboles  ou plus remplissent un cylindre, les lots qu’ils affichent sont multipliés par le multiplicateur boni affiché au-dessus du cylindre sur lequel l’empilement apparaît.
- La valeur des multiplicateurs bonis peut atteindre 20.
- Les multiplicateurs bonis sont activés sur tous les cylindres durant les parties gratuites.
- Le gros lot  est accordé lorsque le symbole  remplit toutes les positions de l’écran.
- Les parties gratuites sont jouées avec la même mise que la partie ayant déclenché le jeu boni.
- Les symboles  apparaissant à l’écran se verrouillent jusqu’à la fin des parties gratuites.

Pour commencer

- Entrez dans le lobby et choisissez un appareil pour jouer.
- Cliquez sur Play Now ou sur un appareil libre pour commencer à jouer.
- Ce jeu est un jeu de casino à un joueur. Les résultats des autres joueurs n’ont aucune incidence sur les vôtres.
- Les parties commencent lorsque vous engagez une mise et prennent fin lorsque vous quittez l’application.
- Dans le lobby, vous pouvez voir d’autres joueurs assis à un appareil. En cliquant sur l’un de ces appareils, vous assisterez au jeu en tant que spectateur et verrez les autres joueurs jouer.
- Vous ne pouvez pas influencer une partie lorsque vous êtes un spectateur.
- Veuillez choisir le montant à ajouter à votre solde immédiatement après avoir joint un jeu.

Pour jouer

- Appuyez sur Total Bet pour choisir votre mise par partie.
- La mise minimale est de 0,30 \$ par partie.
- La mise maximale est de 90 \$ par partie.
- Appuyez sur Start pour commencer une partie.
- Chaque partie est indépendante des autres.
- Tous les résultats sont indépendants et déterminés aléatoirement.
- Lorsque vous commencez une partie, le montant de la mise est déduit de votre solde.
- À la fin d’une partie, votre gain est affiché, le cas échéant.

Gains sur ligne

- Ce jeu comporte 5 cylindres et 243 façons de gagner.
- Les combinaisons gagnantes et les lots sont affichés dans la table de paiement.



Jeu automatique

- Appuyez sur Auto pour commencer les parties automatiques.
- Si le jeu automatique est activé, le bouton devient vert. Appuyez de nouveau sur ce bouton pour arrêter les parties automatiques.
- Le jeu automatique prend fin automatiquement lorsque votre mise totale est plus élevée que votre solde.
- Le jeu automatique prend fin automatiquement lorsqu’un jeu boni est déclenché.

Gains

- Les symboles frimés remplacent tous les symboles, à l’exception des symboles Étoile argent, pour contribuer à former des combinaisons gagnantes.
- Les symboles frimés peuvent apparaître uniquement sur les cylindres 2 et 4.
- Les cylindres sont placés de gauche à droite, le cylindre 1 était celui à l’extrême gauche et le 5, à l’extrême droite.
- Les combinaisons gagnantes et les lots sont affichés dans la table de paiement.
- Les valeurs des symboles affichées dans la table de paiement sont dynamiques et varient en fonction de la mise sélectionnée.
- Les symboles dispersés accordent un lot, peu importe leur position.
- Les gains obtenus pour des combinaisons de symboles dispersés sont accordés en plus des gains obtenus pour des combinaisons gagnantes.
- Seul le lot le plus élevé de chaque combinaison gagnante et de chaque combinaison de symboles dispersés est accordé.
- Tous les symboles des combinaisons gagnantes doivent être identiques, s’aligner de gauche à droite, sur des cylindres adjacents et des lignes de paiement actives, à partir du cylindre à l’extrême gauche, à l’exception des symboles dispersés.

Symboles bonis

- Si trois étoiles  remplissent le cylindre 1, 3 ou 5 durant n’importe quelle partie achetée, et que cinq étoiles ou moins apparaissent sur les cylindres au total, un lot est accordé immédiatement.
- Les lots accordés sont multipliés par le multiplicateur boni affiché en haut du cylindre sur lequel apparaît cet empilement.
- Le multiplicateur boni peut atteindre 20.
- Six symboles  ou plus apparaissant au cours de n’importe quelle partie achetée déclenchent le jeu boni Max Cash™ Silver Star et accordent trois parties gratuites.

Taux de retour théorique

- Le taux de retour théorique de ce jeu est de 95,15 %.
- Le taux de retour au joueur réel correspond au gain total divisé par la mise totale, sur un grand nombre de parties jouées et correspond au ratio des gains accordés sur les montants misés, exprimé sous forme de pourcentage.
- Le taux de retour au joueur peut varier grandement à la hausse ou à la baisse lorsque peu de parties sont jouées, dû à la variance statistique.

Interruption de connexion

- Dans le cas d’une interruption de connexion au réseau, la partie en cours sera complétée automatiquement.
- Si la reconnexion est établie, vous pouvez continuer votre partie en cours.
- Cela inclut tous les paramètres, comme le nombre de lignes actives et la mise.
- Si cette partie comporte plusieurs lancers des cylindres (par exemple, des parties gratuites), le jeu déterminera vos gains en fonction des gains attendus.
- Toute défectuosité annule jeux et paiements.
- Les gains sont payés conformément à la table de paiement, disponible dans les écrans d’aide du jeu.
- Toute partie en cours depuis plus de 2 heures sera complétée et le lot correspondant, s’il y a lieu, sera déposé dans le compte.

Jeu boni Gamble

- Avec votre mise actuelle, vous pouvez mettre en jeu jusqu’à [x] \$ durant le jeu boni Gamble.
- Le jeu boni Gamble n’est pas offert lorsque le gain possible est supérieur à cette somme ni durant une séquence de jeu automatique.







Symboles






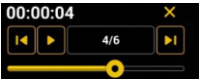
- Les symboles gagnants de ce jeu sont affichés dans le tableau ci-dessous.

	Symbole dispersé Étoile argent		Symbole frimé
	Cowboy		Cowgirl
	Argent		Révolver
	Cartes		Valet
	As		Dame
	Roi		Dix

Boutons du jeu

Le tableau ci-dessous liste les boutons du jeu et décrit leurs fonctions.

 Jouer	Appuyez sur l’un de ces boutons pour commencer la partie avec la mise en vigueur.
 Mise totale	Appuyez sur ce bouton pour consulter les options de mise offertes ou appuyez sur le + ou sur le – pour augmenter ou diminuer votre mise.
 Mise maximale	Appuyez sur ce bouton pour engager la mise maximale.
 Jeu automatique	Appuyez sur ce bouton pour commencer le jeu automatique. Consultez la section Game Rules pour obtenir plus de détails sur le jeu automatique.
 Nombre de lignes	Vous pouvez modifier le nombre de lignes actives en appuyant sur ce bouton, sauf s’il est grisé.
 Menu	Appuyez sur ce bouton pour ouvrir le menu et accéder à la table de paiement, aux options de dépôt, aux réglages, au mode Rejouer ou aux écrans d’aide. Voir ci-dessous pour plus de détails.

 <p>Jeu boni Gambling Activé/Désactivé</p>	Dans les réglages, activez ou désactivez l’option de jeu boni Gamble. Lorsque l’option est activée, le jeu boni Gamble est déclenché lorsque vous obtenez un gain; il vous offre une chance sur deux de doubler votre gain. Obtenez plus de détails dans la section Jeu boni Gamble.
	Dans la table de paiement, appuyez sur une flèche pour naviguer d’une page à l’autre. Appuyez sur le X pour quitter les écrans d’aide.
 <p>Quitter</p>	Appuyez sur ce bouton pour quitter le jeu.
	Appuyez sur ces boutons pour modifier le réglage du son (son et musique, son uniquement ou son désactivé).
	Mode plein écran/Mode fenêtre
	En mode Rejouer, appuyez sur les flèches de gauche ou de droite pour sauter d’une reprise à une autre. Appuyez sur le bouton Jouer pour revoir la partie entière.

Lorsque vous jouez sur un appareil mobile ou sur une tablette, vous pouvez changer la position des boutons en effectuant un glisser-déposer à l’endroit où vous le souhaitez.

Boutons du clavier

- Le tableau ci-dessous liste les raccourcis-clavier supportés par le jeu et décrit leurs fonctions.





	Appuyez sur la barre d’espace pour commencer une partie, pour encaisser vos gains ou pour activer l’arrêt rapide des cylindres.
	Appuyez sur la flèche de gauche pour diminuer la mise jusqu’à la limite minimale, pour commencer le jeu boni Gamble lorsque vos gains peuvent être mis en jeu, ou pour choisir la carte rouge durant le jeu boni Gamble.
	Appuyez sur la flèche de droite pour augmenter la mise jusqu’à la limite maximale, pour commencer le jeu boni Gamble lorsque vos gains peuvent être mis en jeu, ou pour choisir la carte noire durant le jeu boni Gamble.
	Appuyez sur la touche de tabulation pour ouvrir la table de paiement, pour naviguer d’une page à l’autre de la table de paiement ou pour fermer la table de paiement lorsque vous êtes à la dernière page.

Table de paiement et renseignements

- La table de paiement affiche la liste des symboles, des combinaisons gagnantes et des lots du jeu.
- La valeur des lots affichés dans la table de paiement correspond toujours à la mise et au nombre de lignes actives en vigueur.
- La table de paiement est affichée sur plusieurs pages auxquelles vous pouvez accéder en utilisant les boutons Flèches.

Dépôt

- Vous pouvez renflouer votre solde en appuyant sur le bouton Deposit du Menu pour effectuer un dépôt.
- Vous pouvez utiliser le curseur pour choisir la valeur à ajouter à votre session en cours.
- Si votre solde n’est pas suffisant pour ajouter des fonds à votre session en cours, vous pouvez renflouer votre compte à partir du site Web.

Mode Rejouer

- Le mode Rejouer vous permet de revoir vos parties précédentes.
- Pour obtenir une vue d’ensemble du panneau de boutons du mode Rejouer, consultez le tableau ci-dessus.

Aide

- Appuyez sur le bouton Help pour consulter les écrans d’aide.

Quitter le jeu

- Vous pouvez quitter le jeu à la fin de chaque partie.