


## 25 Red Hot 7 Clover Link

LEXIQUE	
TERME ANGLAIS	TERME FRANÇAIS
Continue	Continuer
Do not show these messages	Ne plus afficher ces messages.
Menu	Menu
Bet/Total bet/Max bet	Mise/Mise totale/Mise maximale
Auto	Jeu automatique
Start	Jouer
Exit	Quitter le jeu
Full screen/Windowed	Mode plein écran/Mode fenêtre
[x] spins remaining	[x] parties restantes
Credits	Solde
Please place your bet	Veuillez effectuer une mise
Total Feature win	Gain total du jeu boni
Congratulations	Félicitations!
Win/Winner paid \$[x]	Vous gagnez [x] \$
Total bet Bet/line [x]	Mise totale Mise sur ligne [x]
Gamble Gamble amount [x] Gamble to win [y] Previous cards Red Black Choose Red or Black to gamble, or take the win!	Jeu boni Gamble Montant en jeu [x] Mettez le montant en jeu pour gagner [y] Cartes précédentes Rouge Noir Choisissez Rouge ou Noir pour mettre votre gain en jeu, ou encaissez votre gain!
Collect	Encaisser
Select a number of rounds Select a loss limit Stop autoplay when a single win exceeds or is equal to  Please select a value	Choisissez le nombre de parties Choisissez une limite de perte Arrêter le jeu automatique lors d’un gain unique supérieur ou égal à Veuillez choisir une valeur
Press ESC to exit full screen	Appuyez sur Échap pour quitter le mode plein écran.
Paytable and Info	Table de paiement et renseignements
Deposit How much would you like to pay in? Pay in Not enough funds? Deposit now Exit	Dépôt Combien voulez-vous déposer? Déposer Fonds insuffisants? Déposer de l’argent maintenant Quitter
Settings Gambling On/Off	Réglages Jeu boni Gamble Activé/Désactivé
Replay/Replay mode	Reprise/Mode reprise
Help	Aide
Exit Game	Quitter le jeu
Connection to server lost! Reconnect Leave Waiting for server to respond	Connexion au serveur perdue. Se reconnecter Quitter En attente d’une réponse du serveur.
Sorry, there are no more funds left in your account. Please make a deposit to carry on playing. Leave	Désolé, votre solde est insuffisant. Veuillez déposer des fonds afin de continuer à jouer. Quitter

\* Certains boutons, afficheurs ou fonctionnalités pourraient ne pas apparaître.

Table de paiement

- Consultez les écrans d’aide pour voir une représentation graphique de la table de paiement.
- Dans cette représentation graphique :  
WILD = SYMBOLE FRIMÉ  
SCATTER = SYMBOLE DISPERSÉ  
OF A KIND = IDENTIQUES
- Le symbole frimé  peut remplacer tous les symboles, à l’exception du symbole dispersé et des symboles Trèfle.

Jeu boni Clover

- Cinq symboles dispersés Trèfle ou plus de n’importe quelle couleur déclenchent le jeu boni Clover et accordent trois relances.
- Les symboles Trèfle ayant déclenché le jeu boni Clover sont verrouillés, puis toutes les autres positions sont relancées.
- Les nouveaux symboles Trèfle qui apparaissent durant le jeu boni Clover sont également verrouillés, puis le nombre de relances est remis à trois.
- Le jeu boni Clover prend fin lorsqu’il ne reste aucune relance, ou lorsque toutes les positions sont occupées par des symboles Trèfle.
- Tous les lots affichés sur les symboles Trèfle sont accordés à la fin du jeu boni Clover.
- Toutes les relances sont jouées avec la même mise que celle de la partie ayant déclenché le jeu boni.
- Lorsque les 15 positions sont occupées par des symboles Trèfle durant le jeu boni Clover, tous les lots affichés sont doublés, incluant les bonis Mini et Minor, mais excluant les gros lots Grand et Major.

 <b>Symbole Trèfle doré</b>	Ce symbole peut apparaître plusieurs fois durant le jeu principal et le jeu boni Clover. Il accorde des lots uniquement durant le jeu boni Clover. Les valeurs des symboles Trèfle doré sont multipliées par la mise totale et les multiplicateurs peuvent être d’une valeur de 1, 2, 3, 4, 5, 10, 15, 20, 50, 100 ou 400.
 <b>Symbole Trèfle Grand Jackpot</b>	Ce symbole peut apparaître sur les cylindres 1, 3 et 5 durant le jeu principal et le jeu boni Clover, le cylindre 1 étant situé à l’extrême gauche et le cylindre 5, à l’extrême droite. Il accorde un lot immédiatement lorsqu’il apparaît sur les trois cylindres. Si seulement un ou deux symboles Trèfle Grand Jackpot apparaissent durant le jeu boni Clover, ils se transforment en symboles Trèfle doré et affichent des multiplicateurs.
 <b>Symbole Trèfle Major Jackpot</b>	Ce symbole peut apparaître une seule fois durant le jeu principal ou le jeu boni Clover. Il accorde un lot immédiatement après son apparition.
  <b>Symboles Trèfle Minor Bonus et Mini Bonus</b>	Ces symboles peuvent apparaître plusieurs fois durant le jeu principal et le jeu boni Clover. Ils peuvent accorder un lot uniquement durant le jeu boni Clover. Ils accordent un lot chaque fois qu’ils apparaissent à l’écran durant le jeu boni Clover.
 <b>Symbole frimé</b>	Le symbole frimé peut remplacer tous les symboles, le cylindre 1 étant celui à l’extrême gauche et le 5, à l’extrême droite. Il peut remplacer tous les symboles, à l’exception du symbole dispersé et des symboles Trèfle.
 <b>Symbole dispersé</b>	Le symbole dispersé peut apparaître sur tous les cylindres, le cylindre 1 étant celui à l’extrême gauche et le 5, à l’extrême droite.

Lignes de paiement

- Consultez les écrans d’aide pour voir une représentation graphique des lignes de paiement.

## Pour commencer

- Entrez dans le lobby et choisissez un appareil pour jouer.
- Cliquez sur Play Now ou sur une machine libre pour commencer à jouer.
- Ce jeu est un jeu de casino à un joueur. Les résultats des autres joueurs n’ont aucune incidence sur les vôtres.
- Les parties commencent lorsque vous engagez une mise et prennent fin lorsque vous quittez l’application.
- Dans le lobby, vous pouvez voir d’autres joueurs assis à une machine. En cliquant sur l’une de ces machines, vous assisterez au jeu en tant que spectateur et verrez les autres joueurs jouer.
- Vous ne pouvez pas influencer une partie lorsque vous êtes un spectateur.

## Pour jouer

- Appuyez sur Total Bet pour choisir votre mise par partie.
- La mise minimale est de [x] \$ par partie.
- La mise maximale est de [y] \$ par partie.
- Appuyez sur Start pour commencer une partie.
- Chaque partie est indépendante des autres.
- Tous les résultats sont indépendants et déterminés aléatoirement.
- Lorsque vous commencez une partie, le montant de la mise est déduit de votre solde.
- À la fin d’une partie, votre gain est affiché, le cas échéant.

## Lignes de paiement

- Appuyez sur Paytable & Info pour voir une représentation graphique des lignes de paiement.
- Ce jeu comporte 5 cylindres et 25 lignes de paiement.

## Jeu automatique

- Appuyez sur Auto pour commencer les parties automatiques.
- Si le jeu automatique est activé, le bouton devient vert. Appuyez de nouveau sur ce bouton pour arrêter les parties automatiques.
- Le jeu automatique prend fin automatiquement lorsque votre mise totale est plus élevée que votre solde.
- Le jeu automatique prend fin automatiquement lorsqu’un jeu boni est déclenché.

## Gains

- Les combinaisons gagnantes et les lots sont affichés dans la table de paiement.
- Les valeurs des symboles affichées dans la table de paiement sont dynamiques et varient en fonction de la mise sélectionnée.
- Des lots sont accordés pour des combinaisons de symboles identiques, qui s’alignent de gauche à droite, sur des cylindres adjacents, à partir du cylindre à l’extrême gauche, à l’exception des symboles dispersés.
- Seul le lot le plus élevé de chaque ligne active et pour chaque combinaison de symboles dispersés est accordé.
- Les symboles dispersés accordent un lot, peu importe leur position.
- Les gains obtenus pour des combinaisons de symboles dispersés et les gains sur ligne sont additionnés.

## Taux de retour théorique

- Le taux de retour théorique de ce jeu est de 94,55 %.
- Le taux de retour au joueur réel correspond au gain total divisé par la mise totale, sur un grand nombre de parties jouées et correspond au ratio des gains accordés sur les montants misés, exprimé sous forme de pourcentage.
- Le taux de retour au joueur peut varier grandement à la hausse ou à la baisse lorsque peu de parties sont jouées, dû à la variance statistique.

## Interruption de connexion

- Dans le cas d’une interruption de connexion au réseau, la partie en cours sera complétée automatiquement.
- Toute partie en cours depuis plus de 2 heures sera complétée et le lot correspondant, s’il y a lieu, sera déposé dans le compte. Si vous vous reconnectez au jeu avant la fin de ce délai, vous pourrez continuer à jouer à la partie en cours. Cela inclut tous les paramètres, dont le nombre de lignes et la mise.
- Si cette partie comporte plusieurs lancers des cylindres (par exemple, des parties gratuites), le jeu déterminera vos gains en fonction des gains attendus.
- Toute défectuosité annule jeux et paiements.
- Les gains sont payés conformément à la table de paiement, disponible dans les écrans d’aide du jeu.

Gros lot

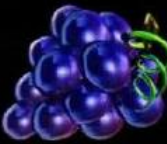







- Une proportion de 0,95 % de chaque mise est utilisée directement pour financer les gros lots.
- Chaque gros lot correspond à sa valeur de base plus les contributions de tous les joueurs à ce gros lot.
- La valeur du gros lot Grand est une combinaison des contributions de tous les joueurs à ce gros lot plus un gain de base correspondant à votre mise multipliée par 20 000.
- La valeur du gros lot Major est une combinaison des contributions de tous les joueurs à ce gros lot plus un gain de base correspondant à votre mise multipliée par 1 000.
- Les joueurs qui engagent la mise maximale sont admissibles à la totalité du gros lot.
- Les joueurs qui engagent une mise inférieure peuvent gagner une part proportionnelle du gros lot total, en fonction de la mise engagée.
- Lorsqu’un gros lot est gagné, il est réinitialisé à sa valeur de base pour cette mise plus les contributions totales actuelles auxquelles vous êtes admissible.
- Deux joueurs ne peuvent pas gagner le gros lot simultanément. Si deux gros lots semblent avoir été gagnés en même temps, le joueur dont l’estampille chronologique est enregistrée en premier gagne le gros lot.
- Les joueurs suivants gagnent le gros lot réinitialisé plus les nouvelles contributions.
- La valeur des gros lots n’est pas plafonnée.
- La devise utilisée dans ce jeu peut être différente de celle de votre compte. Le cas échéant, la valeur du gros lot progressif est affichée dans la devise de votre compte. Le montant peut varier à la hausse ou à la baisse, selon les fluctuations des taux de change.
- Dans le cas où ce jeu serait retiré de l’offre, votre contribution au gros lot serait transférée à d’autres jeux certifiés offrant des gros lots similaires.

Jeu boni Gamble

- Avec votre mise actuelle, vous pouvez mettre jusqu’à [x] \$ en jeu durant le jeu boni Gamble.
- Le jeu boni Gamble n’est pas offert durant une séquence de jeu automatique.
- Tout gain du jeu principal obtenu lors du déclenchement du jeu boni Clover fait partie des gains du jeu boni et ne peut pas être mis en jeu durant le jeu boni Gamble.
- Les gains des jeux bonis Clover sont accordés immédiatement et ne peuvent pas être mis en jeu durant le jeu boni Gamble.
- Le jeu boni Gamble n’est pas offert après le gain d’un gros lot.

Symboles

- Les symboles gagnants de ce jeu sont affichés dans le tableau ci-dessous.

	Grapes		Orange
	Lemon		Cherry
	Watermelon		Scatter
	Plum		Wild









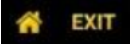


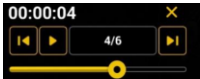
- Dans le tableau ci-dessus :

GRAPES = RAISINS  
LEMON = CITRON  
MELON = MELON  
PLUM = PRUNE

ORANGE = ORANGE  
CHERRY = CERISES  
SCATTER = SYMBOLE DISPERSÉ  
WILD = SYMBOLE FRIMÉ

Boutons du jeu







- Le tableau ci-dessous liste les boutons du jeu et décrit leurs fonctions.

 Jouer	Appuyez sur ce bouton pour commencer la partie avec la mise en vigueur.
 Mise totale	Appuyez sur ce bouton pour consulter les options de mise offertes ou appuyez sur le + ou sur le – pour augmenter ou diminuer votre mise.
 Mise maximale	Appuyez sur ce bouton pour engager la mise maximale.
 Jeu automatique	Appuyez sur ce bouton pour commencer le jeu automatique. Consultez la section Game Rules pour obtenir plus de détails sur le jeu automatique.
 Lignes	Appuyez sur ce bouton pour modifier le nombre de lignes actives. Si le bouton est grisé, le nombre de lignes actives ne peut pas être modifié.
 Menu	Appuyez sur ce bouton pour ouvrir le menu et accéder à la table de paiement, aux options de dépôt, aux réglages, au mode Rejouer ou aux écrans d’aide. Voir ci-dessous pour plus de détails.
 Jeu boni Gambling Activé/Désactivé	Dans les réglages, activez ou désactivez l’option de jeu boni Gamble. Lorsque l’option est activée, le jeu boni Gamble est déclenché lorsque vous obtenez un gain; il vous offre une chance sur deux de doubler votre gain. Obtenez plus de détails dans la section Jeu boni Gamble.
 Navigation	Dans la table de paiement, appuyez sur une flèche pour naviguer d’une page à l’autre. Appuyez sur le X pour quitter les écrans d’aide.
 Quitter	Appuyez sur ce bouton pour quitter le jeu.
 Son	Appuyez sur ces boutons pour modifier le réglage du son (son et musique, son uniquement ou son désactivé).
 Mode plein écran/Mode fenêtre	
 Rejouer	En mode Rejouer, appuyez sur les flèches de gauche ou de droite pour sauter d’une reprise à une autre. Appuyez sur le bouton Jouer pour revoir la partie entière.

Lorsque vous jouez sur un appareil mobile ou sur une tablette, vous pouvez changer la position des boutons en effectuant un glisser-déposer à l’endroit où vous le souhaitez.

Boutons du clavier

- Le tableau ci-dessous liste les raccourcis-clavier supportés par le jeu et décrit leurs fonctions.

	Appuyez sur la barre d’espace pour commencer une partie, pour encaisser vos gains ou pour activer l’arrêt rapide des cylindres.
	Appuyez sur la flèche de gauche pour diminuer la mise jusqu’à la limite minimale, pour commencer le jeu boni Gamble lorsque vos gains peuvent être engagés dans un quitte ou double ou pour choisir la carte rouge durant le jeu boni Gamble.
	Appuyez sur la flèche de droite pour augmenter la mise jusqu’à la limite maximale, pour commencer le jeu boni Gamble lorsque vos gains peuvent être engagés dans un quitte ou double ou pour choisir la carte noire durant le jeu boni Gamble.
	Appuyez sur la flèche vers le haut pour augmenter le nombre de lignes actives, jusqu’à ce que le maximum soit atteint, pour augmenter le mode en cours et pour activer la mise supplémentaire, lorsque la mise maximale est atteinte, ou pour accéder à la façon de gagner suivante lorsque le maximum est atteint.
	Appuyez sur la flèche vers le bas pour diminuer le nombre de lignes actives, jusqu’à ce que le minimum soit atteint, pour diminuer le mode en cours et pour désactiver la mise supplémentaire lorsqu’elle est activée, ou pour accéder à la façon de gagner précédente lorsque le minimum est atteint.
	Appuyez sur la touche de tabulation pour ouvrir la table de paiement, pour naviguer d’une page à l’autre de la table de paiement ou pour fermer la table de paiement lorsque vous êtes à la dernière page.

## Table de paiement et renseignements

- La table de paiement affiche la liste des symboles, des combinaisons gagnantes et des lots du jeu.
- La table de paiement affiche les lots en fonction de la mise et du nombre de lignes actives en vigueur.
- La table de paiement est affichée sur plusieurs pages auxquelles vous pouvez accéder en utilisant les boutons Flèches.

## Mode Rejouer

- Le mode Rejouer vous permet de revoir vos parties précédentes.
- Pour obtenir une vue d'ensemble du panneau de boutons du mode Rejouer, consultez le tableau ci-dessus.

## Aide

- Appuyez sur le bouton Help pour consulter les écrans d'aide.

## Quitter le jeu

- Vous pouvez quitter le jeu à la fin de chaque partie.