





Almighty Jackpots Realm of Poseidon


















LEXIQUE	
TERME ANGLAIS	TERME FRANÇAIS
6 or more [x] on any spin triggers Almighty Jackpots feature	6 symboles [x] ou plus apparaissant au cours de n’importe quelle partie déclenchent le jeu boni Almighty Jackpots
3 or more [x] awards 10 free games	Trois symboles [x] ou plus accordent 10 parties gratuites
Do not show these messages	Ne plus afficher ces messages.
Tap to continue	Touchez pour continuer
Menu	Menu
Lines	Lignes
Bet/Total bet/Max bet	Mise/Mise totale/Mise maximale
Bet/line	Mise sur ligne
Please place your bet	Veuillez engager votre mise
Congratulations	Félicitations
Coins / Credits	Solde
Auto	Jeu automatique
Start	Jouer
Full screen/Windowed	Mode plein écran/Mode fenêtre
Press ESC to exit full screen	Appuyez sur Échap pour quitter le mode plein écran.
Exit	Quitter
[x] Won/Winner paid [x] Last win	Gain [x] Dernier gain
[x] Free Spins with [y] as the giant symbol	[x] parties gratuites avec [y] comme symbole géant
[x] Jackpot spins remaining	[x] parties du jeu boni Jackpot restantes
Select a box to win extra Spins!	Sélectionnez une boîte pour gagner des parties supplémentaires!
[x] Free Spin(s)	[x] partie(s) gratuite(s)
Bonus Congratulations! [x] Free Games! Please press start	Jeu boni Félicitations! [x] parties gratuites Veuillez appuyer sur Start
Free Game [x] of [y]	Partie gratuite [x] de [y]
Feature Win [x] [x] free games played	Gain du jeu boni [x] [x] parties gratuites jouées
Good luck	Bonne chance
Evaluating	Évaluation du gain en cours
Feature win [x]	Gain boni [x]
Big Win Mega win Epic win	Gain important Gain Mega Gain épique
Feature credit [x]	Le jeu boni rapporte [x]
Choose your bet	Sélectionnez votre mise
Start for new game	Appuyez sur Start pour commencer une nouvelle partie
Maximum possible bet is already reached!	La mise maximale est atteinte!
Game Rules	Règles du jeu
Paytable and Info	Table de paiement et renseignements
Deposit How much would you like to pay in? Pay in Not enough funds? Deposit now Exit	Dépôt Combien voulez-vous déposer? Déposer Fonds insuffisants? Déposer de l’argent maintenant Quitter
Settings Gambling On/Off	Réglages Jeu boni Gamble Activé/Désactivé
Replay/Replay mode	Reprise/Mode reprise
Help	Aide
Exit Game	Quitter le jeu
Gamble Gamble amount [x] Gamble to win [y] Previous cards Red Black Choose Red or Black to gamble, or take the win!	Jeu boni Gamble Montant en jeu [x] Mettez le montant en jeu pour gagner [y] Cartes précédentes Rouge Noir Choisissez Rouge ou Noir pour mettre votre gain en jeu, ou encaissez votre gain!
Collect	Encaisser
Congratulations! You have achieved the highest possible gamble win! Press Collect to take the win!	Félicitations! Vous avez obtenu le plus haut gain possible au jeu boni Gamble! Appuyez sur Collect pour encaisser votre gain!
Select a number of rounds Select a loss limit Stop autoplay when a single win exceeds or is equal to Please select a value	Choisissez le nombre de parties Choisissez une limite de perte Arrêter le jeu automatique lors d’un gain unique supérieur ou égal à Veuillez choisir une valeur
Connection to server lost! Reconnect Leave Waiting for server to respond	Connexion au serveur perdue. Se reconnecter Quitter En attente d’une réponse du serveur.

* Certains boutons, afficheurs ou fonctionnalités pourraient ne pas apparaître.








Table de paiement et lignes de paiement

- Consultez les écrans d’aide pour voir une représentation graphique de la table de paiement et des lignes de paiement.
- Trois, quatre ou cinq symboles  accordent 10 parties gratuites.
- Le jeu boni Free Games et le jeu boni Almighty Jackpots ne peuvent pas être déclenchés au cours de la même partie.
- Le symbole  peut remplacer tous les symboles, à l’exception des symboles  et .
- La table de paiement affiche la liste des symboles, des combinaisons gagnantes et des lots du jeu.
- La table de paiement est affichée sur plusieurs pages auxquelles vous pouvez accéder en utilisant les boutons Flèches.

Jeu boni Almighty Jackpots

- Six symboles  ou plus, incluant les symboles     , apparaissant au cours de n’importe quelle partie achetée déclenchent le jeu boni Almighty Jackpots.
- Au moins six parties gratuites sont accordées initialement.
- Six symboles  ou plus déclenchent le jeu boni Almighty Jackpots et accordent des parties gratuites.
- Six symboles Pièces accordent six parties gratuites.
- Sept symboles Pièces accordent sept parties gratuites.
- Huit symboles Pièces accordent huit parties gratuites.
- Neuf symboles Pièces accordent neuf parties gratuites.
- Dix symboles Pièces accordent dix parties gratuites.
- Dans le cas où le jeu boni prendrait fin sans que toutes les positions à l’écran soient remplies, une, deux ou trois parties gratuites supplémentaires seraient accordées.
- Tous les lots des symboles  apparaissant à l’écran sont accordés à la fin du jeu boni et des parties gratuites supplémentaires.
- Tous les lots des symboles  sont doublés si toutes les positions à l’écran sont remplies.
- Chaque symbole  affiche un lot.
- Durant les parties achetées, les symboles Pièce peuvent accorder l’un des lots suivants :
     ou un lot pouvant atteindre 15 fois la mise totale.
- Durant les parties gratuites, les symboles Pièce peuvent accorder l’un des lots suivants :
  ou un lot pouvant atteindre 15 fois la mise totale.
- Les lots en crédits sont multipliés par le multiplicateur de mise affiché à l’écran.
- La valeur des lots Grand, Major, Maxi, Minor et Mini est affichée à l’écran.

Jeu boni Free Games

- Trois, quatre ou cinq symboles  apparaissant à l’écran accordent 10 parties gratuites.
- Au début de chaque partie gratuite, un symbole parmi les suivants est choisi aléatoirement pour devenir le seul symbole  des parties gratuites :     .

Règles du jeu

- Tous les lots sont accordés pour des combinaisons de symboles identiques.
- Les symboles des combinaisons gagnantes doivent s’aligner de gauche à droite, sur des cylindres adjacents.
- Le jeu boni Free Games ne peut pas être redéclenché durant le jeu boni Free Games.
- Toutes les combinaisons gagnantes doivent apparaître sur des lignes actives.
- Seul le lot le plus élevé de chaque ligne gagnante est accordé.
- Les gains obtenus sur des lignes actives différentes sont additionnés.
- Les valeurs des symboles affichées dans la table de paiement reflètent la mise en vigueur et le nombre de lignes sélectionnées.
- Avec votre mise actuelle, vous pouvez mettre en jeu jusqu’à [x] \$ durant le jeu boni Gamble.
- Le jeu boni Gamble n’est pas offert lorsque le gain est supérieur à cette somme ni durant une séquence de jeu automatique.
- La mise minimale est de [x] \$.
- Le taux de retour théorique est de 95,18 %.
- Tous les résultats sont indépendants et déterminés aléatoirement.
- Le taux de retour au joueur réel correspond au gain total divisé par la mise totale, sur un grand nombre de parties jouées et correspond au ratio des gains accordés sur les montants misés, exprimé sous forme de pourcentage.

- Le taux de retour au joueur peut varier grandement à la hausse ou à la baisse lorsque peu de parties sont jouées, dû à la variance statistique.
- Toute défectuosité annule jeux et paiements.
- Les gains sont payés conformément à la table de paiement, disponible dans les écrans d’aide du jeu.
- Toute partie en cours depuis plus de 2 heures sera complétée et le lot correspondant, s’il y a lieu, sera déposé dans le compte.

Pour commencer

- Entrez dans le lobby et choisissez un appareil pour jouer.
- Cliquez sur Play Now ou sur un appareil libre pour commencer à jouer.
- Ce jeu est un jeu de casino à un joueur. Les résultats des autres joueurs n’ont aucune incidence sur les vôtres.
- Le jeu commence lorsque vous engagez une mise et prend fin lorsque vous quittez l’application.
- Dans le lobby, vous pouvez voir d’autres joueurs assis à un appareil. En cliquant sur l’un de ces appareils, vous assisterez au jeu en tant que spectateur et verrez les autres joueurs jouer.
- Vous ne pouvez pas influencer une partie lorsque vous êtes un spectateur.
- Veuillez choisir le montant à ajouter à votre solde immédiatement après avoir joint un jeu.

Pour jouer

- Appuyez sur Total Bet pour choisir votre mise par partie.
- La mise minimale est de [x] \$ par partie.
- La mise maximale est de [y] \$ par partie.
- Appuyez sur Start pour commencer une partie.
- Chaque partie est indépendante des autres.
- Tous les résultats sont indépendants et déterminés aléatoirement.
- Lorsque vous commencez une partie, le montant de la mise est déduit de votre solde.
- Si vous avez gagné un lot, il est affiché à la fin de la partie.

Lignes de paiement

- Ce jeu comporte 5 cylindres et 25 lignes de paiement.
- Consultez le menu Paytable & Info pour voir une représentation graphique des lignes de paiement.

Jeu automatique

- Appuyez sur Auto pour commencer les parties automatiques.
- Si le jeu automatique est activé, le bouton devient vert. Appuyez de nouveau sur ce bouton pour arrêter les parties automatiques.
- Le jeu automatique prend fin automatiquement lorsque votre mise totale est plus élevée que votre solde.
- Le jeu automatique prend fin automatiquement lorsqu’un jeu boni est déclenché.

Gains

- Les combinaisons gagnantes et les lots sont affichés dans la table de paiement.
- Les valeurs des symboles affichés dans la table de paiement sont dynamiques et varient en fonction de la mise sélectionnée.
- Seul le lot le plus élevé obtenu pour une combinaison de symboles dispersés est accordé.
- Les gains obtenus pour des combinaisons de symboles dispersés sont payés en plus des gains sur ligne.
- Un lot est accordé pour une combinaison de cinq symboles identiques apparaissant de gauche à droite sur des cylindres adjacents, à l’exception des symboles dispersés.

Taux de retour théorique

- Le taux de retour théorique de ce jeu est de 95,18 %.
- Le taux de retour au joueur réel correspond au gain total divisé par la mise totale, sur un grand nombre de parties jouées et correspond au ratio des gains accordés sur les montants misés, exprimé sous forme de pourcentage.
- Le taux de retour au joueur peut varier grandement à la hausse ou à la baisse lorsque peu de parties sont jouées, dû à la variance statistique.

Interruption de connexion












- Dans le cas d’une interruption de connexion au réseau, la partie en cours sera complétée automatiquement.
- Si cette partie comporte plusieurs lancers des cylindres (par exemple, des parties gratuites), le jeu déterminera vos gains en fonction des gains attendus.
- Toute défectuosité annule jeux et paiements.
- Les gains sont payés conformément à la table de paiement, disponible dans les écrans d’aide du jeu.
- Toute partie en cours depuis plus de 2 heures sera complétée et le lot correspondant, s’il y a lieu, sera déposé dans le compte.

Jeu boni Gamble

- Les gains obtenus durant le jeu boni Almighty Jackpot, le cas échéant, ne peuvent pas être mis en jeu durant le jeu boni Gamble.
- Avec votre mise actuelle, vous pouvez mettre en jeu jusqu’à [x] \$ durant le jeu boni Gamble.
- Le jeu boni Gamble n’est pas offert lorsque le gain est supérieur à cette somme ni durant une séquence de jeu automatique.

Boutons du jeu

Le tableau ci-dessous liste les boutons du jeu et décrit leurs fonctions.

 Jouer	Appuyez sur l’un de ces boutons pour commencer la partie avec la mise en vigueur.
 Mise totale	Appuyez sur ce bouton pour consulter les options de mise offertes ou appuyez sur le + ou sur le – pour augmenter ou diminuer votre mise.
 Mise maximale	Appuyez sur ce bouton pour engager la mise maximale.
 Jeu automatique	Appuyez sur ce bouton pour commencer le jeu automatique. Consultez la section Jeu automatique pour obtenir plus de détails sur le jeu automatique.
 Menu	Appuyez sur ce bouton pour ouvrir le menu et accéder à la table de paiement, aux options de dépôt, aux réglages, au mode Rejouer ou aux écrans d’aide. Voir ci-dessous pour plus de détails.
 Jeu boni Gambling Activé/Désactivé	Dans les réglages, activez ou désactivez l’option de jeu boni Gamble. Lorsque l’option est activée, le jeu boni Gamble est déclenché lorsque vous obtenez un gain; il vous offre une chance sur deux de doubler votre gain. Obtenez plus de détails dans la section Jeu boni Gamble.
 Quitter	Dans la table de paiement, appuyez sur une flèche pour naviguer d’une page à l’autre. Appuyez sur le X pour quitter les écrans d’aide.
 Quitter	Appuyez sur ce bouton pour quitter le jeu.
	Appuyez sur ces boutons pour modifier le réglage du son (son et musique, son uniquement ou son désactivé).
 Mode plein écran/Mode fenêtre	
	En mode Rejouer, appuyez sur les flèches de gauche ou de droite pour sauter d’une reprise à une autre. Appuyez sur le bouton Jouer pour revoir la partie entière.

Lorsque vous jouez sur un appareil mobile ou sur une tablette, vous pouvez changer la position des boutons en effectuant un glisser-déposer à l’endroit où vous le souhaitez.

Boutons du clavier

- Le tableau ci-dessous liste les raccourcis-clavier supportés par le jeu et décrit leurs fonctions.





	Appuyez sur la barre d’espace pour commencer une partie, pour encaisser vos gains ou pour arrêter les cylindres.
	Appuyez sur la flèche de gauche pour diminuer la mise jusqu’à la limite minimale, pour commencer le jeu boni Gamble lorsque vos gains peuvent être mis en jeu, ou pour choisir la carte rouge durant le jeu boni Gamble.
	Appuyez sur la flèche de droite pour augmenter la mise jusqu’à la limite maximale, pour commencer le jeu boni Gamble lorsque vos gains peuvent être mis en jeu, ou pour choisir la carte noire durant le jeu boni Gamble.
	Appuyez sur la touche de tabulation pour ouvrir la table de paiement, pour naviguer d’une page à l’autre de la table de paiement ou pour fermer la table de paiement lorsque vous êtes à la dernière page.

Table de paiement et renseignements

- La table de paiement affiche la liste des symboles, des combinaisons gagnantes et des lots du jeu.
- La table de paiement est affichée sur plusieurs pages auxquelles vous pouvez accéder en utilisant les boutons Flèches.

Dépôt

- Vous pouvez renflouer votre solde en appuyant sur le bouton Deposit du Menu pour effectuer un dépôt.
- Vous pouvez utiliser le curseur pour choisir la valeur à ajouter à votre session en cours.
- Si votre solde n'est pas suffisant pour ajouter des fonds à votre session en cours, vous pouvez renflouer votre compte à partir du site Web.

Mode Rejouer

- Le mode Rejouer vous permet de revoir vos parties précédentes.
- Pour obtenir une vue d'ensemble du panneau de boutons du mode Rejouer, consultez le tableau ci-dessus.

Aide

- Appuyez sur le bouton Help pour consulter les écrans d'aide.

Quitter le jeu

- Vous pouvez quitter le jeu à la fin de chaque ronde de jeu boni.