



Great American Wilds

LEXIQUE	
TERME ANGLAIS	TERME FRANÇAIS
Menu	Menu
Lines	Lignes
Bet/Total bet/Max bet	Mise/Mise totale/Mise maximale
Auto	Jeu automatique
Start	Jouer
Exit	Quitter le jeu
Full screen/Windowed	Mode plein écran/Mode fenêtre
Credits	Solde
Win/Winner paid	Gain
Gamble	Jeu boni Gamble
Gamble amount [x]	Montant en jeu [x]
Gamble to win [y]	Mettez le montant en jeu pour gagner [y]
Previous cards	Cartes précédentes
Red	Rouge
Black	Noir
Choose Red or Black to gamble, or take the win!	Choisissez Rouge ou Noir pour mettre votre gain en jeu, ou encaissez votre gain!
Collect	Encaisser
Congratulations	Félicitations
[x] free games	[x] parties gratuites
With Reel Respin feature and Epic Xtra Stax won!	Avec le jeu boni Respin et le boni Epic Xtra Stax!
Please place your bet	Veuillez placer votre mise
Select a number of rounds	Choisissez le nombre de parties
Select a loss limit	Choisissez une limite de perte
Stop autoplay when a single win exceeds or is equal to	Arrêter le jeu automatique lors d’un gain unique supérieur ou égal à
Please select a value	Veuillez choisir une valeur
Press ESC to exit full screen	Appuyez sur Échap pour quitter le mode plein écran.
Paytable and Info	Table de paiement et renseignements
Deposit	Dépôt
How much would you like to pay in?	Combien voulez-vous déposer?
Pay in	Déposer
Not enough funds?	Fonds insuffisants?
Deposit now	Déposer de l’argent maintenant
Exit	Quitter
Settings	Réglages
Gambling On/Off	Jeu boni Gamble Activé/Désactivé
Replay/Replay mode	Reprise/Mode reprise
Help	Aide
Exit	Quitter le jeu
Connection to server lost!	Connexion au serveur perdue.
Reconnect	Se reconnecter
Leave	Quitter
Waiting for server to respond	En attente d’une réponse du serveur.
Sorry, there are no more funds left in your account. Please make a deposit to carry on playing.	Désolé, votre solde est insuffisant. Veuillez déposer des fonds afin de continuer à jouer.
Leave	Quitter


* Certains boutons, afficheurs ou fonctionnalités pourraient ne pas apparaître.

Table de paiement

- Consultez les écrans d’aide pour voir une représentation graphique de la table de paiement.
- De cinq à douze symboles dispersés  accordent de sept à vingt parties gratuites, comprenant le jeu boni Reel Respin et des empilements Epic Xtra Stax™.
- Le symbole frimé  remplace tous les symboles, à l’exception du symbole boni.
- Lorsqu’un symbole Animal apparaît à toutes les positions de l’écran, le gros lot correspondant est accordé.

	1500x TOTAL BET + contribution
	500x TOTAL BET + contribution
	200x TOTAL BET + contribution
	75x TOTAL BET + contribution
	75x TOTAL BET + contribution

- Dans l’écran ci-dessus :
[x]x TOTAL BET + CONTRIBUTION = [x]x LA MISE TOTALE + CONTRIBUTIONS
- De cinq à douze symboles dispersés déclenchent le jeu boni Free Games

	SCATTER	FREE GAMES
	5	7
	6	8
	7	10
	8	11
	9	12
	10	15
	11	18
	12	20

- Dans l’écran ci-dessus :
SCATTER = SYMBOLES DISPERSÉS
FREE GAMES = PARTIES GRATUITES
- Le symbole dispersé apparaît sur les cylindres 2, 3 et 4.

Jeu boni Reel Respin

- Durant les parties gratuites, chaque fois qu’un même symbole Animal apparaît à toutes les positions du premier cylindre, le jeu boni Reel Respin est déclenché.
- Les symboles du premier cylindre, tous les symboles frimés et tous les symboles identiques se verrouillent.
- Les cylindres sont relancés et tous les symboles identiques aux symboles du premier cylindre ainsi que tous les symboles frimés sont verrouillés.
- Les cylindres sont relancés de nouveau et les symboles continuent ainsi d’être verrouillés, tant que des symboles identiques à ceux du premier cylindre ou des symboles frimés continuent d’apparaître.
- Les relances prennent fin et les gains sur ligne sont payés lorsqu’aucun nouveau symbole ne se verrouille ou que le même symbole Animal ou frimé apparaisse à toutes les positions.

Jeu boni Bonus Respin

- Durant le jeu principal et les parties gratuites, chaque fois que quatre symboles bonis ou plus apparaissent sur les cylindres, le jeu boni Bonus Respin est déclenché.
- Tous les symboles bonis se verrouillent.
- Les cylindres 2, 3 et 4 sont relancés et tous les symboles Boni qui apparaissent se verrouillent.
- Les relances se poursuivent et les symboles continuent ainsi d’être verrouillés, tant que des symboles bonis apparaissent.
- Les relances prennent fin lorsqu’aucun nouveau symbole boni n’apparaît ou lorsque 12 symboles bonis apparaissent sur les cylindres.

Empilements Epic Xtra Stax™

- À n’importe quel moment durant le jeu principal et les parties gratuites, des empilements Epic Xtra Stax™ peuvent apparaître.
- Les empilements Epic Xtra Stax™ peuvent contenir n’importe quel symbole, mais un seul symbole par cylindre.

Lignes de paiement

- Consultez les écrans d’aide pour voir une représentation graphique des lignes de paiement.

Pour commencer

- Entrez dans le lobby et choisissez un appareil pour jouer.
- Cliquez sur Play Now ou sur un appareil libre pour commencer à jouer.
- Ce jeu est un jeu de casino à un joueur. Les résultats des autres joueurs n'ont aucune incidence sur les vôtres.
- Les parties commencent lorsque vous engagez une mise et prennent fin lorsque vous quittez l'application.
- Dans le lobby, vous pouvez voir d'autres joueurs assis à une machine. En cliquant sur l'une de ces machines, vous assisterez au jeu en tant que spectateur et verrez les autres joueurs jouer.
- Vous ne pouvez pas influencer une partie lorsque vous êtes un spectateur.
- Veuillez choisir le montant à ajouter à votre solde immédiatement après avoir joint un jeu.

Pour jouer

- Appuyez sur Total Bet pour choisir votre mise par partie.
- La mise minimale est de 0,50 \$ par partie.
- La mise maximale est de 50 \$ par partie.
- Appuyez sur Start pour commencer une partie.
- Chaque partie est indépendante des autres.
- Tous les résultats sont indépendants et déterminés aléatoirement.
- Lorsque vous commencez une partie, le montant de la mise est déduit de votre solde.
- À la fin d'une partie, votre gain est affiché, le cas échéant.

Façons de gagner

- Ce jeu comporte cinq cylindres et 50 lignes de paiement.
- Consultez les écrans d'aide pour voir une représentation graphique des lignes de paiement.

Jeu automatique

- Appuyez sur Auto pour commencer les parties automatiques.
- Si le jeu automatique est activé, le bouton devient vert. Appuyez de nouveau sur ce bouton pour arrêter les parties automatiques.
- Le jeu automatique prend fin automatiquement lorsque votre mise totale est plus élevée que votre solde.
- Le jeu automatique prend fin automatiquement lorsqu'un jeu boni est déclenché.

Gains

- Les combinaisons gagnantes et les lots sont affichés dans la table de paiement.
- La valeur des symboles affichés dans la table de paiement est dynamique et varie en fonction de la mise sélectionnée.
- Les symboles des combinaisons gagnantes doivent s'aligner de gauche à droite, à partir du cylindre à l'extrême gauche.
- Les symboles dispersés accordent des lots, peu importe leur position.
- Les symboles dispersés peuvent apparaître sur les cylindres 2, 3 ou 4 (de gauche à droite, où le cylindre à l'extrême gauche est le cylindre 1, et celui à l'extrême droite, le 5).
- Les symboles frimés peuvent apparaître uniquement sur les cylindres 2, 3 et 4.

Symbole boni

- Le symbole frimé remplace tous les symboles, à l'exception des symboles dispersés, pour contribuer à former des combinaisons gagnantes.
- Cinq symboles bonis dispersés ou plus apparaissant sur les cylindres 2, 3 ou 4 déclenchent le jeu boni Free Games (de gauche à droite, où le cylindre à l'extrême gauche est le cylindre 1, et celui à l'extrême droite, le 5).

Taux de retour théorique

- Le taux de retour théorique de ce jeu est de 95,17 %.
- Le taux de retour au joueur réel correspond au gain total divisé par la mise totale, sur un grand nombre de parties jouées et correspond au ratio des gains accordés sur les montants misés, exprimé sous forme de pourcentage.
- Le taux de retour au joueur peut varier grandement à la hausse ou à la baisse lorsque peu de parties sont jouées, dû à la variance statistique.

Interruption de connexion

- Dans le cas d’une interruption de connexion au réseau, la partie en cours sera complétée automatiquement.
- Si cette partie comporte plusieurs lancers des cylindres (par exemple, des parties gratuites), le jeu déterminera vos gains en fonction des gains attendus.
- Toute défectuosité annule jeux et paiements.
- Les gains sont payés conformément à la table de paiement, disponible dans les écrans d’aide du jeu.
- Toute partie en cours depuis plus de 2 heures sera complétée et le lot correspondant, s’il y a lieu, sera déposé dans le compte.

Jeu boni Free Games

- Cinq symboles bonis dispersés apparaissant sur les cylindres 2, 3 ou 4 déclenchent le jeu boni Free Games.
- Le nombre de parties gratuites obtenues dépend du nombre de symboles bonis sur les cylindres.
- Les parties gratuites sont jouées avec la même mise que celle de la partie ayant déclenché le jeu boni.
- Les parties gratuites peuvent être redéclenchées durant les parties gratuites.
- Lorsqu’un même symbole Animal apparaît à toutes les positions du premier cylindre, le jeu boni Respin est déclenché.
- Durant le jeu boni Respin, les symboles du premier cylindre, tous les symboles frimés et tous les symboles identiques se verrouillent.
- Les cylindres sont relancés et tous les symboles identiques aux symboles du premier cylindre ainsi que tous les symboles frimés sont verrouillés.
- Les cylindres sont relancés de nouveau et les symboles continuent ainsi d’être verrouillés, tant que des symboles identiques à ceux du premier cylindre ou des symboles frimés continuent d’apparaître ou jusqu’à ce que le même symbole animal ou le symbole frimé remplissent toutes les positions.

Empilements Epic Xtra Stax™

- Le boni Epic Xtra Stax™ peut être déclenché à n’importe quel moment.
- Lorsque le boni est déclenché, des empilements de symboles sont aléatoirement ajoutés à certains cylindres.
- Les empilements Epic Xtra Stax™ peuvent contenir n’importe quel symbole, mais un seul symbole par cylindre.

Gros lot












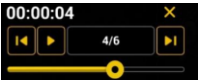
- Une proportion de 2 % de chaque mise est utilisée directement pour financer le gros lot.
- Engager la mise maximale vous rend admissible à la pleine valeur du gros lot.
- Engager une mise inférieure à la mise maximale vous rend admissible à un montant du gros lot proportionnel à votre mise.
- La valeur du gros lot à laquelle vous êtes admissible est affichée dans le compteur de gros lot.
- Lorsqu’un gros lot est gagné en tout ou en partie, il est réinitialisé à sa valeur de base, correspondant au lot de base selon votre mise totale, plus les contributions totales actuelles auxquelles vous êtes admissible.
- Chaque gros lot correspond à sa valeur de base plus les contributions de tous les joueurs à ce gros lot.
- La valeur de base d’un gros lot dépend de votre mise.
- La valeur de base du gros lot Eagle est de 1 500 fois votre mise, la valeur de base du gros lot Grizzly est de 500 fois votre mise, la valeur de base du gros lot Bison est de 200 fois votre mise, la valeur de base du gros lot Mustang est de 75 fois votre mise, et la valeur de base du gros lot Cougar est de 75 fois votre mise.
- Deux joueurs ne peuvent pas gagner le gros lot simultanément.
- Lorsque deux gains semblent avoir été remportés simultanément, les parties reçoivent une estampille chronologique, et le premier joueur à avoir gagné recevra le gros lot.
- Les autres gagnants reçoivent le gros lot réinitialisé à sa valeur de base correspondant à leur mise plus les nouvelles contributions.
- La valeur des gros lots n’est pas plafonnée.

Jeu boni Gamble

- Avec votre mise actuelle, vous pouvez mettre vos gains en jeu jusqu’à cinq fois, jusqu’à un maximum de [x] \$.
- Le jeu boni Gamble n’est pas offert lorsque le gain est supérieur à cette somme, ni durant une séquence de jeu automatique.

Boutons du jeu

- Le tableau ci-dessous liste les boutons du jeu et décrit leurs fonctions.

 Jouer	Appuyez sur ce bouton pour commencer la partie avec la mise en vigueur.
 Mise totale	Appuyez sur ce bouton pour consulter les options de mise offertes ou appuyez sur le + ou sur le – pour augmenter ou diminuer votre mise.
 Mise maximale	Appuyez sur ce bouton pour engager la mise maximale.
 Jeu automatique	Appuyez sur ce bouton pour commencer le jeu automatique. Consultez la section Game Rules pour obtenir plus de détails sur le jeu automatique.
 Nombre de lignes actives	Appuyez sur ce bouton pour modifier le nombre de lignes actives. Si ce bouton est grisé, vous ne pouvez pas modifier le nombre de lignes.
 Menu	Appuyez sur ce bouton pour ouvrir le menu et accéder à la table de paiement, aux options de dépôt, aux réglages, au mode Rejouer ou aux écrans d’aide. Voir ci-dessous pour plus de détails.
 Jeu boni Gambling Activé/Désactivé	Dans les réglages, activez ou désactivez l’option de jeu boni Gamble. Lorsque l’option est activée, le jeu boni Gamble est déclenché lorsque vous obtenez un gain; il vous offre une chance sur deux de doubler votre gain. Obtenez plus de détails dans la section Jeu boni Gamble.
	Dans la table de paiement, appuyez sur une flèche pour naviguer d’une page à l’autre. Appuyez sur le X pour quitter les écrans d’aide.
 Quitter	Appuyez sur ce bouton pour quitter le jeu.
	Appuyez sur ces boutons pour modifier le réglage du son (son et musique, son uniquement ou son désactivé).
	Mode plein écran/Mode fenêtre
	En mode Rejouer, appuyez sur les flèches de gauche ou de droite pour sauter d’une reprise à une autre. Appuyez sur le bouton Jouer pour revoir la partie entière.

Boutons du clavier

- Le tableau ci-dessous liste les raccourcis-clavier supportés par le jeu et décrit leurs fonctions.





	Appuyez sur la barre d’espace pour commencer une partie, pour encaisser vos gains ou pour activer l’arrêt rapide des cylindres.
	Appuyez sur la flèche de gauche pour diminuer la mise jusqu’à la limite minimale, pour commencer le jeu boni Gamble lorsque vos gains peuvent être engagés dans un quitte ou double ou pour choisir la carte rouge durant le jeu boni Gamble.
	Appuyez sur la flèche de droite pour augmenter la mise jusqu’à la limite maximale, pour commencer le jeu boni Gamble lorsque vos gains peuvent être engagés dans un quitte ou double ou pour choisir la carte noire durant le jeu boni Gamble.
	Appuyez sur la touche de tabulation pour ouvrir la table de paiement, pour naviguer d’une page à l’autre de la table de paiement ou pour fermer la table de paiement lorsque vous êtes à la dernière page.

Table de paiement et renseignements

- La table de paiement affiche la liste des symboles, des combinaisons gagnantes et des lots du jeu.
- La table de paiement affiche les lots en fonction de la mise en vigueur et du nombre de lignes actives.
- La table de paiement est affichée sur plusieurs pages auxquelles vous pouvez accéder en utilisant les boutons Flèches.

Dépôt

- Vous pouvez renflouer votre solde en appuyant sur le bouton Deposit du Menu pour effectuer un dépôt.
- Vous pouvez utiliser le curseur pour choisir la valeur à ajouter à votre session en cours.
- Si votre solde n'est pas suffisant pour ajouter des fonds à votre session en cours, vous pouvez renflouer votre compte à partir du site Web.

Mode Rejouer

- Le mode Rejouer vous permet de revoir vos parties précédentes.
- Pour obtenir une vue d'ensemble du panneau de boutons du mode Rejouer, consultez le tableau ci-dessus.

Aide

- Appuyez sur le bouton Help pour consulter les écrans d'aide.

Quitter le jeu

- Vous pouvez quitter le jeu à la fin de chaque partie.