

Imperial Crown™ – Diamond Mystery™

LEXIQUE	
TERME ANGLAIS	TERME FRANÇAIS
Continue	Continuer
Do not show these messages	Ne plus afficher ces messages.
Menu	Menu
Total bet	Mise totale
Win/Winner paid	Gain
Auto	Jeu automatique
Start	Jouer
[x] lines	[x] lignes
Exit	Quitter le jeu
Credits	Solde
Please place your bet	Veuillez engager une mise
Feature win [x] Congratulations	Gain boni [x] Félicitations
Gamble Gamble amount [x] Gamble to win [y] Previous cards Red/Black Choose Red or Black to gamble, or take the win!	Jeu boni Gamble Montant en jeu [x] Mettez le montant en jeu pour gagner [y] Cartes précédentes Rouge/Noir Choisissez Rouge ou Noir pour mettre votre gain en jeu, ou encaissez votre gain!
Collect	Encaisser
Congratulations! You have achieved the highest possible gamble win! Press “Collect” to take the win!	Félicitations! Vous avez gagné le lot le plus élevé! Appuyez sur Collect pour encaisser votre gain!
Deposit How much would you like to pay in? Pay in Not enough funds? Deposit now Exit	Dépôt Combien voulez-vous déposer? Déposer Fonds insuffisants? Déposer de l’argent maintenant Quitter
Settings Gambling On/Off	Réglages Jeu boni Gamble Activé/Désactivé
Connection to server lost! Reconnect Leave Waiting for server to respond	Connexion au serveur perdue. Se reconnecter Quitter En attente d’une réponse du serveur.
Sorry, there are no more funds left in your account. Please make a deposit to carry on playing. Leave	Désolé, votre solde est insuffisant. Veuillez déposer des fonds afin de continuer à jouer. Quitter

* Certains boutons, afficheurs ou fonctionnalités pourraient ne pas apparaître.

Lignes de paiement

- Consultez les écrans d’aide pour voir une représentation graphique des lignes de paiement.

Table de paiement

- Consultez les écrans d’aide pour voir une représentation graphique de la table de paiement.
- Dans cette représentation graphique :
WILD = SYMBOLE FRIMÉ
SCATTER = SYMBOLE DISPERSÉ
OF A KIND = IDENTIQUES
[x] LINES = [x] LIGNES
- Le symbole frimé peut apparaître uniquement sur les cylindres 2, 3 et 4.
- Le symbole frimé peut prendre de l’expansion, et il peut remplacer tous les symboles, à l’exception du symbole dispersé.
- Le symbole dispersé peut apparaître uniquement sur les cylindres 1, 3 et 5.

Pour commencer

- Ce jeu est un jeu de casino à un joueur. Les résultats des autres joueurs n’ont aucune incidence sur les vôtres.
- Les parties commencent lorsque vous engagez une mise et prennent fin lorsque vous quittez l’application.

Pour jouer

- Appuyez sur Total Bet pour choisir votre mise par partie.
- La mise minimale est de [x] \$ par partie.
- La mise maximale est de [y] \$ par partie.
- Appuyez sur Start pour commencer une partie.
- Chaque partie est indépendante des autres.
- Tous les résultats sont indépendants et déterminés aléatoirement à l’avance.
- Lorsque vous commencez une partie, le montant de la mise est déduit de votre solde.
- À la fin d’une partie, votre gain est affiché, le cas échéant.

Lignes de paiement

- Ce jeu comporte 5 cylindres et 5 lignes de paiement.
- Les cylindres se comptent de gauche à droite, le cylindre 1 étant celui à l’extrême gauche et le 5, à l’extrême droite.
- Consultez l’onglet Paytable & Info pour voir une représentation graphique des lignes de paiement.

Gains

- Les combinaisons gagnantes et les lots sont affichés dans la table de paiement.
- La valeur des symboles affichés dans la table de paiement est dynamique et varie en fonction de la mise sélectionnée.
- Les symboles des combinaisons gagnantes doivent s’aligner de gauche à droite, sur des cylindres adjacents, à partir du cylindre à l’extrême gauche, à l’exception des symboles dispersés.
- Les symboles dispersés faisant partie de combinaisons gagnantes peuvent apparaître n’importe où sur les cylindres.
- Seul le lot le plus élevé de chaque ligne gagnante et de chaque combinaison gagnante de symboles dispersés est accordé.
- Les gains sur ligne et les gains obtenus pour des combinaisons de symboles dispersés sont additionnés.
- Le(s) tableau(x) de valeurs associées aux icônes du jeu est/sont montré(s) à titre d'exemple.

Symboles bonis

- Le symbole frimé Couronne peut apparaître uniquement sur les cylindres 2, 3 et 4.
- Le symbole frimé Couronne peut prendre de l’expansion et peut remplacer tous les symboles, à l’exception des symboles dispersés.
- Le symbole Étoile rouge et le symbole Étoile bleue sont des symboles dispersés et peuvent apparaître à n’importe quelle position pour faire partie d’une combinaison gagnante.
- Le symbole dispersé Étoile bleue peut apparaître uniquement sur les cylindres 1, 3 et 5.

Taux de retour théorique

- Le taux de retour théorique de ce jeu est de 95,48 %.
- Le taux de retour au joueur réel correspond au gain total divisé par la mise totale, sur un grand nombre de parties jouées et correspond au ratio des gains accordés sur les montants misés, exprimé sous forme de pourcentage.
- Le taux de retour au joueur peut varier grandement à la hausse ou à la baisse lorsque peu de parties sont jouées, dû à la variance statistique.

Interruption de connexion

- Dans le cas d’une interruption de connexion au réseau, le jeu en cours sera complété automatiquement après un délai de deux heures d’inactivité.
- Si vous vous reconnectez au jeu avant la fin de ce délai, vous pourrez poursuivre le jeu en cours.
- Cela comprend tous les réglages, comme le nombre de lignes et la mise.
- Si cette partie comporte plusieurs lancers des cylindres (par exemple, des parties gratuites), le jeu déterminera vos gains en fonction des gains attendus.
- Toute défectuosité annule jeux et paiements.
- Les gains sont payés conformément à la table de paiement, disponible dans les écrans d’aide du jeu.
- Toute partie en cours depuis plus de 2 heures sera complétée et le lot correspondant, s’il y a lieu, sera déposé dans le compte.

Gros lots

- Le jeu boni Jackpot Diamonds peut être déclenché aléatoirement après toute partie non gagnante.
- Durant le jeu boni Jackpot Diamonds, vous devez sélectionner des cartes pour dévoiler des gemmes de gros lot.
- Obtenez trois gemmes de gros lot identiques et gagnez le gros lot correspondant.
- Une proportion de 1,0 % de chaque mise est utilisée pour former les gros lots.
- Les joueurs qui engagent la mise maximale sont admissibles à la totalité du gros lot.
- Les joueurs qui engagent une mise inférieure peuvent gagner une part du gros lot total proportionnelle à la mise engagée.
- La valeur du gain admissible est indiquée dans les compteurs de gros lots.
- Lorsqu’un gros lot est gagné, il est réinitialisé à sa valeur de base pour ce niveau de mise plus les contributions totales actuelles auxquelles vous êtes admissible.
- Chaque gros lot est formé de sa valeur de base et des contributions des joueurs.
- La valeur de base des gros lots varie en fonction de votre mise. La valeur de base du gros lot Diamant correspond à 5 000 fois votre mise. La valeur de base du gros lot Gemme rouge correspond à 1 200 fois votre mise. La valeur de base du gros lot Gemme bleue correspond à 200 fois votre mise. La valeur de base du gros lot Gemme verte correspond à 50 fois votre mise.
- Deux joueurs ne peuvent pas gagner le gros lot simultanément. Si deux gros lots semblent avoir été gagnés en même temps, le joueur dont l’estampille chronologique est enregistrée en premier gagne le gros lot.
- Les joueurs suivants gagnent le gros lot réinitialisé plus les nouvelles contributions.
- La valeur des gros lots n’est pas plafonnée.
- Dans le cas où ce jeu serait retiré de l’offre, votre contribution au gros lot serait transférée à d’autres jeux certifiés offrant des gros lots similaires.

Jeu boni Gamble

- Avec votre mise actuelle, vous pouvez gagner un montant maximal de [x] \$ durant le jeu boni Gamble.
- Le jeu boni Gamble n’est pas offert lorsque le gain est supérieur à cette somme, durant une séquence de jeu automatique ou après que vous ayez remporté un gros lot.
- Dans ce jeu, les cartes présentées dans le « Gamble Feature » sont d'animations graphiques servant au divertissement et ne doivent pas être utilisées pour estimer les chances de gagner.

Symboles

- Les symboles gagnants de ce jeu, de haut en bas et de gauche à droite :

	Seven		Lemon
	Watermelon		Cherry
	Grape		Blue Star (Scatter)
	Bell		Red Star (Scatter)
	Plum		Crown (Wild)
	Orange		

Sept, Melon, Raisins, Cliche, Prune, Orange, Citron, Cerises.











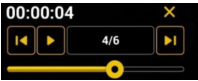
Étoile bleue (symbole dispersé).

Étoile rouge (symbole dispersé).

Couronne (symbole frimé).

Boutons du jeu

- Le tableau ci-dessous liste les boutons du jeu et décrit leurs fonctions.

<div></div> <div>Jouer</div>	Appuyez sur ce bouton ou sur la barre d’espace pour commencer la partie avec la mise en vigueur.
<div></div> <div>Mise totale</div>	Appuyez sur ce bouton pour consulter les options de mise offertes ou appuyez sur le + ou sur le – pour augmenter ou diminuer votre mise.
<div></div> <div>Jeu automatique</div>	Appuyez sur ce bouton pour commencer le jeu automatique. Consultez les règles du jeu pour obtenir plus de détails sur le jeu automatique.
<div></div> <div>Dernier gain</div>	Ce compteur indique la valeur de votre dernier gain. Appuyez sur ce bouton pour ouvrir ou fermer la table de paiement.
<div></div> <div>Menu</div>	Appuyez sur ce bouton pour ouvrir le menu et accéder à la table de paiement, aux options de dépôt, aux réglages, au mode reprise ou aux écrans d’aide. Voir ci-dessous pour plus de détails.
<div></div> <div>Jeu boni Gambling Activé/Désactivé</div>	Dans les paramètres, activez ou désactivez l’option de jeu boni Gamble. Lorsque l’option est activée, le jeu boni Gamble est déclenché lorsque vous obtenez un gain; il vous offre une chance sur deux de doubler votre gain. Obtenez plus de détails dans la section Jeu boni Gamble.
<div></div>	Dans la table de paiement, appuyez sur une flèche pour naviguer d’une page à l’autre. Appuyez sur le X pour quitter les écrans d’aide.
<div></div> <div>Quitter</div>	Appuyez sur ce bouton pour quitter le jeu.
<div></div>	Appuyez sur ces boutons pour modifier le réglage du son (son et musique, son uniquement ou son désactivé).
<div></div>	Mode plein écran/Mode fenêtre
<div></div>	En mode Rejouer, appuyez sur les flèches de gauche ou de droite pour sauter d’une reprise à une autre. Appuyez sur le bouton Jouer pour revoir la partie entière.

Lorsque vous jouez sur un appareil mobile ou sur une tablette, vous pouvez changer la position des boutons en effectuant un glisser-déposer à l’endroit où vous le souhaitez.

Boutons du clavier

- Le tableau ci-dessous liste les raccourcis-clavier supportés par le jeu et décrit leurs fonctions.




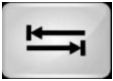
	Appuyez sur la barre d’espace pour commencer une partie, pour encaisser vos gains ou pour activer l’arrêt rapide des cylindres.
	Appuyez sur la flèche de gauche pour diminuer la mise jusqu’à la limite minimale, pour commencer le jeu boni Gamble lorsque vos gains peuvent être engagés dans un quitte ou double ou pour choisir la carte rouge durant le jeu boni Gamble.
	Appuyez sur la flèche de droite pour augmenter la mise jusqu’à la limite maximale, pour commencer le jeu boni Gamble lorsque vos gains peuvent être engagés dans un quitte ou double ou pour choisir la carte noire durant le jeu boni Gamble.
	Appuyez sur Tab pour ouvrir la table de paiement, pour naviguer d’une page à l’autre de la table de paiement ou pour fermer la table de paiement lorsque vous êtes à la dernière page.

Table de paiement et renseignements

- La table de paiement affiche la liste des symboles, des combinaisons gagnantes et des lots du jeu.
- La table de paiement affiche les lots en fonction de la mise en vigueur et du nombre de lignes actives.
- La table de paiement est affichée sur plusieurs pages auxquelles vous pouvez accéder en utilisant les boutons Flèches.

Mode Rejouer

- Le mode Rejouer vous permet de revoir vos parties précédentes.
- Pour obtenir une vue d’ensemble du panneau de boutons du mode Rejouer, consultez le tableau ci-dessus.

Aide

- Appuyez sur le bouton Help pour consulter les écrans d’aide.

Quitter le jeu

- Vous pouvez quitter le jeu à la fin de chaque partie.