

LEXIQUE	
TERME ANGLAIS	TERME FRANÇAIS
Wild	Symbole frimé
Balance	Solde
Bet	Mise
Win	Gain
Settings	Réglages
Auto spins	Parties automatiques
Quick spin	Jeu rapide
Bet settings	Réglages de la mise
Denom	Valeur d'un crédit
Bet multiplier	Multiplicateur de mise
(History) Date, Bet, Win, Balance	(Historique) Date, Mise, Gain, Solde


# Christmas

## Table de paiement

- Consultez les écrans d'aide pour voir une représentation graphique de la table de paiement.
- Dans cette représentation graphique :  
[x] X BET MULTIPLIER = [x] FOIS LE MULTIPLICATEUR DE MISE  
ANY 3 BARS = N'IMPORTE LEQUEL DES TROIS SYMBOLES BAR  
ANY TWO [x] = DEUX SYMBOLES [x]  
ANY ONE [x] = UN SYMBOLE [x]
- Tous les lots sont affichés en crédits.

## Règles du jeu

### Symbole frimé

- Le symbole  est frimé et remplace tous les symboles pour former une combinaison gagnante.

### Jeu boni Respin








- Certaines combinaisons gagnantes peuvent accorder jusqu'à cinq relances, créant de nouvelles combinaisons gagnantes, incluant de multiples gros lots.
- Gagnez des gros lots de 12 000 crédits lors du jeu boni Respin.
- Lorsque la mise maximale est engagée, trois symboles Père Noël apparaissant sur la ligne de paiement durant les cinq parties du jeu boni Respin accordent le gros lot.




## Ligne de paiement

- Consultez les écrans d'aide pour voir une représentation graphique des lignes de paiement.

## Renseignements supplémentaires

### Boutons du jeu principal

 Menu	Appuyez sur ce bouton pour ouvrir ou fermer le menu de réglages et pour voir les informations sur le jeu.
 Mise	Appuyez sur ce bouton pour accéder au réglage de la mise sans ouvrir le menu.
 Jeu automatique	Appuyez sur ce bouton pour accéder aux paramètres de jeu automatique sans ouvrir le menu.
 Jouer	Appuyez sur ce bouton pour commencer une partie avec la mise en vigueur. Vous pouvez également appuyer sur la barre d'espace, le cas échéant, pour commencer une partie avec la mise actuelle. Arrêt rapide : appuyez de nouveau pour arrêter rapidement les cylindres.
 Accueil	Appuyez sur ce bouton pour retourner à l'accueil.
 Son	Appuyez sur ces boutons pour activer ou désactiver la sourdine.
 Réglages	Appuyez sur ce bouton pour accéder aux réglages du jeu.

 <p>Mise</p>	<p>Appuyez sur ce bouton pour accéder aux réglages de la mise.</p>
 <p>Table de paiement/aide</p>	<p>Appuyez sur ce bouton pour accéder à la table de paiement et aux informations sur le jeu.</p>
 <p>Historique</p>	<p>Appuyez sur ce bouton pour consulter l'historique du jeu.</p>

- Les gains sur ligne doivent apparaître sur des cylindres adjacents, à partir du cylindre à l'extrême gauche.
- Tous les gains doivent apparaître sur des lignes actives.
- Les gains obtenus sur des lignes actives différentes sont additionnés.
- Seul le lot le plus élevé de chaque combinaison gagnante est accordé.
- Les lots sont payés conformément à la table de paiement disponible à l'interface de jeu.
- Toute partie en cours depuis plus de 24 heures sera complétée et le lot correspondant, s'il y a lieu, sera déposé dans le compte.
- Toute utilisation inappropriée et toute défectuosité annulent jeux et paiements.