

LEXIQUE	
TERME ANGLAIS	TERME FRANÇAIS
Balance	Solde
Bet	Mise
Win	Gain
Line	Ligne
Auto spins	Parties automatiques
Exit to lobby	Retourner à l'accueil
Ok/Cancel	OK/Annuler
Bet settings	Réglages de la mise
Denom	Valeur d'un crédit
Bet multiplier	Multiplicateur de mise
Recall	Historique
Date	Date
Bet	Mise
Win	Gain
Balance	Solde




Double Ruby

Table de paiement

- Consultez les écrans d'aide pour voir une représentation graphique de la table de paiement.
- Dans cette représentation graphique :
ON LINE [x] = SUR LA LIGNE [x]
ON LINES [x] – [y] = SUR LES LIGNES [x] À [y]
ANY 3 SEVENS = N'IMPORTE LEQUEL DES TROIS SYMBOLES SEPT
ANY 3 BARS = N'IMPORTE LEQUEL DES TROIS SYMBOLES BAR
- Tous les lots sont affichés en crédits.
- Les gains sont multipliés par le multiplicateur de mise.

Règles du jeu

Symboles multiplicateurs fixes








- Le symbole  est frimé.
- Un symbole  apparaissant dans une combinaison gagnante de symboles 7 ou Bar double le gain de cette combinaison.
- Deux symboles  apparaissant dans une combinaison gagnante de symboles 7 ou Bar quadruplent le gain de cette combinaison.




Lignes de paiement

- Consultez les écrans d'aide pour voir une représentation graphique des lignes de paiement.

Renseignements supplémentaires

Boutons du jeu principal

 Menu	Appuyez sur ce bouton pour ouvrir ou fermer le menu de réglages et pour voir les informations sur le jeu.
 Mise	Appuyez sur ce bouton pour accéder au réglage de la mise sans ouvrir le menu.
 Jeu automatique	Appuyez sur ce bouton pour accéder aux paramètres de jeu automatique sans ouvrir le menu.
 Jouer	Appuyez sur ce bouton pour commencer une partie avec la mise en vigueur. Vous pouvez également appuyer sur la barre d'espace, le cas échéant, pour commencer une partie avec la mise actuelle. Arrêt rapide : appuyez de nouveau pour arrêter rapidement les cylindres.
 Accueil	Appuyez sur ce bouton pour retourner à l'accueil.
 Son	Appuyez sur ces boutons pour activer ou désactiver la sourdine.
 Réglages	Appuyez sur ce bouton pour accéder aux réglages du jeu.

 <p>Mise</p>	<p>Appuyez sur ce bouton pour accéder aux réglages de la mise.</p>
 <p>Table de paiement/aide</p>	<p>Appuyez sur ce bouton pour accéder à la table de paiement et aux informations sur le jeu.</p>
 <p>Historique</p>	<p>Appuyez sur ce bouton pour consulter l'historique du jeu.</p>

- Les gains sur ligne doivent apparaître sur des cylindres adjacents, à partir du cylindre à l'extrême gauche.
- Tous les gains doivent apparaître sur des lignes actives.
- Les gains obtenus sur des lignes actives différentes sont additionnés.
- Seul le lot le plus élevé de chaque combinaison gagnante est accordé.
- Les lots sont payés conformément à la table de paiement disponible à l'interface de jeu.
- Toute partie en cours depuis plus de 24 heures sera complétée et le lot correspondant, s'il y a lieu, sera déposé dans le compte.
- Toute utilisation inappropriée et toute défectuosité annulent jeux et paiements.