

Jesters Wilds

LEXIQUE	
TERME ANGLAIS	TERME FRANÇAIS
Activate sounds?	Activer les sons?
[x] lines	[x] lignes
Stake / Bet	Mise
Advanced settings	Réglages avancés
Loss limit	Limite de perte
None	Aucune
[x] x Bet	[x] x mise maximale
Win limit	Limite de gain
Single win limit	Limite de gain unique
Stop on any win	Arrêter sur n’importe quel gain

Règles du jeu

- Le taux de retour théorique de ce jeu est de 95 %.
- Le jeu se joue avec vingt lignes fixes par partie et un crédit par ligne.
- La valeur d’un crédit correspond à la valeur de la mise divisée par 20.
- Seul le lot le plus élevé de chaque ligne active est payé.
- Les lots sont payés conformément à la table de paiement disponible à l’interface de jeu.
- Toute partie en cours depuis plus de 23 heures sera complétée et le lot correspondant, s’il y a lieu, sera déposé dans le compte. Dans le cas d'une ronde boni, seul le total des gains des parties dûment complétées par le joueur à ce moment-là sera déposé dans le compte.

Bonis et jeux bonis

- Toute defectuosité annule jeux et paiements.
- Ce jeu comporte des symboles frimés extensibles et des symboles dispersés.
- Le symbole frimé remplace tous les symboles non spéciaux.
- Le symbole frimé peut apparaître uniquement sur les cylindres 2, 3 et 4.
- Le symbole frimé prend de l’expansion et couvre la totalité du cylindre sur lequel il apparaît, s’il est impliqué dans une combinaison gagnante.
- Les gains sont payés après l’expansion des symboles frimés.
- Si vous obtenez un nombre suffisant de symboles dispersés sur les cylindres, vous gagnez le lot associé au symbole dispersé en plus de tout autre gain, le cas échéant.

Description des boutons




Jouer : Engagez une mise et appuyez sur ces boutons pour lancer les cylindres et arrêter les cylindres.




Jeu automatique : Appuyez sur ces boutons pour afficher la page de réglage du jeu automatique, ou pour lancer et arrêter le jeu automatique.



Mise : Appuyez sur ce bouton pour afficher la page de réglage de la mise.



Menu : Appuyez sur ces boutons pour ouvrir ou fermer le menu.



Sons : Appuyez sur ces boutons pour activer et désactiver la sourdine.



Table de paiement : Appuyez sur ce bouton pour voir les lots pour chaque symbole et les combinaisons gagnantes.



Historique des parties : Appuyez sur ce bouton pour consulter les détails des mises précédentes.



Réglages : Appuyez sur ce bouton pour ajuster plusieurs réglages du jeu, incluant ceux des parties automatiques.






Guide du jeu : Appuyez sur ce bouton pour consulter les écrans d’aide et la description des contrôles du jeu.



Quitter le jeu : Appuyez sur ce bouton pour terminer le jeu et revenir à l’écran d’accueil.

Table de paiement et lignes de paiement

- Consultez les écrans d'aide (pictogramme de trophée) pour voir une représentation graphique de la table de paiement et des lignes de paiement.
- Obtenez des symboles identiques sur des lignes de paiement actives pour gagner un lot.
- Tous les symboles, à l'exception des symboles spéciaux, doivent apparaître sur des cylindres adjacents, de gauche à droite.
- Seul le lot le plus élevé de chaque combinaison gagnante est accordé.
- Toute défectuosité annule jeux et paiements.
- Consultez les règles du jeu pour obtenir plus de détails.
- Les gains correspondent au produit du multiplicateur affiché dans la table de paiement et de la mise divisée par le nombre de lignes actives.
- Trois symboles spéciaux  identiques (dispersés) apparaissant sur les cylindres accordent 200 crédits.
- Trois, quatre ou cinq symboles spéciaux  identiques (dispersés) apparaissant sur les cylindres accordent respectivement 40, 400 ou 1 000 crédits.
- Le symbole frimé  remplace tous les symboles non spéciaux.
- Le symbole frimé apparaît uniquement sur les cylindres 2, 3 et 4.
- Le symbole frimé prend de l'expansion pour couvrir la totalité du cylindre sur lequel il apparaît.

Historique des parties

- Consultez les écrans d'aide (pictogramme de minuterie) pour voir un tableau de l'historique de vos parties. Dans ce tableau :
BET HISTORY = HISTORIQUE DES PARTIES
SELECT A BET = CHOISISSEZ UNE MISE
SELECT A SPIN = CHOISISSEZ UNE PARTIE
STATUS = ÉTAT
PLACED = MISÉE
SETTLED = COMPLÉTÉE
STAKE = MISE
LINES = LIGNES
BET PER LINE = MISE PAR LIGNE
WINNINGS = GAINS
SCATTERS = DISPERSÉS

Réglages

- Consultez les écrans d'aide (pictogramme d'engrenage) pour modifier les réglages du jeu :
SOUND EFFECTS = EFFETS SONORES
BACKGROUND MUSIC = MUSIQUE D'AMBIANCE
DISPLAY IN COINS = AFFICHAGE EN CRÉDITS
QUICKSPIN MODE = MODE DE JEU RAPIDE
SWITCH CONTROLS SIDE = CHANGER LE CÔTÉ DES COMMANDES
PRESS SPACEBAR TO SPIN = APPUYER SUR LA BARRE D'ESPACEMENT POUR JOUER
DISABLED / ENABLED = DÉSACTIVÉ / ACTIVÉ

Jeu automatique

- Consultez les écrans d'aide (pictogramme de chronomètre) pour régler le mode de jeu automatique :
STOP ON ANY WIN = ARRÊTER SUR N'IMPORTE QUEL GAIN
SINGLE WIN LIMIT = LIMITE DE GAIN UNIQUE
WIN LIMIT = LIMITE DE GAIN
LOSS LIMIT = LIMITE DE PERTE
DISABLED / ENABLED = DÉSACTIVÉ / ACTIVÉ