







LEXIQUE	
TERME ANGLAIS	TERME FRANÇAIS
Featuring Stacked Wilds	Avec des empilements de symboles frimés
Gamble to multiply winnings by up to 100x	Jouez au jeu boni Gamble pour courir la chance de multiplier vos gains par une valeur pouvant atteindre 100.
5 scatter symbols award 2300x	Cinq symboles dispersés paient 2 300 fois votre mise.
Click screen to continue.	Cliquez sur l’écran pour continuer.
Change bet	Modifier la mise
Total win	Gain total
Balance	Solde
Gamble	Jeu boni Gamble
Collect	Encaisser
Autoplay [x] spins to stop	Parties automatiques [x] parties à jouer
Autoplay - Select number of plays and loss limit	Jeu automatique - Indiquez le nombre de parties et la limite de perte.
Select “number of plays” and “limit your losses” to continue.	Indiquez le nombre de parties et la limite de perte pour continuer.
Number of plays:	Nombre de parties :
Limit your losses to: Or Custom loss limit:	Sélectionnez votre limite de perte Ou Personnalisez votre limite de perte
More	Plus
Stop my autoplay on a win of more than:	Arrêter le jeu automatique si la limite de gain dépasse :
Cancel	Annuler
Start autoplay	Commencer le jeu automatique
Spin	Jouer
[x] X 5 of a kind	[x] fois cinq symboles identiques
Wins this spin	Gains pour cette partie
Lose	Perdre
Autoplay - Select number of plays and loss limit	Jeu automatique - Indiquez le nombre de parties et la limite de perte.
Select “number of plays” and “limit your losses” to continue.	Indiquez le nombre de parties et la limite de perte pour continuer.
Number of plays:	Nombre de parties :
Limit your losses to: Or Custom loss limit:	Sélectionnez votre limite de perte Ou Personnalisez votre limite de perte
More	Plus
Stop my autoplay on a win of more than:	Arrêter le jeu automatique si la limite de gain dépasse :
Cancel	Annuler
Start autoplay	Commencer le jeu automatique
Change bet Select your bet	Modifier la mise Sélectionnez votre mise
Settings	Réglages
Game info	Informations sur le jeu
Game History	Historique de la partie
Time	Heure
Game Type Normal Spin	Type de jeu Partie normale
Bet type Default	Type de mise Par défaut
Total Win	Gain total
Balance before	Solde avant
Balance after	Solde après
Sound	Son
Turbo	Turbo

GOLD CASH

Introduction

Le jeu Gold Cash est un jeu de machine à sous comportant 40 lignes de paiement et cinq cylindres de quatre positions, ainsi que des empilements de symboles frimés, des symboles dispersés, le jeu boni Gamble et le jeu boni Spin Chance.

Table de paiement

- Consultez les écrans d’aide pour voir une représentation graphique de la table de paiement.
- Cinq symboles  apparaissant sur les cylindres accordent 2 000 \$.
- Quatre symboles  apparaissant sur les cylindres accordent 40 \$.
- Trois symboles  apparaissant sur les cylindres accordent 8 \$.
- Le symbole  remplace tous les symboles, à l’exception du symbole .
- Le symbole  apparaît uniquement sur les cylindres 2, 3 et 4.
- Obtenez 3, 4 ou 5 symboles identiques sur une ligne de paiement active pour gagner un lot.
- Trois symboles dispersés ou plus apparaissant sur les cylindres accordent un lot comme indiqué dans la table de paiement.

Comment jouer

- Appuyez sur le bouton SPIN pour lancer les cylindres et tenter d’obtenir trois, quatre ou cinq symboles identiques. Appuyez sur le bouton CHANGE BET pour faire augmenter ou diminuer la valeur de votre mise.

Jeu automatique

- Appuyez sur le bouton de jeu automatique pour accéder aux options de jeu automatique. Vous devez sélectionner le nombre de parties automatiques et votre limite de perte avant de commencer le jeu automatique.
- Le champ « Custom Loss Limit » vous permet d’indiquer le montant d’argent que vous êtes prêt à perdre avant que les parties automatiques prennent fin. Par exemple, si votre solde est de 50 \$ et que vous sélectionnez une limite de perte de 20 \$, le jeu automatique prendra fin aussitôt que votre solde sera inférieur à 30 \$, même s’il vous reste des parties automatiques à jouer.
- Vous pouvez sélectionner une limite de perte préétablie, qui correspond à votre mise multipliée par le nombre de parties automatiques sélectionnées, ou saisir manuellement votre limite de perte en appuyant sur le bouton « Custom Loss Limit ».
- Appuyez sur « More » si vous souhaitez mettre fin au jeu automatique après une certaine limite de gain.
- Appuyez sur le bouton AUTOPLAY durant le jeu automatique pour arrêter celui-ci.

Règles du jeu

- Consultez les écrans d’aide pour voir une représentation graphique des lignes de paiement.
- Toutes les parties comportent 40 lignes de paiement.
- Un gain peut être obtenu sur n’importe quelle de ces lignes, ou sur toutes ces lignes.
- Seul le lot le plus élevé de chaque combinaison gagnante est accordé.
- Tous les symboles des combinaisons gagnantes, à l’exception des symboles dispersés, doivent apparaître de gauche à droite, sur des cylindres adjacents.
- Les symboles dispersés accordent des lots en fonction du nombre de symboles apparaissant sur les cylindres, sans égard aux lignes de paiement.
- Vos gains sont immédiatement crédités à votre compte.
- Vous perdez votre mise si vous perdez la partie.

Jeu boni Gamble

- Après tout gain supérieur ou égal à la mise en vigueur, le jeu boni Gamble est proposé.
- Appuyez sur le bouton Gamble durant le jeu boni pour mettre vos gains en jeu et arrêter le clignotement alterné.
- Appuyez sur le bouton Collect durant le jeu boni pour encaisser vos gains.
- Le clignotement peut cesser et illuminer une valeur supérieure ou inférieure au gain courant.
- Le gain obtenu lorsque le clignotement s’arrête devient le nouveau gain courant.
- Vous pouvez mettre vos gains en jeu plusieurs fois, jusqu’à ce qu’ils atteignent le bas ou le haut de l’échelle, ce qui met fin automatiquement au jeu. Vos gains sont alors encaissés, le cas échéant.
- Les gains sont payés dans l’unité monétaire utilisée pour l’afficheur du solde : [x]
- Le taux de retour au joueur pour le jeu boni Gamble est de 100 %.

Jeu boni Spin Chance

- Le jeu boni Spin Chance est offert automatiquement lorsque votre solde en crédits est insuffisant pour jouer une autre partie, mais qu'il est supérieur à zéro.
- Le jeu boni Spin Chance vous permet de mettre en jeu vos crédits restants pour tenter de remporter assez de crédits pour jouer une autre partie avec la mise en vigueur.
- Pour jouer au jeu boni Spin Chance, appuyez sur le bouton PLAY pour que le pointeur s'active.
- Vous pouvez appuyer sur No Thanks pour quitter le jeu Spin Chance et garder vos crédits restants.
- Si le pointeur s'immobilise sur le secteur vert, une partie avec la mise en vigueur est accordée et elle est jouée automatiquement.
- Si le pointeur s'immobilise sur le secteur rouge, vous perdez vos crédits restants et vous retournez au jeu principal.
- La taille des segments vert et rouge est proportionnelle au montant des crédits et de la mise en vigueur. La probabilité de gagner la partie est déterminée par ce ratio.

Information générale

Reprise du jeu en cas de panne

- Lors d'un bris de communication inattendu ou d'un arrêt du jeu, la partie reprendra à l'état du dernier enregistrement.
- Toute partie en cours depuis plus de 35 jours sera annulée, et la mise correspondante sera remboursée.

Information sur les paiements

- La probabilité d'obtenir un résultat particulier est toujours constante.
- Le gain maximal qu'il est possible d'obtenir en une seule partie est plafonné à 250 000 \$, excluant les gros lots. Il pourrait ne pas être possible d'atteindre cette limite en une seule partie selon la configuration de la mise.
- Les lots sont payés conformément à la table de paiement disponible à l'interface de jeu.
- Le taux de retour théorique pour ce jeu est de 96,5 %.
- Le taux de retour correspond au taux de retour théorique du jeu calculé sur un très grand nombre de parties jouées par plusieurs joueurs sur une longue période et il a été calculé par un laboratoire d'essais indépendant, conformément aux règlements en vigueur.
- Le résultat du jeu est déterminé à l'avance.
- Vos choix n'ont aucune incidence sur le résultat de la partie, à moins d'indication contraire.
- Toute défectuosité annule jeux et paiements.
- Copyright © Inspired Entertainment Incorporated 2007-2018

Boutons du jeu principal

<div></div> <div>Jouer</div>	Appuyez sur ce bouton pour commencer une partie avec la mise en vigueur.
<div></div> <div>Jeu automatique</div>	Dans la fenêtre de réglage des parties automatiques, sélectionnez le nombre de parties automatiques et la limite de perte. Le décompte des parties automatiques se fait automatiquement.
<div></div> <div>Modifier la mise</div>	Appuyez une fois sur ce bouton pour ouvrir la fenêtre de réglage de la mise.
<div></div> <div>Réglages</div>	Appuyez sur ce bouton pour accéder au menu de réglages et aux règles du jeu.
<div></div> <div>Historique de la partie</div>	Appuyez sur ce bouton pour consulter l'historique de vos parties.
<div></div> <div>Son</div>	Appuyez sur ce bouton pour activer ou désactiver les effets sonores du jeu.
<div></div> <div>Turbo</div>	Appuyez sur ce bouton pour activer ou désactiver le mode Turbo, qui augmente la vitesse de rotation des cylindres.
Barre d'espace	La barre d'espace du clavier peut souvent être utilisée comme bouton de remplacement pour le bouton principal à l'écran.
Arrêt rapide	Durant le jeu principal, appuyez n'importe où à l'écran pour immobiliser les cylindres plus rapidement. Cela n'a aucun effet sur le résultat de la partie.