

Charming Lady’s Boom

LEXIQUE	
TERME ANGLAIS	TERME FRANÇAIS
Tap to continue	Touchez pour continuer
Menu	Menu
Bet/Total bet/Max bet	Mise/Mise totale/Mise maximale
Credits	Solde
Auto	Jeu automatique
Please place your bet	Veuillez engager votre mise
Congratulations	Félicitations
Start	Jouer
Full screen/Windowed	Mode plein écran/Mode fenêtre
Press ESC to exit full screen	Appuyez sur Échap pour quitter le mode plein écran.
Exit	Quitter
[x] Win Ways	[x] façons de gagner
[x] Won/Winner paid [x]	Gain [x]
Last win	Dernier gain
Feature win [x]	Gain du jeu boni [x]
Congratulations	Félicitations
You have won [x]	Vous avez gagné [x]
Free Game [x] of [y]	Partie gratuite [x] de [y]
Feature Win [x]	Gain du jeu boni [x]
[x] free games played	[x] parties gratuites jouées
Good luck	Bonne chance
Big Win	Gain important
Mega win	Gain Mega
Epic win	Gain épique
Please place your bet	Veuillez engager votre mise
Maximum possible bet is already reached!	La mise maximale est atteinte!
Game Rules	Règles du jeu
Paytable and Info	Table de paiement et renseignements
Deposit	Dépôt
How much would you like to pay in?	Combien voulez-vous déposer?
Pay in	Déposer
Not enough funds?	Fonds insuffisants?
Deposit now	Déposer de l’argent maintenant
Exit	Quitter
Settings	Réglages
Gambling On/Off	Jeu boni Gamble Activé/Désactivé
Replay/Replay mode	Reprise/Mode reprise
Help	Aide
Exit Game	Quitter le jeu
Gamble	Jeu boni Gamble
Gamble amount [x]	Montant en jeu [x]
Gamble to win [y]	Mettez le montant en jeu pour gagner [y]
Previous cards	Cartes précédentes
Red	Rouge
Black	Noir
Choose Red or Black to gamble, or take the win!	Choisissez Rouge ou Noir pour mettre votre gain en jeu, ou encaissez votre gain!
Collect	Encaisser
Congratulations!	Félicitations!
You have achieved the highest possible gamble win!	Vous avez obtenu le plus haut gain possible au jeu boni Gamble!
Press Collect to take the win!	Appuyez sur Collect pour encaisser votre gain!
Select a number of rounds	Choisissez le nombre de parties
Select a loss limit	Choisissez une limite de perte
Stop autoplay when a single win exceeds or is equal to	Arrêter le jeu automatique lors d’un gain unique supérieur ou égal à
Please select a value	Veuillez choisir une valeur
Connection to server lost!	Connexion au serveur perdue.
Reconnect	Se reconnecter
Leave	Quitter
Waiting for server to respond	En attente d’une réponse du serveur.
Sorry, there are no more funds left in your account.	Désolé, votre solde est insuffisant. Veuillez déposer des fonds afin de continuer à jouer.
Please make a deposit to carry on playing.	
Leave	Quitter

* Certains boutons, afficheurs ou fonctionnalités pourraient ne pas apparaître.

Pour commencer

- Entrez dans le lobby et choisissez un appareil pour jouer.
- Cliquez sur Play Now ou sur un appareil libre pour commencer à jouer.
- Ce jeu est un jeu de casino à un joueur. Les résultats des autres joueurs n’ont aucune incidence sur les vôtres.
- Le jeu commence lorsque vous engagez une mise et prend fin lorsque vous quittez l’application.
- Dans le lobby, vous pouvez voir d’autres joueurs assis à un appareil. En cliquant sur l’un de ces appareils, vous assisterez au jeu en tant que spectateur et verrez les autres joueurs jouer.
- Vous ne pouvez pas influencer une partie lorsque vous êtes un spectateur.

Pour jouer

- Appuyez sur Total Bet pour choisir votre mise totale.
- La mise minimale est de [x] \$ par partie.
- La mise maximale est de [y] \$ par partie.
- Appuyez sur Start pour commencer une partie.
- Chaque partie est indépendante des autres.
- Tous les résultats sont indépendants et déterminés aléatoirement.
- Lorsque vous commencez une partie, le montant de la mise est déduit de votre solde.
- Si vous avez gagné un lot, il est affiché à la fin de la partie.

Lignes de paiement

- Le jeu Charming Lady’s Boom comprend 5 cylindres et 10 lignes de paiement dans le jeu principal.
- Cliquez sur Paytable & Info pour voir une représentation graphique des lignes de paiement.
- Tous les gains sont multipliés par la mise sur ligne, à l’exception des gains obtenus pour des combinaisons de symboles dispersés.
- Seul le lot le plus élevé de chaque ligne active est accordé.
- Les symboles des combinaisons gagnantes doivent s’aligner de gauche à droite, à l’exception des symboles dispersés, qui peuvent apparaître à n’importe quelles positions pour faire partie d’une combinaison gagnante.



Jeu automatique

- Appuyez sur Auto pour commencer les parties automatiques.
- Si le jeu automatique est activé, le bouton devient vert. Appuyez de nouveau sur ce bouton pour arrêter les parties automatiques.
- Le jeu automatique prend fin automatiquement lorsque votre mise totale est plus élevée que votre solde.
- Le jeu automatique prend fin automatiquement lorsqu’un jeu boni est déclenché.

Gains

- Les combinaisons gagnantes et les lots sont affichés dans la table de paiement.
- Les valeurs des combinaisons de symboles affichées dans la table de paiement sont dynamiques et varient en fonction de la mise sélectionnée.
- Des lots sont accordés pour les combinaisons de symboles identiques apparaissant de gauche à droite, sur des cylindres adjacents et sur des lignes actives, à l’exception des symboles dispersés.
- Seul le lot le plus élevé de chaque combinaison de symboles identiques et de chaque ligne active est accordé.
- Les gains obtenus pour des combinaisons de symboles dispersés sont ajoutés aux gains sur ligne.

Symboles bonis

- Le symbole  est frimé et peut remplacer tous les autres symboles, à l’exception du symbole dispersé.
- Le symbole frimé double le gain des combinaisons dans lesquelles il remplace un autre symbole.
- Six symboles dispersés  ou plus apparaissant sur les cylindres déclenchent le jeu boni Charming Lady’s Boom et accordent au moins six parties gratuites initiales.

Taux de retour théorique



- Le taux de retour théorique de ce jeu est de 95,00 %.
- Le taux de retour au joueur réel correspond au gain total divisé par la mise totale, sur un grand nombre de parties jouées et correspond au ratio des gains accordés sur les montants misés, exprimé sous forme de pourcentage.
- Le taux de retour au joueur peut varier grandement à la hausse ou à la baisse lorsque peu de parties sont jouées, dû à la variance statistique.

Interruption de connexion

- Dans le cas d’une interruption de connexion au réseau, la partie en cours sera complétée automatiquement après un délai d’absence de deux heures.

- Si la reconnexion est établie, vous pouvez continuer votre partie en cours.
- Cela inclut tous les paramètres, comme le nombre de lignes actives et la mise.
- Si cette partie comporte plusieurs lancers des cylindres (par exemple, des parties gratuites), le jeu déterminera vos gains en fonction des gains attendus.
- Toute défectuosité annule jeux et paiements.
- Les gains sont payés conformément à la table de paiement, disponible dans les écrans d’aide du jeu.
- Toute partie en cours depuis plus de 2 heures sera complétée et le lot correspondant, s’il y a lieu, sera déposé dans le compte.

Jeu boni Charming Lady’s Boom

- Six symboles dispersés  ou plus apparaissant sur les cylindres déclenchent le jeu boni Charming Lady’s Boom et accordent au moins six parties gratuites initiales.
- Chaque symbole déclencheur  supplémentaire accorde une partie initiale supplémentaire.
- Les parties Boom Spins se jouent sur sept cylindres de cinq positions, qui tournent individuellement.
- Les cylindres sont comptés de gauche à droite, le 1 étant à l’extrême gauche et le 5 ou le 7, à l’extrême droite durant le jeu principal et le jeu boni respectivement.
- Le jeu boni Charming Lady’s Boom commence avec deux symboles Boom Pay, sur les cylindres 3 et 5.
- Durant le jeu boni Charming Lady’s Boom, si un symbole apparaît, il se verrouille et se transforme en symbole Femme, puis se combine automatiquement pour offrir la meilleure combinaison Boom Pay possible.
- Chaque position peut faire partie d’une seule combinaison Boom Pay.
- Chaque symbole +1 Spin et +3 Spin apparaissant sur les cylindres accorde le nombre indiqué de parties supplémentaires Boom.
- Durant le jeu boni Charming Lady’s Boom, vous pouvez gagner le gros lot Grand ou Major une seule fois.
- Vous ne pouvez pas gagner les deux gros lots (Grand et Major) durant le même jeu boni, mais vous pourriez gagner chacun des gros lots Minor et Mini jusqu’à trois fois chacun par jeu boni.
- Trois symboles Grand obtenus durant le même jeu boni accordent le gros lot Grand.
- Trois symboles Major obtenus durant le même jeu boni accordent le gros lot Major.
- Le jeu boni prend fin lorsqu’il ne reste aucune partie Boom ou que les 35 positions contiennent un symbole.
- À la fin du jeu boni, tous les lots Boom Pays sont additionnés, puis le lot total est accordé.

Symboles

- Le tableau ci-dessous affiche les symboles gagnants de ce jeu.

Symboles réguliers











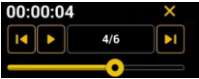
	Charming Lady (frimé)		Roi
	Coccinelle		Dame
	Patte de lièvre		Valet
	Fer à cheval		Dix
	Pièce		Neuf
	Trèfle		Boom bonus (dispersé)
	As		

Symboles du jeu boni

	Étoile		Femme
	Grand		Major
	Minor		Mini
	+1 partie		+3 parties

Boutons du jeu

Le tableau ci-dessous liste les boutons du jeu et décrit leurs fonctions.

<div></div> <div>Jouer</div>	Appuyez sur l’un de ces boutons pour commencer la partie avec la mise en vigueur.
<div></div> <div>Mise totale</div>	Appuyez sur ce bouton pour consulter les options de mise offertes ou appuyez sur le + ou sur le – pour augmenter ou diminuer votre mise.
<div></div> <div>Mise maximale</div>	Appuyez sur ce bouton pour engager la mise maximale.
<div></div> <div>Jeu automatique</div>	Appuyez sur ce bouton pour commencer le jeu automatique. Consultez la section Jeu automatique pour obtenir plus de détails sur le jeu automatique.
<div></div> <div>Nombre de lignes actives</div>	Appuyez sur ce bouton pour modifier le nombre de lignes actives. Si ce bouton est grisé, vous ne pouvez pas changer le nombre de lignes actives.
<div></div> <div>Menu</div>	Appuyez sur ce bouton pour ouvrir le menu et accéder à la table de paiement, aux options de dépôt, aux réglages, au mode Rejouer ou aux écrans d’aide. Voir ci-dessous pour plus de détails.
<div></div>	Dans la table de paiement, appuyez sur une flèche pour naviguer d’une page à l’autre. Appuyez sur le X pour quitter les écrans d’aide.
<div></div> <div>Quitter</div>	Appuyez sur ce bouton pour quitter le jeu.
<div></div>	Appuyez sur ces boutons pour modifier le réglage du son (son et musique, son uniquement ou son désactivé).
<div></div>	Mode plein écran/Mode fenêtre
<div></div>	En mode Rejouer, appuyez sur les flèches de gauche ou de droite pour sauter d’une reprise à une autre. Appuyez sur le bouton Jouer pour revoir la partie entière.

Lorsque vous jouez sur un appareil mobile ou sur une tablette, vous pouvez changer la position des boutons en effectuant un glisser-déposer à l’endroit où vous le souhaitez.

Boutons du clavier

- Le tableau ci-dessous liste les raccourcis-clavier supportés par le jeu et décrit leurs fonctions.





	Appuyez sur la barre d’espace pour commencer une partie ou pour encaisser vos gains.
	Appuyez sur la flèche de gauche pour diminuer la mise jusqu’à la limite minimale.
	Appuyez sur la flèche de droite pour augmenter la mise jusqu’à la limite maximale.
	Appuyez sur la touche de tabulation pour ouvrir la table de paiement, pour naviguer d’une page à l’autre de la table de paiement ou pour fermer la table de paiement lorsque vous êtes à la dernière page.

Table de paiement et renseignements

- La table de paiement affiche la liste des symboles, des combinaisons gagnantes et des lots du jeu.
- La valeur des lots affichés dans la table de paiement correspond toujours à la mise en vigueur et au nombre de lignes actives.
- La table de paiement est affichée sur plusieurs pages auxquelles vous pouvez accéder en utilisant les boutons Flèches.

Mode Rejouer

- Le mode Rejouer vous permet de revoir vos parties précédentes.
- Pour obtenir une vue d’ensemble du panneau de boutons du mode Rejouer, consultez le tableau ci-dessus.

Aide

- Appuyez sur le bouton Help pour consulter les écrans d’aide.

Quitter le jeu

- Vous pouvez quitter le jeu à la fin de chaque ronde de jeu boni.