

Follow the Honey

LEXIQUE	
TERME ANGLAIS	TERME FRANÇAIS
3 or more Bonus symbols start the Free Spins Bonus	Trois symboles bonis ou plus déclenchent le jeu boni Free Spins.
In the Bonus, Progressive Trail appears above the reels.	Durant le jeu boni, un parcours progressif apparaît au-dessus des cylindres.
Climb the Trail for extra spins and to knockout lower paying Symbols.	Avancez sur le parcours pour obtenir des parties supplémentaires et pour éliminer les symboles les moins payants.
Queen Bee Symbol adds to the Trail and acts as an Expanding Wild.	Le symbole Abeille Reine est ajouté aux cylindres et agit comme un symbole frimé extensible.
Worker Bee can appear and create wins or add Bonus Symbols to the reels.	L’abeille ouvrière peut apparaître et créer des gains ou ajouter des symboles bonis sur les cylindres.
Touch to continue	Touchez l’écran pour continuer
Change stake Select your bet	Modifier la mise Choisissez votre mise
Balance	Solde
Win	Gain
Bet/Stake	Mise
Line [x] pays \${y}	La ligne [x] rapporte [y] \$
Settings	Réglages
Game info	Informations sur le jeu
Game History Time Game Type/Normal Spin Win Bet type/Default Total Win Balance Before Balance After	Historique de la partie Heure Type de jeu/Partie normale Gain Type de mise/Par défaut Gain total Solde avant Solde après
Sound	Son
Go to lobby	Aller à l’accueil
Left hand play	Interface pour gaucher
Turbo	Turbo
Spin chance Gamble [x] for a chance to win a [y] spin No thanks/Play	Jeu boni Spin Chance Mettez [x] en jeu pour courir une chance de gagner une partie avec une mise de [y] Non merci/Mettre en jeu
Autoplay - Select number of plays and loss limit Balance Autoplay will stop when a limit has been reached Total bet Number of plays Limit your losses to Or Custom loss limit More Stop my autoplay on a win of more than Cancel Start autoplay	Jeu automatique - Indiquez le nombre de parties et la limite de perte. Solde Le jeu automatique prendra fin lorsqu’une limite sera atteinte. Mise totale Nombre de parties Limite de perte Ou Personnalisez votre limite de perte Plus Arrêter le jeu automatique si la limite de gain dépasse Annuler Commencer le jeu automatique

* Certains boutons, afficheurs ou fonctionnalités pourraient ne pas apparaître.




Table de paiement

- Consultez les écrans d’aide pour voir une représentation graphique de la table de paiement.
- Obtenez trois, quatre ou cinq symboles identiques sur des cylindres adjacents et sur une ligne de paiement active à partir du cylindre à l’extrême gauche pour gagner un lot.

Lignes de paiement

- Consultez les écrans d’aide pour voir une représentation graphique des lignes de paiement.
- Toutes les parties comportent 20 lignes de paiement.
- Un gain peut être obtenu sur n’importe quelle de ces lignes, ou sur toutes ces lignes.
- Seul le lot le plus élevé de chaque combinaison gagnante est accordé.
- Les gains obtenus pour des combinaisons gagnantes apparaissant sur des lignes actives différentes sont additionnés.
- Tous les symboles des combinaisons gagnantes doivent s’aligner de gauche à droite, sur des cylindres adjacents, à partir du cylindre à l’extrême gauche, à l’exception du symbole boni.

Symbole frimé

- Le symbole frimé  remplace tous les symboles, à l’exception du symbole boni .
- Le symbole frimé  apparaît sur les cylindres 2, 3 et 4 du jeu principal et du jeu boni Free Spins.
- Lorsqu’un symbole frimé apparaît sur les cylindres, il prend de l’expansion pour couvrir le cylindre entier.
- Les symboles frimés ayant pris de l’expansion remplacent les symboles qu’ils recouvrent.

Boni Worker Bee






Amélioration Boni

- Au cours d’une partie, l’abeille ouvrière peut voler par-dessus les cylindres et ajouter des symboles bonis sur chaque cylindre.



Dévoilement du gain

- Après une partie non gagnante, l’abeille ouvrière peut voler au-dessus des cylindres et mettre en surbrillance certaines positions sur lesquelles elle s’arrête avant de transformer les symboles qu’elles contiennent en un même symbole et faire apparaître des symboles frimés.





Symbole boni

- Le symbole boni  peut apparaître sur n’importe quel cylindre du jeu principal.
- Trois symboles bonis  ou plus apparaissant n’importe où déclenchent le jeu boni.
 - Trois symboles  apparaissant n’importe où accordent 10 parties gratuites.
 - Quatre symboles  apparaissant n’importe où accordent 15 parties gratuites.
 - Cinq symboles  apparaissant n’importe où accordent 20 parties gratuites.

Modificateurs de cylindres

- Des symboles mystères modificateurs de cylindres peuvent apparaître aléatoirement au cours de n’importe quelle partie.
- Les symboles mystères modificateurs de cylindres font apparaître des symboles mystères sur les cylindres.
- Tous les symboles mystères  apparaissant sur les cylindres se transforment aléatoirement en l’un des symboles suivants : 

Jeu boni Free Spins

- Un parcours progressif apparaît au-dessus des cylindres.
- Le parcours comporte 13 cases, incluant 4 modificateurs.
- Chaque modificateur retire des symboles moins payants et accorde des parties gratuites supplémentaires.
- Le symbole Abeille Reine est ajouté aux cylindres et agit comme un symbole frimé extensible.
- Le premier modificateur retire les symboles  des cylindres et accorde cinq parties gratuites supplémentaires.
- Le second modificateur retire le symbole  des cylindres et accorde cinq parties gratuites supplémentaires.
- Le troisième modificateur retire le symbole  des cylindres et accorde cinq parties gratuites supplémentaires.
- Le quatrième modificateur retire le symbole  des cylindres et accorde cinq parties gratuites supplémentaires.

Jeu boni Spin Chance

- Le jeu boni Spin Chance est offert automatiquement lorsque votre solde en crédits est insuffisant pour jouer une autre partie, mais qu’il est supérieur à zéro.
- Le jeu boni Spin Chance vous permet de mettre en jeu vos crédits restants pour tenter de remporter assez de crédits pour jouer une autre partie avec la mise en vigueur.
- Pour jouer au jeu boni Spin Chance, appuyez sur le bouton Play pour que le pointeur s’active sur le compteur.
- Vous pouvez appuyer sur No Thanks pour quitter le jeu Spin Chance et garder vos crédits restants.
- Si le pointeur s’immobilise sur le secteur vert, une partie avec la mise en vigueur est accordée et elle est jouée automatiquement.
- Si le pointeur s’immobilise sur le secteur rouge, vous perdez vos crédits restants et vous retournez au jeu principal.
- La taille des segments vert et rouge est proportionnelle au nombre de crédits en fonction de la mise en vigueur. La probabilité de gagner la partie est déterminée par ce ratio.

Boutons du jeu principal

 Jouer	Appuyez sur ce bouton pour commencer une partie avec la mise en vigueur.
 Mise	Appuyez une fois sur ce bouton pour ouvrir la fenêtre de réglage de la mise.
 Réglages	Appuyez sur ce bouton pour accéder au menu de réglages et aux règles du jeu.
 Historique de la partie	Appuyez sur ce bouton pour consulter l’historique de vos parties.
 Son	Appuyez sur ce bouton pour activer ou désactiver les effets sonores du jeu.
Barre d’espace	La barre d’espace du clavier peut souvent être utilisée comme bouton de remplacement pour le bouton principal à l’écran.

Reprise d’une partie interrompue

- Lors d’un bris de communication inattendu ou d’un arrêt du jeu, la partie reprendra à l’état du dernier enregistrement.
- Toute partie en cours depuis plus de 35 jours sera annulée, et la mise correspondante sera remboursée.

Information sur la mise

- La mise minimale est de [x] \$ par partie.
- La mise maximale est de [y] \$ par partie.

Information sur les paiements

- La probabilité d’obtenir un résultat particulier est toujours constante.
- Le gain maximal qu’il est possible d’obtenir en une seule partie est plafonné à [x] \$, excluant les gros lots. Il pourrait ne pas être possible d’atteindre cette limite en une seule partie selon la configuration de la mise.
- Le taux de retour théorique de ce jeu est de 95,00 %.
- Le taux de retour correspond au taux de retour théorique du jeu calculé sur un très grand nombre de parties jouées par plusieurs joueurs sur une longue période et il a été calculé par un laboratoire d’essais indépendant, conformément aux règlements en vigueur.
- Le résultat du jeu est déterminé à l’avance.
- Vos choix n’ont aucune incidence sur le résultat de la partie, à moins d’indication contraire.
- Toute défectuosité annule jeux et paiements.
- Les gains sont payés conformément à la table de paiement, disponible dans les écrans d’aide du jeu.