

| LEXIQUE | |
|-------------------|------------------------|
| TERME ANGLAIS | TERME FRANÇAIS |
| Balance | Solde |
| Bet | Mise |
| Win | Gain |
| Line [x] pays [y] | Ligne [x] paie [y] |
| Auto spins | Parties automatiques |
| Quick spin | Jeu rapide |
| Bet settings | Réglages de la mise |
| Denom | Valeur d'un crédit |
| Bet multiplier | Multiplicateur de mise |
| Recall | Historique |
| Date | Date |





Smokin' Triples

Table de paiement

- Consultez les écrans d'aide pour voir une représentation graphique de la table de paiement.
- Dans cette représentation graphique :
ON LINE [x] = SUR LA LIGNE [x]
ON LINES [x] – [y] = SUR LES LIGNES [x] À [y]
ANY 3 SEVENS = TROIS SYMBOLES 7
ANY 3 BARS = TROIS SYMBOLES BAR
- Tous les lots sont affichés en crédits.
- Les gains sont multipliés par le multiplicateur de mise.

Règles du jeu

Symboles multiplicateurs fixes








- Le symbole  est frimé.
- Un symbole  apparaissant dans une combinaison gagnante de symboles 7 ou Bar triple le gain de la combinaison gagnante.
- Deux symboles  apparaissant dans une combinaison gagnante de symboles 7 ou Bar multiplient par 9 le gain de cette combinaison.
- Seul le lot le plus élevé de chaque combinaison gagnante est accordé.
- Seules les combinaisons de trois symboles  peuvent accorder un lot dispersé.

Lignes de paiement

- Consultez les écrans d'aide pour voir une représentation graphique des lignes de paiement.

Renseignements supplémentaires

Boutons du jeu principal

| | |
|--|---|
|  Menu | Appuyez sur ce bouton pour ouvrir ou fermer le menu de réglages et pour voir les informations sur le jeu. |
|  Mise | Appuyez sur ce bouton pour accéder au réglage de la mise sans ouvrir le menu. |
|  Jeu automatique | Appuyez sur ce bouton pour accéder aux paramètres de jeu automatique sans ouvrir le menu. |
|  Jouer | Appuyez sur ce bouton pour commencer une partie avec la mise en vigueur. Vous pouvez également appuyer sur la barre d'espace, le cas échéant, pour commencer une partie avec la mise actuelle. Arrêt rapide : appuyez de nouveau pour arrêter rapidement les cylindres. |
|  Accueil | Appuyez sur ce bouton pour retourner à l'accueil. |
|  Son | Appuyez sur ces boutons pour activer ou désactiver la sourdine. |
|  Réglages | Appuyez sur ce bouton pour accéder aux réglages du jeu. |

| | |
|---|--|
|  <p>Mise</p> | <p>Appuyez sur ce bouton pour accéder aux réglages de la mise.</p> |
|  <p>Table de paiement/aide</p> | <p>Appuyez sur ce bouton pour accéder à la table de paiement et aux informations sur le jeu.</p> |
|  <p>Historique</p> | <p>Appuyez sur ce bouton pour consulter l'historique du jeu.</p> |

- Les gains sur ligne doivent apparaître sur des cylindres adjacents, à partir du cylindre à l'extrême gauche.
- Tous les gains doivent apparaître sur des lignes actives.
- Les gains obtenus sur des lignes actives différentes sont additionnés.
- Seul le lot le plus élevé de chaque combinaison gagnante est accordé.
- Toute utilisation inappropriée et toute défectuosité annulent jeux et paiements.
- Les lots sont payés conformément à la table de paiement disponible à l'interface de jeu.
- Toute partie en cours depuis plus de 24 heures sera complétée et le lot correspondant, s'il y a lieu, sera déposé dans le compte.