

# Wish Upon a Star

LEXIQUE	
TERME ANGLAIS	TERME FRANÇAIS
Tap to continue	Touchez pour continuer
Menu	Menu
Mode AllPay	Mode AllPay
Bet/Total bet/Max bet	Mise/Mise totale/Mise maximale
Credits	Solde
Auto	Jeu automatique
Please place your bet	Veuillez engager votre mise
Congratulations	Félicitations
Start	Jouer
Full screen/Windowed	Mode plein écran/Mode fenêtre
Press ESC to exit full screen	Appuyez sur Échap pour quitter le mode plein écran.
Exit	Quitter
[x] Win Ways	[x] façons de gagner
[x] Won/Winner paid [x]	Gain [x]
Last win	Dernier gain
Feature win [x]	Gain du jeu boni [x]
Congratulations	Félicitations
You have won [x]	Vous avez gagné [x]
Free Game [x] of [y]	Partie gratuite [x] de [y]
Feature Win [x]	Gain du jeu boni [x]
[x] free games played	[x] parties gratuites jouées
Good luck	Bonne chance
Big Win	Gain important
Mega win	Gain Mega
Epic win	Gain épique
Please place your bet	Veuillez engager votre mise
Maximum possible bet is already reached!	La mise maximale est atteinte!
Game Rules	Règles du jeu
Paytable and Info	Table de paiement et renseignements
Deposit	Dépôt
How much would you like to pay in?	Combien voulez-vous déposer?
Pay in	Déposer
Not enough funds?	Fonds insuffisants?
Deposit now	Déposer de l’argent maintenant
Exit	Quitter
Settings	Réglages
Gambling On/Off	Jeu boni Gamble Activé/Désactivé
Replay/Replay mode	Reprise/Mode reprise
Help	Aide
Exit Game	Quitter le jeu
Gamble	Jeu boni Gamble
Gamble amount [x]	Montant en jeu [x]
Gamble to win [y]	Mettez le montant en jeu pour gagner [y]
Previous cards	Cartes précédentes
Red	Rouge
Black	Noir
Choose Red or Black to gamble, or take the win!	Choisissez Rouge ou Noir pour mettre votre gain en jeu, ou encaissez votre gain!
Collect	Encaisser
Congratulations!	Félicitations!
You have achieved the highest possible gamble win!	Vous avez obtenu le plus haut gain possible au jeu boni Gamble!
Press Collect to take the win!	Appuyez sur Collect pour encaisser votre gain!
Select a number of rounds	Choisissez le nombre de parties
Select a loss limit	Choisissez une limite de perte
Stop autoplay when a single win exceeds or is equal to	Arrêter le jeu automatique lors d’un gain unique supérieur ou égal à
Please select a value	Veuillez choisir une valeur
Connection to server lost!	Connexion au serveur perdue.
Reconnect	Se reconnecter
Leave	Quitter
Waiting for server to respond	En attente d’une réponse du serveur.
Sorry, there are no more funds left in your account.	Désolé, votre solde est insuffisant. Veuillez déposer des fonds afin de continuer à jouer.
Please make a deposit to carry on playing.	
Leave	Quitter

\* Certains boutons, afficheurs ou fonctionnalités pourraient ne pas apparaître.

## Pour commencer

- Entrez dans le lobby et choisissez un appareil pour jouer.
- Cliquez sur Play Now ou sur un appareil libre pour commencer à jouer.
- Ce jeu est un jeu de casino à un joueur. Les résultats des autres joueurs n'ont aucune incidence sur les vôtres.
- Le jeu commence lorsque vous engagez une mise et prend fin lorsque vous quittez l'application.
- Dans le lobby, vous pouvez voir d'autres joueurs assis à un appareil. En cliquant sur l'un de ces appareils, vous assisterez au jeu en tant que spectateur et verrez les autres joueurs jouer.
- Vous ne pouvez pas influencer une partie lorsque vous êtes un spectateur.

## Pour jouer

- Appuyez sur Total Bet pour choisir votre mise totale.
- La mise minimale est de [x] \$ par partie.
- La mise maximale est de [y] \$ par partie.
- Appuyez sur Start pour commencer une partie.
- Chaque partie est indépendante des autres.
- Tous les résultats sont indépendants et déterminés aléatoirement.
- Lorsque vous commencez une partie, le montant de la mise est déduit de votre solde.
- Si vous avez gagné un lot, il est affiché à la fin de la partie.

## Combinaisons gagnantes

- Le jeu Wish Upon a Star comprend cinq cylindres et 243 façons de gagner.

## Jeu automatique

- Appuyez sur Auto pour commencer les parties automatiques.
- Si le jeu automatique est activé, le bouton devient vert. Appuyez de nouveau sur ce bouton pour arrêter les parties automatiques.
- Le jeu automatique prend fin automatiquement lorsque votre mise totale est plus élevée que votre solde.
- Le jeu automatique prend fin automatiquement lorsqu'un jeu boni est déclenché.

## Gains

- Les cylindres sont numérotés de gauche à droite, le 1 étant celui à l'extrême gauche et le 5, à l'extrême droite.
- Les combinaisons gagnantes et les lots sont affichés dans la table de paiement.
- Les valeurs des combinaisons de symboles affichées dans la table de paiement sont dynamiques et varient en fonction de la mise sélectionnée.
- Les symboles dispersés peuvent apparaître à n'importe quelle position pour faire partie d'une combinaison gagnante.
- Les symboles bonis peuvent apparaître uniquement sur les cylindres 1, 3 et 5.
- Le symbole frimé peut remplacer tous les symboles, à l'exception du symbole Étoile et du symbole boni.
- Des lots sont accordés pour les combinaisons de symboles identiques apparaissant de gauche à droite, sur des cylindres adjacents et sur des lignes actives, à l'exception des symboles dispersés.
- Les gains obtenus pour des combinaisons de symboles dispersés sont ajoutés aux gains sur ligne.
- Seul le lot le plus élevé de chaque combinaison gagnante est accordé.

## Symbole boni

- Trois symboles bonis dispersés apparaissant à l'écran accordent dix parties gratuites.
- Le symbole frimé peut apparaître uniquement sur les cylindres 2 et 4.

## Taux de retour théorique

- Le taux de retour théorique de ce jeu est de 95,18 %.
- Le taux de retour au joueur réel correspond au gain total divisé par la mise totale, sur un grand nombre de parties jouées et correspond au ratio des gains accordés sur les montants misés, exprimé sous forme de pourcentage.
- Le taux de retour au joueur peut varier grandement à la hausse ou à la baisse lorsque peu de parties sont jouées, dû à la variance statistique.

## Interruption de connexion

- Dans le cas d’une interruption de connexion au réseau, la partie en cours sera complétée automatiquement après un délai d’absence de deux heures.
- Si la reconnexion est établie, vous pouvez continuer votre partie en cours.
- Cela inclut tous les paramètres, comme le nombre de lignes actives et la mise.
- Si cette partie comporte plusieurs lancers des cylindres (par exemple, des parties gratuites), le jeu déterminera vos gains en fonction des gains attendus.
- Toute défectuosité annule jeux et paiements.
- Les gains sont payés conformément à la table de paiement, disponible dans les écrans d’aide du jeu.
- Les choix que vous effectuez au cours de la partie n’ont aucune incidence sur le résultat du jeu.
- Toute partie en cours depuis plus de 2 heures sera complétée et le lot correspondant, s’il y a lieu, sera déposé dans le compte.

## Jeu boni Prize

- Un empilement de trois symboles Cadeau apparaissant sur un même cylindre accorde un lot boni.
- Sélectionnez un cadeau pour dévoiler votre lot.
- Vous pouvez gagner un lot correspondant à dix fois votre mise, le gros lot Mini, Minor ou Major, ou déclencher le jeu boni Free Games.
- Les empilements de symboles Cadeau peuvent apparaître uniquement sur les cylindres 2 et 4.
- Le symbole Cadeau peut remplacer tous les symboles, à l’exception des symboles boni et Étoile.

## Jeu boni Free Games

- Trois symboles bonis dispersés accordent dix parties gratuites.
- Le symbole boni peut apparaître uniquement sur les cylindres 1, 3 et 5.
- Durant le jeu boni Free Games, la mise est la même que celle de la partie ayant déclenché le jeu boni.
- Durant le jeu boni Free Games, trois symboles bonis supplémentaires accordent dix parties gratuites supplémentaires.
- Le symbole Étoile ne peut pas apparaître durant le jeu boni Free Games.
- Durant les parties gratuites, tous les gains sont doublés, à l’exception des lots obtenus grâce au symbole Cadeau.

## Jeu boni du gros lot Wish Upon a Star












- Six symboles dispersés Étoile ou plus apparaissant sur les cylindres au cours de toute partie achetée accordent trois parties bonis.
- Un symbole Étoile ou plus apparaissant sur les cylindres d’une partie boni remet le nombre de parties bonis à trois.
- Les lots All Star affichés à l’écran sont accordés à la fin des parties bonis.
- Les symboles Étoile affichent un lot.
- Les lots All Star pouvant être accordés sont le gros lot Major, le gros lot Minor, le gros lot Mini, ou un lot pouvant atteindre 15 fois votre mise totale.
- Le gros lot Grand est accordé lorsque toutes les positions à l’écran contiennent le symbole Étoile.
- Le lot auquel vous êtes admissible est affiché au compteur de gros lot.
- Le jeu boni Gamble ne peut pas être activé durant le jeu boni du gros lot Wish Upon a Star.
- Il est possible de gagner le jeu boni Free Games et le jeu boni du gros lot Wish Upon a Star en même temps.
- Si cela se produit, le jeu boni du gros lot Wish Upon a Star est joué en premier, suivi du jeu boni Free Games.

## Jeu boni Gamble

- Avec votre mise actuelle, vous pouvez mettre en jeu jusqu’à [x] \$ durant le jeu boni Gamble.
- Le jeu boni Gamble n’est pas offert après qu’un lot plus élevé a été accordé ni pendant le jeu automatique.


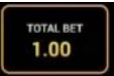









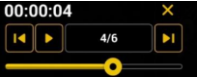
Symboles

- Le tableau ci-dessous affiche les symboles gagnants de ce jeu.

	Symbole boni dispersé		Étoile
	Symbole frimé Cadeau		Femme
	Sapin		Chandelles
	Canne de bonbon		Cloches
	As		Roi
	Dame		Valet
	Dix		

Boutons du jeu

Le tableau ci-dessous liste les boutons du jeu et décrit leurs fonctions.

<div></div> <div>Jouer</div>	Appuyez sur l’un de ces boutons pour commencer la partie avec la mise en vigueur.
<div></div> <div>Mise totale</div>	Appuyez sur ce bouton pour consulter les options de mise offertes ou appuyez sur le + ou sur le – pour augmenter ou diminuer votre mise.
<div></div> <div>Mise maximale</div>	Appuyez sur ce bouton pour engager la mise maximale.
<div></div> <div>Jeu automatique</div>	Appuyez sur ce bouton pour commencer le jeu automatique. Consultez la section Jeu automatique pour obtenir plus de détails sur le jeu automatique.
<div></div> <div>Façons de gagner</div>	Des symboles identiques apparaissant de gauche à droite à n’importe quelles positions de cylindres adjacents accordent un lot. Pour ce jeu, le mode AllPay est grisé et ne peut être modifié.
<div></div> <div>Menu</div>	Appuyez sur ce bouton pour ouvrir le menu et accéder à la table de paiement, aux options de dépôt, aux réglages, au mode Rejouer ou aux écrans d’aide. Voir ci-dessous pour plus de détails.
<div></div> <div>Jeu boni Gamble Activé/désactivé</div>	Dans les réglages, vous pouvez activer ou désactiver l’option de mettre en jeu vos gains durant les parties. Le jeu boni Gamble vous offre une chance sur deux de doubler votre gain. Obtenez plus de détails dans la section Jeu boni Gamble.
<div></div>	Dans la table de paiement, appuyez sur une flèche pour naviguer d’une page à l’autre. Appuyez sur le X pour quitter les écrans d’aide.
<div></div> <div>Quitter</div>	Appuyez sur ce bouton pour quitter le jeu.
<div></div>	Appuyez sur ces boutons pour modifier le réglage du son (son et musique, son uniquement ou son désactivé).
<div></div>	Mode plein écran/Mode fenêtre
<div></div>	En mode Rejouer, appuyez sur les flèches de gauche ou de droite pour sauter d’une reprise à une autre. Appuyez sur le bouton Jouer pour revoir la partie entière.

Lorsque vous jouez sur un appareil mobile ou sur une tablette, vous pouvez changer la position des boutons en effectuant un glisser-déposer à l’endroit où vous le souhaitez.

Boutons du clavier

- Le tableau ci-dessous liste les raccourcis-clavier supportés par le jeu et décrit leurs fonctions.





	Appuyez sur la barre d’espace pour commencer une partie ou pour encaisser vos gains.
	Appuyez sur la flèche de gauche pour diminuer la mise jusqu’à la limite minimale, pour commencer le jeu boni Gamble lorsque vos gains peuvent être mis en jeu, ou pour choisir la carte rouge durant le jeu boni Gamble.
	Appuyez sur la flèche de droite pour augmenter la mise jusqu’à la limite maximale, pour commencer le jeu boni Gamble lorsque vos gains peuvent être mis en jeu, ou pour choisir la carte noire durant le jeu boni Gamble.
	Appuyez sur la touche de tabulation pour ouvrir la table de paiement, pour naviguer d’une page à l’autre de la table de paiement ou pour fermer la table de paiement lorsque vous êtes à la dernière page.

Table de paiement et renseignements

- La table de paiement affiche la liste des symboles, des combinaisons gagnantes et des lots du jeu.
- La valeur des lots affichés dans la table de paiement correspond toujours à la mise et au nombre de lignes actives.
- La table de paiement est affichée sur plusieurs pages auxquelles vous pouvez accéder en utilisant les boutons Flèches.

Mode Rejouer

- Le mode Rejouer vous permet de revoir vos parties précédentes.
- Pour obtenir une vue d’ensemble du panneau de boutons du mode Rejouer, consultez le tableau ci-dessus.

Aide

- Appuyez sur le bouton Help pour consulter les écrans d’aide.

Quitter le jeu

- Vous pouvez quitter le jeu à la fin de chaque ronde.