



LEXIQUE	
TERME ANGLAIS	TERME FRANÇAIS
Win big by collecting fish and fisherman symbols in the Fisherman Bonus	Gagnez gros, en amassant des symboles poissons et pêcheur, dans le jeu boni Fisherman.
Click screen to continue	Cliquez sur l'écran pour continuer
Balance	Solde
Win	Gain
Stake	Mise
Press to spin Hold for Autoplay	Appuyez pour jouer Maintenez enfoncé pour le jeu automatique
Congratulations You have won Fisherman Bonus Each fisherman awards all fish prizes Land fish symbols to increase potential win All wins are paid at the end of the feature including fish symbol line wins Press to continue	Félicitations Vous avez gagné le jeu boni Fisherman. Chaque pêcheur accorde tous les lots des symboles Poisson. Accumulez les poissons pour augmenter votre gain. Tous les lots sont payés à la fin du jeu boni, incluant les gains sur ligne pour les symboles Poisson. Appuyez pour continuer
Ficherman bonus [x] spins remaining Press to spin	Jeu boni Fisherman [x] parties restantes Appuyez pour jouer
Win this spin	Gain pour la partie
Bonus complete Big win Huge win	Jeu boni terminé Gros gain Gain énorme
Hold for Autoplay Press to spin	Maintenez enfoncé pour régler les parties automatiques. Appuyez pour jouer.
Autoplay - Select number of plays and loss limit Autoplay will stop when a limit has been reached. Balance: Total bet: Number of plays: Limit your losses to: Or Custom loss limit: More Stop my autoplay on a win of more than: Cancel Start autoplay	Jeu automatique - Indiquez le nombre de parties et la limite de perte. Le jeu automatique prend fin lorsqu'une limite est atteinte. Solde : Mise totale : Nombre de parties : Sélectionnez votre limite de perte : Ou Personnalisez votre limite de perte : Plus Arrêter le jeu automatique si la limite de gain dépasse : Annuler Commencer le jeu automatique
Settings	Réglages
Game info	Informations sur le jeu
Game History Time Stake Stake type/Game type Win Stake Total Win Balance Before Balance After Game breakdown Winline Run Symbol Win	Historique de la partie Heure Mise Type de mise/type de partie Gain Mise Gain total Solde avant Solde après Détails de la partie Ligne gagnante Nombre de symboles Symbole Gain
Sound	Son
Turbo	Turbo
Left hand play	Interface pour gauchers
Go to lobby	Aller à la page d'accueil

* Certains boutons, afficheurs ou fonctionnalités pourraient ne pas apparaître.

Fishing Cashpots




Table de paiement

- Consultez les écrans d’aide pour voir une représentation graphique de la table de paiement.
- Six symboles  ou plus apparaissant sur les cylindres 1 à 4 et un symbole  apparaissant sur le cylindre 5 déclenchent le jeu boni Fisherman.
- Obtenez deux, trois, quatre ou cinq symboles identiques sur des cylindres adjacents, à partir du cylindre à l’extrême gauche pour obtenir un lot.





Lignes de paiement

- Consultez les écrans d’aide pour voir une représentation graphique des lignes de paiement.
- Toutes les parties comportent 10 lignes de paiement.
- Les combinaisons gagnantes peuvent se former sur une ou plusieurs lignes, ou sur toutes les lignes.
- Seul le lot le plus élevé de chaque combinaison gagnante est accordé.
- Les symboles des combinaisons gagnantes doivent s’aligner de gauche à droite sur des cylindres adjacents, à partir du cylindre à l’extrême gauche, à l’exception des symboles bonis.

Symboles Poissons

- Les symboles  et  accordent des lots peu importe leur position et paient de la même façon que le symbole .
- Les symboles Poisson deviennent dorés lorsque le premier symbole pêcheur apparaît sur les cylindres durant le jeu boni Fisherman.

Jeu boni Fisherman

- Toutes les positions ne comportant pas de symbole  ou  sont relancées jusqu’à cinq fois.
- Une fois les relances terminées, tous les gains sur ligne sont payés et un lot correspondant à la valeur affichée sur tous les symboles  multiplié par le nombre de symboles  apparaissant sur les cylindres est accordé.
- Les lots affichés sur les symboles Poisson sont des multiples de votre mise.

Jeu boni Spin Chance

- Le jeu boni Spin Chance est offert automatiquement lorsque votre solde en crédits est insuffisant pour jouer une autre partie, mais qu’il est supérieur à zéro.
- Le jeu boni Spin Chance vous permet de mettre en jeu vos crédits restants pour tenter de remporter assez de crédits pour jouer une autre partie avec la mise en vigueur.
- Pour jouer au jeu boni Spin Chance, appuyez sur le bouton Play pour que le pointeur s’active.
- Vous pouvez appuyer sur No Thanks pour quitter le jeu Spin Chance et garder vos crédits restants.
- Si le pointeur s’immobilise sur le secteur vert, une partie avec la mise en vigueur est accordée et elle est jouée automatiquement.
- Si le pointeur s’immobilise sur le secteur rouge, vous perdez vos crédits restants et vous retournez au jeu principal.
- La taille des segments vert et rouge est proportionnelle au montant des crédits et de la mise en vigueur. La probabilité de gagner la partie est déterminée par ce ratio.

Information générale





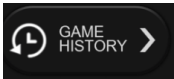


Reprise du jeu en cas de panne

- Lors d’un bris de communication inattendu ou d’un arrêt du jeu, la partie reprendra à l’état du dernier enregistrement.

Information sur les paiements

- La probabilité d’obtenir un résultat particulier est toujours constante.
- Le taux de retour théorique pour ce jeu est de 95,00 %.
- Le taux de retour correspond au taux de retour théorique du jeu calculé sur un très grand nombre de parties jouées par plusieurs joueurs sur une longue période et il a été calculé par un laboratoire d’essais indépendant, conformément aux règlements en vigueur.
- Le résultat du jeu est déterminé à l’avance.
- Vos choix n’ont aucune incidence sur le résultat de la partie, à moins d’indication contraire.
- Toute défectuosité annule jeux et paiements.
- Toute partie en cours depuis plus de 35 jours sera annulée, et la mise correspondante sera remboursée.
- Les gains sont payés conformément à la table de paiement, disponible dans les écrans d’aide du jeu.
- Copyright © Inspired Entertainment Incorporated 2007-2021

Boutons du jeu principal

<div><div>Jouer</div></div>	<p>Appuyez sur ce bouton pour commencer une partie avec la mise en vigueur.</p> <p>Maintenez le bouton enfoncé pour ouvrir la fenêtre de réglage des parties automatiques.</p>
<div><div>Jeu automatique</div></div>	<p>Dans la fenêtre de réglage des parties automatiques, sélectionnez le nombre de parties automatiques et la limite de perte. Le décompte des parties automatiques se fait automatiquement.</p>
<div><div>Mise</div></div>	<p>Appuyez une fois sur ce bouton pour ouvrir la fenêtre de réglage de la mise.</p>
<div><div>Réglages</div></div>	<p>Appuyez sur ce bouton pour accéder au menu des réglages et aux règles du jeu.</p>
<div><div>Historique de la partie</div></div>	<p>Appuyez sur ce bouton pour consulter l’historique de vos parties.</p>
<div><div>Son</div></div>	<p>Appuyez sur ce bouton pour activer ou désactiver les effets sonores du jeu.</p>
<div><div>Turbo</div></div>	<p>Appuyez sur ce bouton pour activer ou désactiver le mode Turbo, qui augmente la vitesse de rotation des cylindres.</p>
<div><div>Barre d’espacement</div></div>	<p>La barre d’espacement du clavier peut souvent être utilisée comme bouton de remplacement pour le bouton principal à l’écran.</p>
<div><div>Arrêt rapide</div></div>	<p>Durant le jeu principal, appuyez n’importe où à l’écran pour immobiliser les cylindres plus rapidement. Cela n’a aucune incidence sur le résultat de la partie.</p>