

LEXIQUE	
TERME ANGLAIS	TERME FRANÇAIS
Balance	Solde
Bet	Mise
Win	Gain
Settings	Réglages
Auto spins	Parties automatiques
Quick spin	Jeu rapide
Bet settings	Réglages de la mise
Denom	Valeur d'un crédit
Bet level	Niveau de mise
Recall	Historique
Date	Date
Bet	Mise
Win	Gain
Balance	Solde
Respin	Relance
Pays \$[x]	Gain [x] \$

Cash Machine

Table de paiement

- Consultez les écrans d'aide pour voir une représentation graphique de la table de paiement.
- Dans cette représentation graphique :
- Tous les lots sont affichés en crédits.

Règles du jeu

Vous gagnez ce que vous voyez

- Le gain total pour chaque partie correspond à la concaténation des numéros apparaissant au centre de la ligne de paiement.
- La combinaison 1 + case vide accorde un crédit.
- La combinaison case vide + 0 + 5 accorde cinq crédits.
- La combinaison 1 + 0 + case vide accorde dix crédits.
- Le symbole Carreau ne comporte aucune valeur et compte pour une case vide.
- Les exemples affichés dans la table de paiement sont basés sur la mise maximale.

Activation des cylindres

- Chaque niveau de mise correspond à un nombre de cylindres actifs.
- Engagez une mise d'un crédit pour activer uniquement le premier cylindre et courir la chance d'obtenir un lot maximal de 10 crédits.
- Engagez une mise de cinq crédits pour activer les cylindres 1 et 2, et courir la chance d'obtenir un lot maximal de 105 crédits.
- Engagez la mise maximale pour activer les cylindres 1, 2 et 3, et courir la chance d'obtenir un lot maximal de 10 500 crédits.
- Le cylindre 3 peut afficher les numéros 0, 5 et 00.
- Les lots en crédits peuvent être de 1, 2, 5, 10, 20, 25, 50, 55, 100, 105, 150, 155, 200, 205, 250, 255, 500, 505, 550, 555, 1 000, 1 005, 1 050, 1 055, 1 500, 2 000, 2 500, 5 000, 5 500, 10 000 et 10 500.
- Seul le lot affiché le plus élevé est accordé.

Jeu boni Red Respin








- Le jeu boni Red Respin se déclenche aléatoirement après quelques parties ayant accordé un lot.
- Tout cylindre actif n'affichant pas de symbole gagnant sur la ligne de paiement peut être relancé une fois pour qu'un lot supérieur à celui de la partie précédente puisse être accordé.
- Seul le lot accordé durant la relance est accordé.
- Un maximum de deux lancers peuvent être accordés.
- Le jeu boni Red Respin ne peut pas être déclenché lorsqu'une mise d'un crédit est engagée.
- Le jeu boni Red Respin ne peut pas être déclenché durant la même partie que le jeu boni Zero Respin.
- Les cylindres se comportent de manière différente durant le jeu boni Red Respin.
- La probabilité de déclencher le jeu boni Red Respin varie en fonction de la mise.




Jeu boni Zero Respin

- Le jeu boni Zero Respin se déclenche aléatoirement après une partie non gagnante durant laquelle au moins un cylindre actif affiche au moins un symbole 0 ou 00 sur la ligne de paiement.
- Tout cylindre actif ne comportant pas de symbole 0 ou 00 sur la ligne active est relancé une fois.
- Si la relance n'accorde aucun lot et qu'un des cylindres ayant été relancés affiche un symbole 0 ou 00 sur la ligne de paiement, tous les cylindres actifs restants sont relancés une fois de plus.
- Le jeu boni Zero Respin prend fin après une partie gagnante ou après une partie non gagnante où aucun symbole 0 ou 00 ne soit apparu sur la ligne de paiement.
- Le jeu boni Zero Respin ne peut pas être déclenché durant la même partie que le jeu boni Red Respin.
- Le cylindre 1 ne contient aucun symbole 0 ni 00.
- Le cylindre 2 ne contient aucun symbole 00.
- Le jeu boni Zero Respin ne peut pas être déclenché lorsqu'une mise d'un crédit est engagée.
- Un maximum de deux lancers peuvent être accordés lorsqu'une mise de cinq crédits est engagée.
- Un maximum de trois lancers peuvent être accordés lorsque la mise maximale est engagée.
- Les cylindres se comportent de manière différente durant le jeu boni Zero Respin.

Renseignements supplémentaires

Boutons du jeu principal

 Menu	Appuyez sur ce bouton pour ouvrir ou fermer le menu de réglages et pour voir les informations sur le jeu.
 Mise	Appuyez sur ce bouton pour accéder au réglage de la mise sans ouvrir le menu.
 Jeu automatique	Appuyez sur ce bouton pour accéder aux paramètres de jeu automatique sans ouvrir le menu.
 Jouer	Appuyez sur ce bouton pour commencer une partie avec la mise en vigueur. Vous pouvez également appuyer sur la barre d'espace, le cas échéant, pour commencer une partie avec la mise actuelle. Arrêt rapide : appuyez de nouveau pour arrêter rapidement les cylindres.
 Accueil	Appuyez sur ce bouton pour retourner à l'accueil.
 Son	Appuyez sur ces boutons pour activer ou désactiver la sourdine.
 Réglages	Appuyez sur ce bouton pour accéder aux réglages du jeu.

 <p>Mise</p>	<p>Appuyez sur ce bouton pour accéder aux réglages de la mise.</p>
 <p>Table de paiement/aide</p>	<p>Appuyez sur ce bouton pour accéder à la table de paiement et aux informations sur le jeu.</p>
 <p>Historique</p>	<p>Appuyez sur ce bouton pour consulter l'historique du jeu.</p>

- Les gains sur ligne doivent apparaître sur des cylindres adjacents, à partir du cylindre à l'extrême gauche.
- Tous les symboles des combinaisons gagnantes doivent apparaître sur des lignes actives.
- Les gains obtenus sur des lignes actives différentes sont additionnés.
- Seul le lot le plus élevé de chaque combinaison gagnante est accordé.
- Les gains sont payés conformément à la table de paiement, disponible dans les écrans d'aide du jeu.
- Toute partie en cours depuis plus de 24 heures sera complétée et le lot correspondant, s'il y a lieu, sera déposé dans le compte.
- Toute utilisation inappropriée et toute défectuosité annulent jeux et paiements.