







Piggy Prizes - Wand Of Riches (Buy Bonus)

LEXIQUE	
TERME ANGLAIS	TERME FRANÇAIS
Tap to continue	Touchez pour continuer
Menu	Menu
Lines	Lignes
Bet/Total bet/Max bet	Mise/Mise totale/Mise maximale
Credits	Solde
Auto	Jeu automatique
Please place your bet	Veuillez engager votre mise
Congratulations	Félicitations
Start	Jouer
Full screen/Windowed	Mode plein écran/Mode fenêtre
Press ESC to exit full screen	Appuyez sur Échap pour quitter le mode plein écran.
Exit	Quitter
[x] Win Ways	[x] façons de gagner
[x] Won/Winner paid [x]	Gain [x]
Last win	Dernier gain
Feature win [x]	Gain du jeu boni [x]
Congratulations	Félicitations
You have won [x]	Vous avez gagné [x]
Free Game [x] of [y]	Partie gratuite [x] de [y]
Feature Win [x]	Gain du jeu boni [x]
[x] free games played	[x] parties gratuites jouées
Good luck	Bonne chance
Big Win	Gain important
Mega win	Gain Mega
Epic win	Gain épique
Please place your bet	Veuillez engager votre mise
Maximum possible bet is already reached!	La mise maximale est atteinte!
Game Rules	Règles du jeu
Paytable and Info	Table de paiement et renseignements
Deposit	Dépôt
How much would you like to pay in?	Combien voulez-vous déposer?
Pay in	Déposer
Not enough funds?	Fonds insuffisants?
Deposit now	Déposer de l’argent maintenant
Exit	Quitter
Settings	Réglages
Gambling On/Off	Jeu boni Gamble Activé/Désactivé
Replay/Replay mode	Reprise/Mode reprise
Help	Aide
Exit Game	Quitter le jeu
Gamble	Jeu boni Gamble
Collect [x] Free Spins or Gamble [x] Free Spins	Encaisser [x] parties gratuites ou mettre en jeu [x] parties gratuites.
Change values	Modifier les valeurs
Collect	Encaisser
Congratulations!	Félicitations!
You have achieved the highest possible gamble win!	Vous avez obtenu le plus haut gain possible au jeu boni Gamble!
Press Collect to take the win!	Appuyez sur Collect pour encaisser votre gain!
Select a number of rounds	Choisissez le nombre de parties
Select a loss limit	Choisissez une limite de perte
Stop autoplay when a single win exceeds or is equal to	Arrêter le jeu automatique lors d’un gain unique supérieur ou égal à
Please select a value	Veuillez choisir une valeur
Connection to server lost!	Connexion au serveur perdue.
Reconnect	Se reconnecter
Leave	Quitter
Waiting for server to respond	En attente d’une réponse du serveur.
Sorry, there are no more funds left in your account.	Désolé, votre solde est insuffisant. Veuillez déposer des fonds afin de continuer à jouer.
Please make a deposit to carry on playing.	
Leave	Quitter

* Certains boutons, afficheurs ou fonctionnalités pourraient ne pas apparaître.

Aperçu

- Les symboles   déverrouillent des symboles Pièces et des symboles Gros lots, et accordent des lots en argent.
- Cassez une tirelire  pour gagner six parties gratuites.
- Déclenchez des parties Magic Spins pour gagner des symboles Pièces et des gros lots.
- Le symbole Magicien  accorde des pièces, qui font grossir les cochons.
- Le symbole  déclenche le retour magique.
- Le symbole Magicien  est toujours visible durant les parties gratuites.

Lignes de paiement

- Consultez les écrans d’aide pour voir une représentation graphique des lignes de paiement.
- Gagnez des gros lots directement sur les cylindres.

Pour commencer

- Entrez dans le lobby et choisissez un appareil pour jouer.
- Cliquez sur Play Now ou sur un appareil libre pour commencer à jouer.
- Ce jeu est un jeu de casino à un joueur. Les résultats des autres joueurs n’ont aucune incidence sur les vôtres.
- Le jeu commence lorsque vous engagez une mise et prend fin lorsque vous quittez l’application.
- Dans le lobby, vous pouvez voir d’autres joueurs assis à un appareil. En cliquant sur l’un de ces appareils, vous assisterez au jeu en tant que spectateur et verrez les autres joueurs jouer.
- Vous ne pouvez pas influencer une partie lorsque vous êtes un spectateur.

Pour jouer

- Appuyez sur Total Bet pour choisir votre mise totale par partie.
- La mise minimale est de [x] \$ par partie.
- La mise maximale est de [y] \$ par partie.
- Appuyez sur Start pour commencer une partie.
- Chaque partie est indépendante des autres.
- Tous les résultats sont indépendants et déterminés aléatoirement.
- Lorsque vous commencez une partie, le montant de la mise est déduit de votre solde.
- Si vous avez gagné un lot, il est affiché à la fin de la partie.

Lignes de paiement

- Ce jeu comprend 15 cylindres et 40 lignes de paiement.
- Consultez la page Paytable & info des écrans d’aide pour voir une représentation graphique des lignes de paiement.

Jeu automatique

- Appuyez sur Auto pour commencer les parties automatiques.
- Si le jeu automatique est activé, le bouton devient vert. Appuyez de nouveau sur ce bouton pour arrêter les parties automatiques.
- Le jeu automatique prend fin automatiquement lorsque votre mise totale est plus élevée que votre solde.
- Le jeu automatique prend fin automatiquement lorsqu’un jeu boni est déclenché.

Gains

- Les combinaisons gagnantes et les lots sont affichés dans la table de paiement.
- Les valeurs associées aux combinaisons de symboles affichées dans la table de paiement sont dynamiques et varient en fonction de la mise sélectionnée.
- Seul le lot le plus élevé de chaque ligne active est accordé.
- Les gains obtenus sur des lignes de paiement différentes sont additionnés.
- Des lots sont accordés pour les combinaisons de symboles identiques apparaissant de gauche à droite, sur des cylindres adjacents et sur des lignes actives, à l’exception des symboles dispersés.

Symboles bonis

- Le symbole Magicien est frimé et déverrouille des symboles Pièces et des symboles de gros lots sur les cylindres.
- Le symbole Magicien peut apparaître uniquement sur le cylindre central, et il peut remplacer tous les symboles, à l’exception des symboles Pièce verrouillés et des symboles de gros lots verrouillés.

Taux de retour théorique

- Le taux de retour théorique de ce jeu varie de 94,55 % à 95,13 %.
- Le taux de retour au joueur réel correspond au gain total divisé par la mise totale, sur un grand nombre de parties jouées et correspond au ratio des gains accordés sur les montants misés, exprimé sous forme de pourcentage.
- Le taux de retour au joueur peut varier grandement à la hausse ou à la baisse lorsque peu de parties sont jouées, dû à la variance statistique.
- Le taux de retour théorique des parties achetées est de 95,13 %.

Interruption de connexion

- Dans le cas d’une interruption de connexion au réseau, la partie en cours sera complétée automatiquement après un délai d’absence de deux heures.
- Si la reconnexion est établie, vous pouvez continuer votre partie en cours.

- Cela inclut tous les paramètres, comme le nombre de lignes actives et la mise.
- Si cette partie comporte plusieurs lancers des cylindres (par exemple, des parties gratuites), le jeu déterminera vos gains en fonction des gains attendus.
- Toute défectuosité annule jeux et paiements.
- Les gains sont payés conformément à la table de paiement, disponible dans les écrans d'aide du jeu.
- Toute partie en cours depuis plus de 2 heures sera complétée et le lot correspondant, s'il y a lieu, sera déposé dans le compte.

Lots

- Les symboles Pièces verrouillés et les symboles de gros lots verrouillés peuvent apparaître sur tous les cylindres, à l'exception du cylindre central.
- Les symboles Pièce peuvent afficher des multiplicateurs de 0,5; 1,0 ou 1,5 et ces multiplicateurs multiplient la mise totale en vigueur.
- La valeur du gros lot Grand correspond à 1 000 fois la mise totale du jeu principal.
- La valeur du gros lot Major correspond à 50 fois la mise totale du jeu principal.
- La valeur du gros lot Minor correspond à 10 fois la mise totale du jeu principal.
- La valeur du gros lot Mini correspond à 5 fois la mise totale du jeu principal.
- Pour que vous gagniez un symbole Pièce ou de gros lot ou plus, le magicien doit être visible sur le cylindre central de la partie en cours.
- Toutes les mises peuvent vous faire gagner un gros lot, et chaque gros lot peut être gagné plus d'une fois par partie.
- Les gains des symboles Pièce et les symboles de gros lot sont ajoutés aux autres gains.

Parties Magic Spin

- Au début d'une partie, une partie Magic Spin peut être déclenchée aléatoirement. Durant les parties Magic Spin, le cylindre du centre s'immobilise le premier, sur lequel le symbole Magicien apparaît.

Boni Retour Magique

- Durant le jeu principal, le cylindre central peut reculer d'un certain nombre de positions et faire apparaître le symbole Magicien.
- **Durant le jeu principal et les parties gratuites, lorsqu'un symbole Magicien apparaît sur le cylindre central, un symbole non gagnant ou plus peuvent reculer d'un nombre aléatoire de positions, et faire apparaître un symbole de gros lot verrouillé.**
- Les deux fonctionnalités du boni Retour Magique peuvent avoir lieu au cours d'une même partie.
- Les animations du boni Retour Magique constituent uniquement des représentations graphiques d'un résultat prédéterminé.

Jeu boni Free Games

- Lorsque le symbole Magicien apparaît, il peut ajouter une pièce à un ou aux deux cochons.
- Les cochons peuvent grossir et éclater aléatoirement.
- Lorsqu'un cochon éclate, vous gagnez six parties gratuites. Les deux cochons peuvent éclater en même temps, ce qui accorde 12 parties gratuites.
- Les cochons peuvent éclater de nouveau durant les parties gratuites, ce qui accorde des parties gratuites supplémentaires.
- Chaque fois qu'un cochon accorde des parties gratuites, il reprend sa plus petite taille.
- Le symbole Magicien demeure sur le cylindre central tout au long des parties gratuites, et tout symbole Pièce verrouillé et tout symbole gros lot verrouillé apparaissant sur les cylindres se déverrouille instantanément et accorde le lot qu'il affiche.
- Les parties gratuites se jouent avec la même mise et le même nombre de lignes que ceux de la partie ayant déclenché le jeu boni.

Achat du jeu boni

- La fonctionnalité Achat du jeu boni peut être activée uniquement durant le jeu principal.
- Une fois la fonctionnalité activée, les cylindres sont lancés, un magicien apparaît sur le cylindre central, et au moins un des cochons éclate et accorde des parties gratuites.
- Le jeu boni peut être acheté au coût de 50 fois la mise totale.













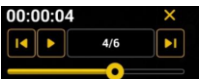
Symboles

Le tableau ci-dessous affiche les symboles gagnants de ce jeu.

	Magicien		Valet
	Dollar		Dix
	Argent		Neuf
	Chapeau		Pièce
	Cartes		Gros lot Grand
	As		Gros lot Major
	Roi		Gros lot Minor
	Dame		Gros lot Mini

Boutons du jeu

Le tableau ci-dessous liste les boutons du jeu et décrit leurs fonctions.

<div></div> <div>Achat du jeu boni</div>	Appuyez sur ce bouton pour ouvrir la fenêtre de confirmation d’achat du jeu boni.
<div></div> <div>Acheter</div>	Appuyez sur ce bouton pour commencer les parties achetées.
<div></div> <div>Annuler</div>	Appuyez sur ce bouton pour retourner au jeu principal.
<div></div> <div>Jouer</div>	Appuyez sur l’un de ces boutons pour commencer la partie avec la mise en vigueur. Vous pouvez aussi appuyer sur la barre d’espacement du clavier pour commencer la partie.
<div></div> <div>Mise totale</div>	Appuyez sur ce bouton pour consulter les options de mise offertes ou appuyez sur le + ou sur le – pour augmenter ou diminuer votre mise.
<div></div> <div>Jeu automatique</div>	Appuyez sur ce bouton pour commencer le jeu automatique. Consultez la section Jeu automatique pour obtenir plus de détails sur le jeu automatique.
<div></div> <div>Lignes</div>	Appuyez sur ce bouton pour modifier le nombre de lignes actives. Si ce bouton est grisé, vous ne pouvez pas modifier le nombre de lignes actives.
<div></div> <div>Menu</div>	Appuyez sur ce bouton pour ouvrir le menu et accéder à la table de paiement, aux options de dépôt, aux réglages, au mode Rejouer ou aux écrans d’aide. Voir ci-dessous pour plus de détails.
<div></div>	Dans la table de paiement, appuyez sur une flèche pour naviguer d’une page à l’autre. Appuyez sur le X pour quitter les écrans d’aide.
<div></div> <div>Quitter</div>	Appuyez sur ce bouton pour quitter le jeu.
<div></div>	Appuyez sur ces boutons pour modifier le réglage du son (son et musique, son uniquement ou son désactivé).
<div></div>	Mode plein écran/Mode fenêtre
<div></div>	En mode Rejouer, appuyez sur les flèches de gauche ou de droite pour sauter d’une reprise à une autre. Appuyez sur le bouton Jouer pour revoir la partie entière.

Lorsque vous jouez sur un appareil mobile ou une tablette, vous pouvez déplacer les boutons en les glissant et en les relâchant à la position désirée.

Boutons du clavier

- Le tableau ci-dessous liste les raccourcis-clavier supportés par le jeu et décrit leurs fonctions.





	Appuyez sur la barre d’espace pour commencer une partie ou pour encaisser vos gains.
	Appuyez sur la flèche de gauche pour diminuer la mise jusqu’à la limite minimale, pour commencer le jeu boni Gamble lorsque vos gains peuvent être mis en jeu, ou pour choisir la carte rouge durant le jeu boni Gamble.
	Appuyez sur la flèche de droite pour augmenter la mise jusqu’à la limite maximale, pour commencer le jeu boni Gamble lorsque vos gains peuvent être mis en jeu, ou pour choisir la carte noire durant le jeu boni Gamble.
	Appuyez sur la touche de tabulation pour ouvrir la table de paiement, pour naviguer d’une page à l’autre de la table de paiement ou pour fermer la table de paiement lorsque vous êtes à la dernière page.

Table de paiement et renseignements

- La table de paiement affiche la liste des symboles, des combinaisons gagnantes et des lots du jeu.
- La valeur des lots affichés dans la table de paiement correspond toujours à la mise et au nombre de lignes actives.
- La table de paiement est affichée sur plusieurs pages auxquelles vous pouvez accéder en utilisant les boutons Flèches.

Mode Rejouer

- Le mode Rejouer vous permet de revoir vos parties précédentes.
- Pour obtenir une vue d’ensemble du panneau de boutons du mode Rejouer, consultez le tableau ci-dessus.

Aide

- Appuyez sur le bouton Help pour consulter les écrans d’aide.

Quitter le jeu

- Vous pouvez quitter le jeu à la fin de chaque partie.