




Power Prizes Noble Peacock







LEXIQUE	
TERME ANGLAIS	TERME FRANÇAIS
Red envelope scattered on reel 3 adds additional coins to the reels	Le symbole dispersé Enveloppe rouge apparaissant sur le cylindre 3 ajoute des pièces sur les cylindres.
Menu	Menu
Mode AllPay	Mode Toutes les façons
Bet/Total bet/Max bet	Mise/Mise totale/Mise maximale
Auto	Jeu automatique
Start	Jouer
Exit	Quitter le jeu
Full screen/Windowed	Mode plein écran/Mode fenêtre
[x] spins remaining	[x] parties restantes
Credits	Solde
Please place your bet	Veuillez engager votre mise
Good luck	Bonne chance
Power prizes™ feature won	Jeu boni Power Prizes™ accordé
Bonus triggered	Jeu boni déclenché
You’ve won [x] free spins	Vous avez gagné [x] parties gratuites
Press Start button to begin	Appuyez sur Start pour commencer
Additional free games awarded	Parties gratuites supplémentaires accordées
[x] free spins	[x] parties gratuites
Press Start button to begin	Appuyez sur Start pour commencer
Collected [x]	[x] symboles accumulés
Last free spin	Dernière partie gratuite
Press Start to play	Appuyez sur Start pour commencer
Free Spins completed	Parties gratuites terminées
All 15 positions filled	Les 15 positions sont remplies!
All wins doubled!	Tous les gains sont doublés!
3 or more scattered bonus symbols trigger the free spins	Trois symboles dispersés ou plus déclenchent le jeu boni Free Spins.
Win 8, 16 or 24 free spins with all royals removed	Gagnez 8, 16 ou 24 parties gratuites dans lesquels tous les symboles royaux sont retirés.
6 or more coins scattered on the reels trigger the Power Prizes™ feature	Six symboles dispersés Pièce ou plus déclenchent le jeu boni Power Prizes™.
Win/Winner [x]	Vous gagnez [x]
Gamble	Jeu boni Gamble
Gamble amount [x]	Montant en jeu [x]
Gamble to win [y]	Mettez le montant en jeu pour gagner [y]
Previous cards	Cartes précédentes
Red	Rouge
Black	Noir
Choose Red or Black to gamble, or take the win!	Choisissez Rouge ou Noir pour mettre votre gain en jeu, ou encaissez votre gain!
Collect	Encaisser
Select a number of rounds	Choisissez le nombre de parties
Select a loss limit	Choisissez une limite de perte
Stop autoplay when a single win exceeds or is equal to	Arrêter le jeu automatique lors d’un gain unique supérieur ou égal à
Please select a value	Veuillez choisir une valeur
Press ESC to exit full screen	Appuyez sur Échap pour quitter le mode plein écran.
Paytable and Info	Table de paiement et renseignements
Deposit	Dépôt
How much would you like to pay in?	Combien voulez-vous déposer?
Pay in	Déposer
Not enough funds?	Fonds insuffisants?
Deposit now	Déposer de l’argent maintenant
Exit	Quitter
Settings	Réglages
Gambling On/Off	Jeu boni Gamble Activé/Désactivé
Replay/Replay mode	Reprise/Mode reprise
Help	Aide
Connection to server lost!	Connexion au serveur perdue.
Reconnect	Se reconnecter
Leave	Quitter
Waiting for server to respond	En attente d’une réponse du serveur.
Sorry, there are no more funds left in your account.	Désolé, votre solde est insuffisant. Veuillez déposer des fonds afin de continuer à jouer.
Please make a deposit to carry on playing.	
Leave	Quitter

* Certains boutons, afficheurs ou fonctionnalités pourraient ne pas apparaître.

Table de paiement

- Consultez les écrans d’aide pour voir une représentation graphique de la table de paiement.
- Dans cette représentation graphique :
FREE SPINS = PARTIES GRATUITES
OF A KIND = IDENTIQUES
- Trois symboles dispersés ou plus déclenchent le jeu boni Free Spins.
- Le symbole frimé  apparaît uniquement sur les cylindres 2 et 4 et remplace tous les symboles, à l’exception des symboles  et .

Jeu boni Red Envelope

- Le symbole dispersé  apparaissant sur le cylindre 3 déclenche le jeu boni.
- Durant le jeu boni, le symbole  ajoute de un à quatre symboles  aux symboles déjà présents sur les cylindres.
- Le symbole  remplace le symbole initial de la position sur laquelle il apparaît.
- Le symbole  se transforme également en symbole .
- Toutes les combinaisons gagnantes, à l’exception des combinaisons de symboles dispersés, sont évaluées avant le jeu boni.

Jeu boni Power Prizes™

- Chaque symbole  affiche un lot.
- Les symboles    peuvent apparaître n’importe où sur les cylindres durant le jeu boni.
- Le symbole  apparaît uniquement durant le jeu boni .
- Les lots pouvant être affichés sur le symbole  correspondent à 1, 2, 3, 4, 5, 6, 10, 15, 20, 30 ou 40 fois la mise totale.
- Les lots    ne sont pas multipliés par la mise totale.
- Les lots    sont des gros lots progressifs et les lots   sont des gros lots fixes qui varient en fonction de la mise totale.
- La mise totale et les valeurs du lot  sont les mêmes que ceux de la partie ayant déclenché le jeu boni.
- Des cylindres différents sont utilisés durant le jeu boni.
- Six symboles dispersés  ou plus apparaissant sur les cylindres déclenchent le jeu boni .
- Tous les symboles  ayant déclenché le jeu boni sont verrouillés et les autres positions se transforment en cylindres individuels.
- Une relance est accordée pour chaque symbole  obtenu durant la partie ayant déclenché le jeu boni.
- Tous les lots   ou  subséquents sont des lots non progressifs correspondants à leur valeur de base respective.
- Si d’autres symboles  apparaissent durant les relances, ils se verrouillent pour toute la durée du jeu boni.
- Le jeu boni prend fin lorsqu’il ne reste aucune relance ou lorsque le symbole  occupe les 15 positions.
- À la fin du jeu boni, de une à trois relances peuvent être accordées aléatoirement.
- À la fin du jeu boni, tous les lots affichés sur les symboles  sont accordés.
- Si le symbole  occupe les 15 positions, tous les gains sont doublés, à l’exception du lot , qui est accordé une seule fois.
- La probabilité d’obtenir un résultat en particulier pourrait être différente de sa représentation graphique.

Valeur de base des gros lots progressifs

	1 000 \$
	300 \$
	1300 \$

Jeu boni Free Spins

- Trois symboles dispersés  ou plus déclenchent le jeu boni Free Spins.
- Huit, seize ou vingt-quatre parties gratuites sont accordées initialement, en fonction du nombre de symboles  ayant déclenché le jeu boni.
- Tous les symboles peuvent apparaître durant le jeu boni Free Spins, à l’exception des symboles .
- Des parties gratuites supplémentaires peuvent être accordées durant le jeu boni Free Spins.
- La mise totale et la valeur des lots  sont les mêmes que celles de la partie ayant déclenché le jeu boni Free Spins.
- Des cylindres bonis sont utilisés durant le jeu boni Free Spins.
- Avant l’évaluation des combinaisons gagnantes, les symboles  apparaissant dans une combinaison gagnante se transforment en un symbole frimé multiplicateur.
- Chaque symbole  peut se transformer en symbole ,  ou .
- Seuls les lots des combinaisons gagnantes comprenant un symbole frimé multiplicateur seront multipliés par la somme de tous les multiplicateurs de la combinaison en question.

Pour commencer

- Entrez dans le lobby et choisissez un appareil pour jouer.
- Cliquez sur Play Now ou sur un appareil libre pour commencer à jouer.
- Ce jeu est un jeu de casino à un joueur. Les résultats des autres joueurs n’ont aucune incidence sur les vôtres.
- Les parties commencent lorsque vous engagez une mise et prennent fin lorsque vous quittez l’application.
- Dans le lobby, vous pouvez voir d’autres joueurs assis à une machine. En cliquant sur l’une de ces machines, vous assisterez au jeu en tant que spectateur et verrez les autres joueurs jouer.
- Vous ne pouvez pas influencer une partie lorsque vous êtes un spectateur.
- Veuillez choisir votre montant à ajouter à votre solde immédiatement après avoir joint le jeu.

Pour jouer

- Appuyez sur Total Bet pour choisir votre mise par partie.
- La mise minimale est de 0,30 \$ par partie.
- La mise maximale est de 45 \$ par partie.
- Appuyez sur Start pour commencer une partie.
- Chaque partie est indépendante des autres.
- Tous les résultats sont indépendants et déterminés aléatoirement.
- Lorsque vous commencez une partie, le montant de la mise est déduit de votre solde.
- À la fin d’une partie, votre gain est affiché, le cas échéant.
- Vous ne pouvez pas influencer le résultat d’une partie en arrêtant les cylindres.
- Les cylindres prennent place de gauche à droite, le cylindre 1 étant celui à l’extrême gauche, et le 5, à l’extrême droite.

Lignes de paiement

- Le jeu Power Prizes™ – Noble Peacock™ est un jeu AllPay comportant 243 façons de gagner.

Jeu automatique

- Appuyez sur Auto pour commencer les parties automatiques.
- Si le jeu automatique est activé, le bouton devient vert. Appuyez de nouveau sur ce bouton pour arrêter les parties automatiques.
- Le jeu automatique prend fin automatiquement lorsque votre mise totale est plus élevée que votre solde.
- Le jeu automatique prend fin automatiquement lorsqu’un jeu boni est déclenché.

Gains

- Les combinaisons gagnantes et les lots sont affichés dans la table de paiement.
- La valeur des symboles affichés dans la table de paiement est dynamique et varie en fonction de la mise sélectionnée.
- Seul le lot le plus élevé de chaque ligne active et pour chaque combinaison de symboles dispersés est accordé.
- Les gains sur ligne et les gains obtenus pour des combinaisons de symboles dispersés sont additionnés.
- Tous les symboles des combinaisons gagnantes doivent s’aligner de gauche à droite, à l’exception des symboles dispersés.
- Tous les symboles des combinaisons gagnantes doivent s’aligner sur des cylindres adjacents, à l’exception des symboles dispersés.
- Les symboles sont évalués uniquement à leur position ou à la position qu’ils recouvrent de façon prédominante.
- Seul le lot le plus élevé de chaque combinaison apparaissant à l’écran est accordé.
- Tous les lots sont affichés en crédits, à l’exception des gros lots.

Symboles bonis

- Trois symboles Lotus empilés apparaissant n’importe où sur les cylindres déclenchent le jeu boni Free Spins.
- Six symboles dispersés Pièce ou plus apparaissant n’importe où sur les cylindres déclenchent le jeu boni Power Prizes™.
- Les symboles Pièce Minor, Mini, Major, Maxi et Grand sont des représentations différentes du symbole Pièce et ils remplacent celui-ci.
- Le symbole dispersé Enveloppe Rouge apparaissant sur le cylindre 3 déclenche le jeu boni Red Envelope.
- Le symbole frimé remplace tous les symboles, à l’exception du symbole Lotus et du symbole Pièce. Il peut agir comme un multiplicateur durant les parties gratuites.

Taux de retour théorique

- Le taux de retour théorique de ce jeu est de 95,00 %.
- Le taux de retour au joueur réel correspond au gain total divisé par la mise totale, sur un grand nombre de parties jouées et correspond au ratio des gains accordés sur les montants misés, exprimé sous forme de pourcentage.
- Le taux de retour au joueur peut varier grandement à la hausse ou à la baisse lorsque peu de parties sont jouées, dû à la variance statistique.











Interruption de connexion

- Dans le cas d’une interruption de connexion au réseau, la partie en cours sera complétée.
- Si cette partie comporte plusieurs lancers des cylindres (par exemple, des parties gratuites), le jeu déterminera vos gains en fonction des gains attendus.
- Toute défectuosité annule jeux et paiements.
- Les gains sont payés conformément à la table de paiement, disponible dans les écrans d’aide du jeu.
- Toute partie en cours depuis plus de 2 heures sera complétée et le lot correspondant, s’il y a lieu, sera déposé dans le compte.







Jeu boni Free Spins

- Huit, seize ou vingt-quatre parties gratuites sont accordées initialement, en fonction du nombre de symboles Lotus ayant déclenché le jeu boni.
- Les symboles royaux (A, K, Q, J, 10) sont retirés durant les parties gratuites.
- Les symboles frimés multiplient les gains durant les parties gratuites. Les multiplicateurs peuvent valoir 2, 3 ou 5.
- Les parties gratuites sont jouées avec la même mise que celle de la partie ayant déclenché le jeu boni.
- Des parties gratuites supplémentaires peuvent être accordées durant le jeu boni Free Spins.

Jeu boni Power Prizes™

- Les parties du jeu boni Power Prizes™ sont jouées avec la même mise que celle de la partie ayant déclenché le jeu boni.
- Tous les symboles  ayant déclenché le jeu boni sont verrouillés et les autres positions se transforment en cylindres individuels.
- Une relance est accordée pour chaque symbole  obtenu durant la partie ayant déclenché le jeu boni.
- Si d'autres symboles  apparaissent durant les relances, ils se verrouillent pour toute la durée du jeu boni.
- Le jeu boni prend fin lorsqu'il ne reste aucune relance ou lorsque le symbole  occupe les 15 positions.
- À la fin du jeu boni, de une à trois relances peuvent être accordées aléatoirement.
- À la fin du jeu boni, tous les lots affichés sur les symboles  sont accordés et ajoutés à votre solde.
- Si le symbole  occupe les 15 positions, tous les gains sont doublés, à l'exception des gros lots progressifs, qui sont accordés une seule fois.
- La valeur affichée sur les symboles  ayant déclenché le jeu boni peuvent aléatoirement être multipliées par cinq.
- Si la valeur du symbole  est supérieure ou égale à cinq fois la mise, elle est indiquée en orange. Sinon, elle est indiquée en blanc.
- Le symbole  apparaît uniquement durant le jeu boni .

Jeu boni Red Envelope

- Le symbole dispersé  apparaissant sur le cylindre 3 déclenche le jeu boni.
- Durant le jeu boni, le symbole  ajoute de un à quatre symboles  aux symboles déjà présents sur les cylindres.
- Le symbole  remplace le symbole initial de la position sur laquelle il apparaît.
- Le symbole  se transforme également en symbole .

Gros lots















- Une proportion de 0,7 % de chaque mise est utilisée directement pour financer le gros lot.
- Engager la mise maximale vous rend admissible à la pleine valeur du gros lot.
- Engager une mise inférieure à la mise maximale vous rend admissible à un montant du gros lot proportionnel à votre mise.
- La valeur du gros lot à laquelle vous êtes admissible est affichée dans le compteur de gros lot.
- Chaque gros lot correspond à sa valeur de base plus les contributions de tous les joueurs à ce gros lot.
- Deux joueurs ne peuvent pas gagner le gros lot simultanément.
- Lorsque deux gains semblent avoir été remportés simultanément, les parties reçoivent une estampille chronologique, et le premier joueur à avoir gagné recevra le gros lot.
- Les autres gagnants reçoivent le gros lot réinitialisé à sa valeur de base correspondant à leur mise plus les nouvelles contributions.
- Lorsqu'un gros lot est gagné en tout ou en partie, il est réinitialisé à sa valeur de base, correspondant au lot de base selon votre mise totale, plus les contributions totales actuelles auxquelles vous êtes admissible.
- La valeur de base des gros lots est de 333, 1 000 et 3 333 crédits multipliés par la mise totale (ou l'équivalent, selon la devise dans laquelle vous jouez).
- Lorsqu'un gros lot est gagné, il est réinitialisé à sa valeur de base.
- La valeur des gros lots n'est pas plafonnée.
- La valeur de base de ce jeu peut être différente de celle de votre compte. Le cas échéant, le gros lot progressif est affiché à sa valeur de base dans la devise de votre compte. Le montant peut varier à la hausse ou à la baisse, selon les fluctuations des taux de change.

Jeu boni Gamble

- Avec votre mise actuelle, vous pouvez mettre vos gains en jeu jusqu’à cinq fois, jusqu’à un maximum de [x] \$.
- Le jeu boni Gamble n’est pas offert lorsque le gain est supérieur à cette somme, ni durant une séquence de jeu automatique.
- Le jeu boni Gamble n’est pas offert après le gain d’un gros lot.
- Tout gain du jeu principal obtenu lors du déclenchement du jeu boni Power Prizes™ fait partie des gains du jeu boni et ne peut pas être mis en jeu durant le jeu boni Gamble.
- Les gains des jeux bonis Power Prizes™ sont accordés immédiatement et ne peuvent pas être mis en jeu durant le jeu boni Gamble.

Symboles












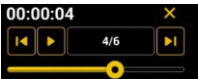
- Les symboles gagnants de ce jeu sont affichés dans le tableau ci-dessous.

	Lotus (Scatter)		Ace
	Peacock		King
	Turtle		Queen
	Frog		Jack
	Koi Fish		Ten
	Lady Bug		Coin (Scatter)
	Red Envelope		Wild

- Dans le tableau ci-dessus :
LOTUS (SCATTER) = LOTUS (SYMBOLE DISPERSÉ)
PEACOCK = PAON
TURTLE = TORTUE
FROG = GRENOUILLE
KOI FISH = POISSON KOÏ
LADY BUG = COCCINNELLE
RED ENVELOPE = ENVELOPPE ROUGE
- ACE = AS
KING = ROI
QUEEN = DAME
JACK = VALET
TEN = DIX
COIN (SCATTER) = SYMBOLE DISPERSÉ PIÈCE
WILD = SYMBOLE FRIMÉ

Boutons du jeu

- Le tableau ci-dessous liste les boutons du jeu et décrit leurs fonctions.

 Jouer	Appuyez sur ce bouton pour commencer la partie avec la mise en vigueur.
 Mise totale	Appuyez sur ce bouton pour consulter les options de mise offertes ou appuyez sur le + ou sur le – pour augmenter ou diminuer votre mise.
 Mise maximale	Appuyez sur ce bouton pour engager la mise maximale.
 Jeu automatique	Appuyez sur ce bouton pour commencer le jeu automatique. Consultez la section Game Rules pour obtenir plus de détails sur le jeu automatique.
 Mode AllPay	Les symboles des combinaisons gagnantes apparaissent n’importe où de gauche à droite, sur des cylindres adjacents. Pour ce jeu, Mode AllPay est grisé et ne peut pas être modifié.
 Menu	Appuyez sur ce bouton pour ouvrir le menu et accéder à la table de paiement, aux options de dépôt, aux réglages, au mode reprise ou aux écrans d’aide. Voir ci-dessous pour plus de détails.
 Jeu boni Gambling Activé/Désactivé	Dans les réglages, activez ou désactivez l’option de jeu boni Gamble. Lorsque l’option est activée, le jeu boni Gamble est déclenché lorsque vous obtenez un gain; il vous offre une chance sur deux de doubler votre gain. Obtenez plus de détails dans la section Jeu boni Gamble.
	Dans la table de paiement, appuyez sur une flèche pour naviguer d’une page à l’autre. Appuyez sur le X pour quitter les écrans d’aide.
 Quitter	Appuyez sur ce bouton pour quitter le jeu.
	Appuyez sur ces boutons pour modifier le réglage du son (son et musique, son uniquement ou son désactivé).
	Mode plein écran/Mode fenêtre
	En mode Rejouer, appuyez sur les flèches de gauche ou de droite pour sauter d’une reprise à une autre. Appuyez sur le bouton Jouer pour revoir la partie entière.

Lorsque vous jouez sur un appareil mobile ou sur une tablette, vous pouvez changer la position des boutons en effectuant un glisser-déposer à l’endroit où vous le souhaitez.

Boutons du clavier

- Le tableau ci-dessous liste les raccourcis-clavier supportés par le jeu et décrit leurs fonctions.




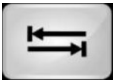
	Appuyez sur la barre d’espacement pour commencer une partie, pour encaisser vos gains ou pour activer l’arrêt rapide des cylindres.
	Appuyez sur la flèche de gauche pour diminuer la mise jusqu’à la limite minimale, pour commencer le jeu boni Gamble lorsque vos gains peuvent être engagés dans un quitte ou double ou pour choisir la carte rouge durant le jeu boni Gamble.
	Appuyez sur la flèche de droite pour augmenter la mise jusqu’à la limite maximale, pour commencer le jeu boni Gamble lorsque vos gains peuvent être engagés dans un quitte ou double ou pour choisir la carte noire durant le jeu boni Gamble.
	Appuyez sur la touche de tabulation pour ouvrir la table de paiement, pour naviguer d’une page à l’autre de la table de paiement ou pour fermer la table de paiement lorsque vous êtes à la dernière page.

Table de paiement et renseignements

- La table de paiement affiche la liste des symboles, des combinaisons gagnantes et des lots du jeu.
- La table de paiement affiche les lots en fonction de la mise en vigueur.
- La table de paiement est affichée sur plusieurs pages auxquelles vous pouvez accéder en utilisant les boutons Flèches.

Dépôt

- Vous pouvez renflouer votre solde en appuyant sur le bouton Deposit du Menu pour effectuer un dépôt.
- Vous pouvez utiliser le curseur pour choisir la valeur à ajouter à votre session en cours.
- Si votre solde n'est pas suffisant pour ajouter des fonds à votre session en cours, vous pouvez renflouer votre compte à partir du site Web.

Mode Rejouer

- Le mode Rejouer vous permet de revoir vos parties précédentes.
- Pour obtenir une vue d'ensemble du panneau de boutons du mode Rejouer, consultez le tableau ci-dessus.

Aide

- Appuyez sur le bouton Help pour consulter les écrans d'aide.

Quitter le jeu

- Vous pouvez quitter le jeu à la fin de chaque partie.