

# Triple Wild Dragon

LEXIQUE	
TERME ANGLAIS	TERME FRANÇAIS
Balance	Solde
Win	Gain
Settings	Réglages
Auto Spins	Parties automatiques
Quick spin	Jeu rapide
Language	Langue
Bet settings	Réglages de la mise
Bet	Mise
Denom	Valeur d’un crédit
Lines	Nombre de lignes
Pays/Help	Table de paiement/Aide
Paytable	Table de paiement
Recall	Historique
Date	Date
Bet	Mise
Win	Gain
Balance	Solde
Line [x] pays \$[y]	La ligne [x] rapporte [y]\$
+ [x] Free Spins	+ [x] parties gratuites

\* Certains boutons, afficheurs ou fonctionnalités pourraient ne pas être présents.

## Table de paiement

- Consultez les écrans d’aide pour voir une représentation graphique de la table de paiement.
- Dans cette représentation graphique :
  - ON PAYLINE 9 = SUR LA LIGNE DE PAIEMENT 9
  - ON PAYLINE 1-8 = SUR LES LIGNES DE PAIEMENT 1 À 8
  - ANY THREE MIXED WILDS = TROIS SYMBOLES FRIMÉS
  - ANY 3 SEVENS = TROIS SYMBOLES 7
  - ANY 3 BARS = TROIS SYMBOLES BAR
  - TIER [x] = NIVEAU [x]
  - MAX VALUE = VALEUR MAXIMALE
- Activez le nombre maximal de lignes pour être admissible au gros lot le plus élevé.
- Tous les lots sont affichés en crédits.

## Règles du jeu

### Symboles multiplicateurs fixes

- Le symbole Dragon rouge est frimé et peut remplacer tous les symboles qui ne sont pas des symboles de gros lot pour former des combinaisons de symboles 7 et Bar.
- Un symbole Dragon rouge triple le gain de la combinaison gagnante, à l’exception des lots progressifs.
- Deux symboles Dragon rouge multiplient par 9 le gain de la combinaison gagnante, à l’exception des lots progressifs.
- Le symbole Dragon doré et le symbole Dragon vert sont frimés et peuvent remplacer tous les symboles qui ne sont pas des symboles de gros lot pour former des combinaisons de symboles 7 et Bar.

### Gros lots progressifs

- Trois symboles Dragon rouge apparaissant sur la ligne de paiement 9 lorsqu’elle est activée accordent le gros lot progressif le plus élevé.
- Trois symboles Dragon rouge apparaissant sur l’une des lignes de paiement de 1 à 8 lorsqu’elle est activée accordent le gros lot progressif de niveau 2.
- Trois symboles Dragon doré apparaissant sur une ligne de paiement active accordent le gros lot progressif de niveau 3.
- Trois symboles Dragon vert apparaissant sur une ligne de paiement active accordent le gros lot progressif de niveau 4.











- Trois symboles Dragon de toute sorte apparaissant sur une ligne de paiement active accordent le gros lot progressif de niveau 5.
- Seul le gros lot du niveau le plus élevé obtenu est accordé.
- Les gros lots progressifs ne sont pas multipliés par les symboles Dragon rouge.
- Trois symboles Dragon apparaissant sur une ligne de paiement active accordent uniquement le gros lot progressif associé à la combinaison gagnante dans laquelle ils se trouvent.
- Les probabilités de gagner des gros lots progressifs augmentent lorsque le nombre de lignes actives est augmenté.
- Les gros lots progressifs sont formés à partir d’un pourcentage de chaque mise.

Ligne de paiement

- Consultez les écrans d’aide pour voir une représentation graphique de la ligne de paiement.
- Activez le nombre maximal de lignes pour être admissible au gros lot le plus élevé.

Renseignements supplémentaires

Boutons du jeu principal

<div></div> <div>Menu</div>	Appuyez sur ce bouton pour ouvrir ou fermer le menu de réglages et pour voir les informations sur le jeu.
<div></div> <div>Mise</div>	Appuyez sur ce bouton pour accéder au réglage de la mise sans ouvrir le menu.
<div></div> <div>Jeu automatique</div>	Appuyez sur ce bouton pour accéder aux paramètres de jeu automatique sans ouvrir le menu.
<div></div> <div>Jouer</div>	Appuyez sur ce bouton pour commencer une partie avec la mise en vigueur.  Vous pouvez également appuyer sur la barre d’espace, le cas échéant, pour commencer une partie avec la mise actuelle.  Arrêt rapide : appuyez de nouveau pour arrêter rapidement les cylindres.
<div></div> <div>Accueil</div>	Appuyez sur ce bouton pour retourner à l’accueil.
<div></div> <div>Son</div>	Appuyez sur ces boutons pour activer ou désactiver la sourdine.
<div></div> <div>Réglages</div>	Appuyez sur ce bouton pour accéder aux réglages du jeu.
<div></div> <div>Réglages de la mise</div>	Appuyez sur ce bouton pour accéder aux réglages de la mise.
<div></div> <div>Table de paiement/aide</div>	Appuyez sur ce bouton pour accéder à la table de paiement et aux informations sur le jeu.
<div></div> <div>Historique</div>	Appuyez sur ce bouton pour consulter l’historique du jeu.

- Les symboles des combinaisons gagnantes doivent s'aligner sur des cylindres adjacents, à partir du cylindre à l'extrême gauche.
- Tous les symboles des combinaisons gagnantes doivent apparaître sur des lignes actives.
- Les gains obtenus sur des lignes actives différentes sont additionnés.
- Seul le lot le plus élevé de chaque combinaison gagnante est accordé.
- Les lots sont accordés pour des crédits enregistrés seulement.
- Des cylindres différents sont utilisés pour chaque nombre de lignes actives.
- Toute utilisation inappropriée et toute défectuosité annulent jeux et paiements.
- Les gains sont payés conformément à la table de paiement, disponible dans les écrans d'aide du jeu.
- Toute partie en cours depuis plus de 24 heures sera complétée et le lot correspondant, s'il y a lieu, sera déposé dans le compte.