

Bananaz 10K Ways™




LEXIQUE	
TERME ANGLAIS	TERME FRANÇAIS
Continue	Continuer
Balance	Solde
Win	Gain
Total bet	Mise totale
Pays	Tables de paiement
Bonus triggered	Jeu boni déclenché
Bonus complete	Jeu boni terminé
Big win	Gain important
Super win	Super gain
Mega win	Méga gain
Autoplay	Jeu automatique
Number of spins	Nombre de parties
Please set	Veuillez définir
Select events that will cancel your Auto play session. You can stop Auto play at any time by pressing the Stop button.	Veuillez sélectionner les limites qui mettront fin à votre jeu automatique. Vous pouvez arrêter le jeu automatique à tout moment en appuyant sur le bouton Stop.
Loss limit	Limite de perte
Single win limit	Limite de gain unique
If multiple options are chosen, any limit reached will stop the Auto play session.	Si plusieurs limites sont sélectionnées, la première limite atteinte mettra fin au jeu automatique.
Start autoplay	Commencer le jeu automatique
Sound	Son
Background sound	Son d’ambiance
Left hand mode	Mode gaucher
Help	Règles du jeu
Error : Server communication lost	Erreur – Problème de communication avec le serveur
[x] ways x [y] = \$[z]	[x] façons x [y] rapportent [z] \$
Auto play information	Renseignement sur le jeu automatique
Auto play has stopped due to:	Le jeu automatique a pris fin pour la raison suivante
Loss limit reached	Limite de perte atteinte
Win limit reached	Limite de gain atteinte
Play with sound?	Activer les sons?
Yes / No	Oui/Non
Press anywhere to begin	Appuyez n’importe où pour commencer
Buy Bonus	Fonction Buy Bonus
[x] way = [y]	[x] motif(s) rapporte(nt) [y]

* Certains boutons, afficheurs ou fonctionnalités pourraient ne pas apparaître.


À propos du jeu

Le jeu Bananaz 10K Ways™ est un jeu de machine à sous offrant la mécanique 10K Ways™. Les cylindres 1 et 6 comprennent quatre rangées, et les cylindres 2, 3, 4 et 5 comprennent cinq rangées (incluant le cylindre du haut). Le jeu offre 10 000 façons de gagner. Le taux de retour théorique est de 96,12 %. Le taux de retour théorique de la fonctionnalité Buy Bonus est de 96,99 %.








Symbole frimé

- Le symbole frimé  peut remplacer tous les symboles, à l’exception du symbole .
- Le symbole frimé  peut apparaître uniquement durant le boni Mike Goes Bananaz et le jeu boni Respins.



















Symbole dispersé

- Quatre symboles  ou plus apparaissant sur les cylindres déclenchent le jeu boni Respins.


Boni Mike Goes Bananaz

- À la fin de toute partie non gagnante, le boni Mike Goes Bananaz peut être déclenché.
- D’un à trois symboles des cylindres sont transformés en symboles .
- Chaque symbole  affiche un multiplicateur aléatoire de 1 à 5.
- Le multiplicateur Monkey Mike s’applique au gain de toute combinaison comprenant un symbole .
- Si plus d’un symbole  apparaissent dans une combinaison gagnante, les multiplicateurs se multiplient entre eux.
- Le symbole  peut apparaître uniquement sur les cylindres verticaux 2, 3, 4 ou 5.
- Le symbole  ne peut pas être ajouté à des positions comprenant un symbole .






Jeu boni Respins

- Quatre symboles  apparaissant sur les cylindres déclenchent le jeu boni Respins et accordent trois relances.
- Les symboles ,  et  sont des symboles Prize.
- Les symboles déclencheurs  se transforment en symboles  affichant un multiplicateur aléatoire de 1 à 1 000.
- Tous les symboles à l'exception des symboles déclencheurs  sont retirés.
- Tous les symboles Prize sont verrouillés et les positions restantes sont lancées.
- Lorsque de nouveaux symboles Prize apparaissent, ils se verrouillent, et le nombre de relances restantes est remis à trois.
- Les symboles  affichent un multiplicateur aléatoire de 1 à 1 000.
- Une fois que toutes les positions ont fini de tourner, les symboles  et  sont évalués.
- Les symboles  affichent un multiplicateur dont la valeur correspond à la valeur de tous les symboles Prize situés à des positions adjacentes au moment de l'évaluation (ou d'une valeur d'une fois la mise totale si aucun symbole Prize n'apparaît à des positions adjacentes).
- Les symboles  affichent un multiplicateur dont la valeur correspond à la valeur de tous les symboles Prize visibles sur les cylindres adjacents au moment de l'évaluation (ou d'une valeur d'une fois la mise totale si aucun symbole Prize n'est présent sur les cylindres).
- Les symboles  sont évalués avant les symboles .
- Les symboles  et  sont évalués en ordre du haut vers le bas, puis de gauche à droite.
- Une fois que tous les symboles  et  ont été évalués, les relances restantes peuvent commencer.
- Lorsqu'il ne reste aucune relance ou que toutes les positions comprennent un symbole Prize, un lot de valeur égale au total des multiplicateurs Prize multipliée par la mise totale est accordé.
- Lorsque les relances sont terminées, si toutes les positions comprennent un symbole Prize, le contenu des cylindres est retiré et le jeu boni Respins est redéclenché.
- La mise du jeu boni Respins est la même que celle de la partie ayant déclenché le jeu boni.
- Les lots de la table de paiement ne sont pas accordés durant le jeu boni Respins.

Fonctionnalité Buy Bonus














- Cette fonctionnalité est offerte dans certaines juridictions seulement.
- Vous pouvez utiliser la fonctionnalité d'achat du jeu boni.
- Le coût de cette fonctionnalité correspond à 100 fois la mise par partie.
- Une partie est jouée et vous assure d'obtenir quatre symboles .

Règles du jeu

- Sélectionnez une mise totale pour activer 10 000 façons de gagner.
- La mise de base est égale à la mise totale divisée par 20.
- Les gains sont accordés en fonction de la table de paiement.
- Tous les gains sont multipliés par la mise totale.
- Seul le lot le plus élevé de chaque combinaison gagnante est accordé.
- Les gains obtenus pour des combinaisons gagnantes différentes sont additionnés.
- Seules les positions comprenant des symboles gagnants sont utilisées pour déterminer le lot de cette combinaison.
- Les symboles des combinaisons gagnantes doivent s'aligner de gauche à droite, sur des cylindres adjacents, à partir du cylindre à l'extrême gauche.
- Le symbole  peut remplacer tous les symboles, à l'exception du symbole .
- Le symbole  peut apparaître uniquement durant le boni Mike Goes Bananaz et le jeu boni Respins.
- Le symbole  peut apparaître uniquement durant le jeu boni Respins.
- Durant le jeu principal, le symbole  peut apparaître uniquement sur les cylindres verticaux 2, 3, 4 et 5.
- Le cylindre du haut ajoute un symbole au cylindre 2, 3, 4 ou 5, au-dessus duquel il se trouve.
- Chaque symbole gagnant fait partie d'une réaction et est remplacé par des symboles venant du haut pour les cylindres verticaux, et venant de la droite pour le cylindre horizontal.
- Toute défectuosité annule jeux et paiements.
- Les gains sont payés conformément à la table de paiement, disponible dans les écrans d'aide du jeu.

Comment jouer

- Sélectionnez votre mise et appuyez sur le bouton Jouer.

 Jouer	Appuyez sur ce bouton pour lancer les cylindres après avoir engagé une mise.
 Menu	Appuyez sur ce bouton pour ouvrir la fenêtre d’information, aller à l’accueil, changer votre mise, configurer le jeu automatique et régler les paramètres du jeu. La page d’affichage par défaut est la page des informations.
 Solde	Ce compteur affiche votre solde en vigueur.
 Mise totale	Ce compteur affiche votre mise totale.
 Gain	Ce compteur affiche le gain obtenu.
 Info	Appuyez sur ce bouton pour afficher les pages d’informations.
 Retour au jeu	Appuyez sur ce bouton pour retourner au jeu principal.
 Accueil	Appuyez sur ce bouton pour aller à l’accueil du casino. Cette option est configurable par l’opérateur du jeu.
 Jeu automatique	Appuyez sur ce bouton pour ouvrir la fenêtre de réglage su jeu automatique, où vous pouvez choisir le nombre de parties automatiques à jouer et commencer le jeu automatique. Cette fonction est offerte dans certaines juridictions seulement.
 Arrêt du jeu automatique	Appuyez sur ce bouton pour arrêter le jeu automatique. Le nombre de parties automatiques restantes est affiché sur le bouton. Cette fonction est offerte dans certaines juridictions seulement.
 Réglage de la mise	Appuyez sur ce bouton pour ouvrir le menu de configuration des mises, où vous pouvez sélectionner votre mise.
 Réglage du jeu	Appuyez sur ce bouton pour ouvrir la fenêtre de configuration et ajuster les réglages suivants : <ul style="list-style-type: none">- Activer et désactiver la sourdine- Activer et désactiver les sons ambiants (sans les effets sonores)- Activer le mode gaucher
 Sons	Appuyez sur ces boutons pour activer ou désactiver les sons du jeu.

Raccourcis clavier

- Barre d’espacement : appuyez sur la barre d’espacement pour commencer le jeu.

Jeu automatique

- Le jeu automatique est offert dans certaines juridictions seulement.
- Le jeu automatique vous permet de jouer automatiquement un nombre défini de parties régulières.
- Vous pouvez choisir de jouer de 10 à 50 parties automatiques.